

Top 20 NVDR Net Buying Value (B m)

Stock	Date					
	1-เม.ย.	31-มี.ค.	28-มี.ค.	27-มี.ค.	26-มี.ค.	25-มี.ค.
PTTEP	366.9	63.1	-99.7	41.3	-71.9	-191.2
ADVANC	201.1	252.2	-58.9	17.2	-19.5	-179.3
TRUE	136.1	213.6	87.0	28.4	47.3	224.4
SCB	81.9	-463.7	-104.8	211.3	-33.6	-93.9
CPALL	59.6	29.5	-54.4	130.3	10.5	-346.4
KTB	58.8	70.0	5.0	44.2	149.8	-325.8
AOT	48.8	-130.3	-99.3	-96.8	-84.6	-175.4
TOP	46.9	-58.1	-40.2	-33.9	41.2	-22.1
IVL	42.3	49.2	35.3	49.0	5.0	-13.0
OSP	42.2	35.0	-22.9	7.8	35.3	20.3
BCP	42.0	-1,481.3	-6.1	-5.3	3.5	29.3
CBG	35.1	61.8	-10.5	12.5	12.7	-22.0
AMATA	33.3	-12.7	7.6	3.1	63.1	16.0
SPALI	27.2	-59.5	-0.6	-3.1	-11.5	-7.3
SAPPE	24.2	18.8	13.9	8.3	10.3	1.7
BTG	20.5	-1.6	0.3	16.8	13.7	35.9
TISCO	20.0	-54.6	30.8	35.2	18.9	6.0
WHA	19.8	30.8	-26.3	3.0	-5.1	-29.1
TFG	15.3	3.3	-2.6	108.0	8.4	89.4
CPN	14.2	15.0	-45.9	-17.2	-15.4	-51.6

Top 20 NVDR Net Selling Value (B m)

Stock	Date					
	1-เม.ย.	31-มี.ค.	28-มี.ค.	27-มี.ค.	26-มี.ค.	25-มี.ค.
SCC	-99.2	-69.5	-73.2	-30.0	-17.7	-88.4
PTT	-79.3	-196.4	-129.5	24.9	-103.9	-296.1
MTC	-43.2	133.1	-20.9	9.1	2.1	60.0
MINT	-39.5	-96.2	-39.2	-29.1	-11.4	88.5
SCGP	-36.6	9.2	-35.1	-27.0	2.5	-146.9
CCET	-35.2	-49.2	-154.6	-33.6	108.6	-18.2
BEM	-32.3	-31.9	-13.8	6.9	14.6	14.0
KBANK	-29.4	42.1	22.6	266.4	234.1	82.6
CENTEL	-27.9	19.3	-11.5	7.8	-0.2	4.5
KCE	-24.5	13.6	-14.6	-0.3	0.5	-16.0
HANA	-22.3	-2.1	-40.4	6.8	-0.5	-12.1
DOHOME	-18.5	38.4	5.6	-4.7	5.5	-10.6
OR	-15.1	-43.5	94.4	34.4	-9.5	-23.4
GLOBAL	-14.4	13.1	-1.9	-7.2	6.8	-26.8
PTTGC	-12.3	28.4	-56.7	-34.5	-64.2	-80.3
CPF	-10.9	-22.9	-38.3	-24.5	-11.3	-9.4
ROJNA	-9.0	-22.8	0.7	0.5	-1.2	-0.1
BA	-8.6	19.8	-0.4	11.4	-0.4	19.5
HMPRO	-8.2	-113.2	-35.6	6.4	97.2	-45.9
GFPT	-8.2	-0.7	-1.2	-2.6	-2.3	3.3

Top 20 NVDR Most Active by Value (B m)

Stock	Total	Buy	Sell	Net	% *
ADVANC	755.2	478.1	277.0	201.1	27.8
KBANK	736.1	353.3	382.8	-29.4	24.5
KTB	587.6	323.2	264.4	58.8	35.4
AOT	582.7	315.7	266.9	48.8	36.1
CPALL	448.4	254.0	194.4	59.6	27.5
TRUE	446.9	291.5	155.4	136.1	31.6
PTT	355.1	137.9	217.2	-79.3	22.3
SCC	334.0	117.4	216.6	-99.2	31.1
TOP	315.8	181.3	134.5	46.9	40.0
DELTA	270.1	140.8	129.3	11.4	28.2
MTC	222.8	89.8	133.0	-43.2	27.8
PTTGC	210.6	99.1	111.4	-12.3	28.3
SCB	207.9	144.9	63.0	81.9	16.5
MINT	199.3	79.9	119.4	-39.5	36.4
BBL	197.0	99.5	97.5	1.9	18.4
BDMS	177.4	93.4	83.9	9.5	21.9
IVL	161.9	102.1	59.8	42.3	33.0
TISCO	145.5	82.8	62.8	20.0	14.6
HMPRO	127.0	59.4	67.6	-8.2	17.3

Top 20 NVDR Daily Outstanding

Stock	Thai NVDR's		% of Paid Up	
	Investment *	Capital Shares	Capital **	
TISCO-P	7,300	9,859	74.04	
MBK-W4	1,804,133	5,414,598	33.32	
MORE	2,129,046,974	7,176,748,441	29.67	
BBL	438,045,045	1,908,842,894	22.95	
NDR	88,477,640	456,891,630	19.37	
KKP-W6	11,149,478	70,546,511	15.80	
AMATA	179,133,935	1,150,000,000	15.58	
KBANK	361,740,134	2,369,327,593	15.27	
THIP	12,879,515	89,999,686	14.31	
BCP	190,493,003	1,376,923,157	13.83	
GBX	147,624,176	1,089,076,392	13.55	
CPALL	1,165,601,362	8,983,101,348	12.98	
TRUE	4,042,301,850	34,552,100,801	11.70	
MFC	14,359,874	125,615,708	11.43	
RCL	92,599,596	828,750,000	11.17	
CHO-W4	31,095,500	278,474,616	11.17	
AH	38,773,323	354,842,012	10.93	
TISCO	86,166,121	800,645,624	10.76	
KTB	1,463,802,562	13,976,061,250	10.47	
BDMS	1,661,544,772	15,892,001,895	10.46	

* % of Trading Volume in Underlying Securities
ที่มา: set.or.th

Note: Paid up capital shares of warrants are the number of issued warrants deduct from the total exercised warrants

* Thai NVDR's investment = จำนวนหุ้นที่ ThaiNVDR ถือครองโดยที่ยังไม่ได้รับรายการที่รอการชำระราคาและส่งมอบหลักทรัพย์

** ตามเกณฑ์ของธนาคารแห่งประเทศไทย บริษัท ไทยเอ็นวีดีอาร์ สามารถถือครองหุ้นได้ไม่เกิน

- 25% ของทุนจดทะเบียนชำระแล้ว สำหรับ BAY CIMBT KKP KTB LHFG SCB TCAP TISCO TMB และ BFIT

35% ของทุนจดทะเบียนชำระแล้ว สำหรับ BBL และ KBANK

รายงานการเปลี่ยนแปลงการถือหลักทรัพย์และสัญญาซื้อขายล่วงหน้าของผู้บริหาร (แบบ 59)
 ประจำวันที่ 1 เมษายน 2568

ชื่อบริษัท	วิธีการได้มา/ จำหน่าย	ชื่อผู้บริหาร	ประเภทหลักทรัพย์	วันที่ได้มา/ จำหน่าย	จำนวน	ราคา
ADVICE	ขาย	นาย ศรีนิยม ปิงหา	หุ้นสามัญ	28/03/2568	300,000	4.70
AMARC	ซื้อ	นาย อังกูร ดันทนาวัฒน์	หุ้นสามัญ	27/03/2568	3,500	1.23
AMARC	ซื้อ	นาย อังกูร ดันทนาวัฒน์	หุ้นสามัญ	31/03/2568	10,000	1.20
AMR	ซื้อ	นาย นฤฤทธิ์ ศรีศรี	หุ้นสามัญ	31/03/2568	50,000	0.57
AMR	ซื้อ	นาย พณิต วัฑฒนครูฐ	หุ้นสามัญ	28/03/2568	5,000	0.65
AP	ซื้อ	นาย พงษ์นสิลา จันทรสองวน	หุ้นสามัญ	31/03/2568	50,000	7.55
AP	ซื้อ	นาย พงษ์นสิลา จันทรสองวน	หุ้นสามัญ	31/03/2568	50,000	7.70
AP	ซื้อ	นาย พงษ์นสิลา จันทรสองวน	หุ้นสามัญ	31/03/2568	50,000	7.75
AP	ซื้อ	นาย พงษ์นสิลา จันทรสองวน	หุ้นสามัญ	31/03/2568	20,000	7.50
AP	ซื้อ	นาย วิษณุ สุชาติลำพอง	หุ้นสามัญ	31/03/2568	100,000	7.70
APO	ซื้อ	นาย ชิตบุญย ธีรภักดิ์	หุ้นสามัญ	4/01/2568	62,000	1.59
ASW	ซื้อ	นาย วิสวัณ วัชรพงษ์	หุ้นสามัญ	31/03/2568	40,000	6.24
BAFS	ซื้อ	หม่อมหลวง ณัฐสิทธิ์ ดิศกุล	หุ้นสามัญ	31/03/2568	30,000	7.94
BKIH	ซื้อ	นางสาว สลา โสภณพนิช	หุ้นสามัญ	31/03/2568	2,000	280.00
BKIH	ซื้อ	นาย อภิสิทธิ์ อนันตนาถรัตน์	หุ้นสามัญ	31/03/2568	3,000	280.00
BR	ซื้อ	นาง โรธานา สุชาววัฒน์	หุ้นสามัญ	31/03/2568	500,000	1.60
BSBM	ขาย	นาย กวี ธีระวาธา	หุ้นสามัญ	31/03/2568	250,000	0.73
DELTA	ซื้อ	นาย ชี-หรั่ง แห้ว	หุ้นสามัญ	28/03/2568	10,000	69.00
ERW	ซื้อ	นาง พนิดา เทพพานจนา	หุ้นสามัญ	31/03/2568	46,800	2.66
ERW	ซื้อ	นางสาว กนกวรรณ ทองศิริรักษ์	หุ้นสามัญ	31/03/2568	50,000	2.68
GLOBAL	ซื้อ	นาย วิฑูรย์ สุริยนาทกุล	หุ้นสามัญ	28/03/2568	500,000	6.70
HTC	ซื้อ	นาง ปรีชา ชะพันธุ์	หุ้นสามัญ	31/03/2568	40,000	16.30
JR	ซื้อ	นาย สันนทก์ วัฒนมาจยฎาจตุตถ	หุ้นสามัญ	31/03/2568	1,600	1.49
JR	ซื้อ	นาย สันนทก์ วัฒนมาจยฎาจตุตถ	หุ้นสามัญ	31/03/2568	1,800	1.49
LPH	ซื้อ	นาย อังกูร ดันทนาวัฒน์	หุ้นสามัญ	24/03/2568	500	3.93
LPH	ซื้อ	นาย อังกูร ดันทนาวัฒน์	หุ้นสามัญ	25/03/2568	6,000	3.89
LPH	ซื้อ	นาย อังกูร ดันทนาวัฒน์	หุ้นสามัญ	26/03/2568	2,000	3.86
LPH	ซื้อ	นาย อังกูร ดันทนาวัฒน์	หุ้นสามัญ	27/03/2568	5,000	3.88
LPH	ซื้อ	นาย อังกูร ดันทนาวัฒน์	หุ้นสามัญ	31/03/2568	14,000	3.80
MTI	ซื้อ	นาง นวสพรรณ สำราญ	หุ้นสามัญ	31/03/2568	7,000	105.50
NL	ซื้อ	นาย ศรีนิยม ไร่องานศิลปกรรม	หุ้นสามัญ	31/03/2568	88,000	0.97
NV	ซื้อ	นาย ยุพิน จันทรสุทธาภัก	หุ้นสามัญ	31/03/2568	10,000	0.70
NV	ซื้อ	นาย นวพล จันทรสุทธาภัก	หุ้นสามัญ	31/03/2568	10,000	0.70
PCC	ซื้อ	นาย กิตติ สิมฤกษ์	หุ้นสามัญ	28/03/2568	77,400	2.60
PCC	ซื้อ	นาย กิตติ สิมฤกษ์	หุ้นสามัญ	31/03/2568	131,300	2.59
PCE	ซื้อ	นาย พรพิพัฒน์ ประสิทธิ์ศุภพลา	หุ้นสามัญ	31/03/2568	141,400	2.80
PLUS	ซื้อ	นาย นิลสุวรรณ สีสารักษ์	หุ้นสามัญ	31/03/2568	64,800	3.66
PROUD	ซื้อ	นาย ภูมิพัฒน์ สีมาจรัส	หุ้นสามัญ	28/03/2568	47,700	1.29
PROUD	ซื้อ	นาย ภูมิพัฒน์ สีมาจรัส	หุ้นสามัญ	31/03/2568	50,000	1.20
RBF	ซื้อ	นาง เพ็ญธา รัตนภูมิภัก	หุ้นสามัญ	31/03/2568	220,500	4.42
RPH	ซื้อ	นาย วิมล เทศาพิชญ์	หุ้นสามัญ	4/01/2568	20,500	5.35
SAF	ซื้อ	นาย พิเศษ ธีรเดชวงษ์	หุ้นสามัญ	3/07/2568	15,900	0.49
SAF	ซื้อ	นาย พิเศษ ธีรเดชวงษ์	หุ้นสามัญ	3/10/2568	7,900	0.49
SAF	ซื้อ	นาย พิเศษ ธีรเดชวงษ์	หุ้นสามัญ	3/11/2568	5,200	0.49
SAF	ซื้อ	นาย พิเศษ ธีรเดชวงษ์	หุ้นสามัญ	3/12/2568	6,000	0.49
SAF	ซื้อ	นาย พิเศษ ธีรเดชวงษ์	หุ้นสามัญ	13/03/2568	10,000	0.49
SAF	ซื้อ	นาย พิเศษ ธีรเดชวงษ์	หุ้นสามัญ	17/03/2568	142,400	0.52
SAF	ซื้อ	นาย พิเศษ ธีรเดชวงษ์	หุ้นสามัญ	18/03/2568	58,200	0.53
SAF	ซื้อ	นาย พิเศษ ธีรเดชวงษ์	หุ้นสามัญ	19/03/2568	12,000	0.54
SAF	ซื้อ	นาย พิเศษ ธีรเดชวงษ์	หุ้นสามัญ	20/03/2568	37,600	0.54
SAF	ซื้อ	นาย พิเศษ ธีรเดชวงษ์	หุ้นสามัญ	21/03/2568	18,900	0.51
SAF	ซื้อ	นาย พิเศษ ธีรเดชวงษ์	หุ้นสามัญ	25/03/2568	21,100	0.49
SAF	ซื้อ	นาย พิเศษ ธีรเดชวงษ์	หุ้นสามัญ	27/03/2568	12,500	0.52
SAF	ซื้อ	นาย พิเศษ ธีรเดชวงษ์	หุ้นสามัญ	28/03/2568	24,900	0.52
SAF	ซื้อ	นาย พิเศษ ธีรเดชวงษ์	หุ้นสามัญ	31/03/2568	65,100	0.52
SAFE	ซื้อ	นาย วัฒน กว้างคณาภิรักษ์	หุ้นสามัญ	31/03/2568	5,000	8.95
SIMAT	ซื้อ	นาย นุชนิสัย ธีระพรชัย	หุ้นสามัญ	31/03/2568	313,300	1.10
SINO	ซื้อ	นาย นันทวัฒน์ วิทยศักดิ์พันธ์	หุ้นสามัญ	27/03/2568	13,825	0.96
SINO	ซื้อ	นาย นันทวัฒน์ วิทยศักดิ์พันธ์	หุ้นสามัญ	27/03/2568	9,700	0.97
SINO	ซื้อ	นาย โรจน์นรินทร์ ธีระภัก	หุ้นสามัญ	4/01/2568	100,000	0.93
SKR	ขาย	นาย เสถียร กระจ่างศรี	หุ้นสามัญ	31/03/2568	50,000	7.76
SORKON	ซื้อ	นาง นิรมล สุทธิธำ	หุ้นสามัญ	28/03/2568	50,000	4.44
SORKON	ซื้อ	นาง นิรมล สุทธิธำ	หุ้นสามัญ	31/03/2568	100,000	4.42
STELLA	ซื้อ	นาย กุวิชัย ธีระฐิตินาน	หุ้นสามัญ	27/03/2568	2,000,000	0.17
STELLA	ซื้อ	นาย กุวิชัย ธีระฐิตินาน	หุ้นสามัญ	28/03/2568	4,021,300	0.19
STELLA	ซื้อ	นาย กุวิชัย ธีระฐิตินาน	หุ้นสามัญ	31/03/2568	9,836,500	0.19
SYNTEC	ซื้อ	นาย ณยศ ปิณฑะกุล	หุ้นสามัญ	31/03/2568	34,500	1.57
TASCO	ซื้อ	นาย เสฐียร เตเวฬุ	ใบเสนอสิทธิในผลประโยชน์ที่ตกจากหลักทรัพย์อ้างอิงไทย (NVDI) จำนวน 1 หุ้นสามัญ	31/03/2568	20,000	14.35
TEGH	ซื้อ	นางสาว สนิษ ทัศนากาน	หุ้นสามัญ	31/03/2568	369,800	2.99
TNDT	ขาย	นาย สุวัฒน์ วัฒนพิชญ์สกุล	หุ้นสามัญ	31/03/2568	44,300	0.19
TIPL	ซื้อ	นาง อรพิน เสียวไพรัตน์	หุ้นสามัญ	31/03/2568	12,000	0.98
TIPL	ซื้อ	นาย ประหยัด เสียวไพรัตน์	หุ้นสามัญ	31/03/2568	3,215,300	0.98
TIPL	ซื้อ	นาย ภากร เสียวไพรัตน์	หุ้นสามัญ	31/03/2568	550,000	0.98
WICE	ซื้อ	นาย ฤเดช คงสุนทร	หุ้นสามัญ	31/03/2568	450,000	2.68
WPH	ซื้อ	นาย เชน เหล่าสุนทร	หุ้นสามัญ	31/03/2568	38,900	7.89

ที่มา: sec.or.th

รายงานการได้มา/จำหน่ายหลักทรัพย์ของกิจการ (แบบ 246-2)
 ประจำวันที่ 1 เมษายน 2568

1. หุ้น หมายถึง หุ้นสามัญหรือหุ้นบุริมสิทธิ หรือใบเสนอสิทธิในผลประโยชน์ที่ตกจากหลักทรัพย์อ้างอิงไทย (DI) หลักทรัพย์แปลงสภาพ หมายถึง ใบสำคัญแสดงสิทธิที่จะซื้อหุ้นสามัญ หุ้นกู้แปลงสภาพ หรือหลักทรัพย์อื่นที่อาจแปลงสภาพได้
2. กรณีที่มีการรายงานเป็นกลุ่ม ชื่อผู้ได้มา/จำหน่าย จะแสดงชื่อของบุคคลในกลุ่มที่มีการเปลี่ยนแปลง ส่วน % การได้มา/จำหน่าย และ % หลักทรัพย์ได้มา/จำหน่าย จะแสดงชื่อของทั้งกลุ่ม และบุคคลตามมาตรา 258 (นิยามตามบุคคลมาตรา 258)
3. หมายเหตุเบื้องต้น หมายถึง ข้อมูลยังไม่ครบถ้วน และ/หรือ อยู่ระหว่างการสอบทาน ฉบับแก้ไข หมายถึง ผู้รายงานยื่นเอกสารชุดใหม่ เพื่อแก้ไขจุดเดิม chain principle หมายถึง การได้มา/จำหน่าย และเป็นการได้มา/จำหน่ายที่กระทำให้ผู้ได้มา/จำหน่ายถือครองหลักทรัพย์ที่เห็นของกิจการ

ที่มา: sec.or.th

ธุรกรรมขายชอร์ต

ข้อมูลการขายชอร์ตและข้อมูลการขายชอร์ตที่ยังไม่ได้ซื้อคืน ณ วันที่ 1 เมษายน 2568

หลักทรัพย์	ปริมาณการขายชอร์ต (หุ้น)			มูลค่า		% ปริมาณการขายชอร์ตเทียบกับปริมาณการซื้อขาย	ปริมาณการขายชอร์ตที่ยังไม่ได้ซื้อคืน ณ สิ้นวัน (หุ้น)			ปริมาณการขายชอร์ตที่ยังไม่ได้ซื้อคืนของหลักทรัพย์	
	Local	NVDR	ทั้งหมด	การขายชอร์ต (บาท)	แบบ Auto Matching		Local	NVDR	ทั้งหมด	ทั้งหมด/จำนวนหุ้นชำระแล้ว (%)	
										ทั้งหมด	ทั้งหมด/จำนวนหุ้นชำระแล้ว (%)
AAI	272,500	1,200	273,700	1,419,645	8.48%	744,500	449,100	1,193,600	0.06%		
AAV	967,800	436,200	1,404,000	2,431,862	2.55%	8,424,500	22,793,657	31,218,157	0.24%		
ACC	-	-	-	-	0.00%	285,200	-	285,200	0.02%		
ACE	-	-	-	-	0.00%	72,000	4,448,600	4,520,600	0.04%		
ADVANC	174,300	142,700	317,000	86,461,100	6.96%	1,010,100	5,277,100	6,287,200	0.21%		
AEONTS	13,000	1,700	14,700	1,557,850	7.38%	84,000	307,000	391,000	0.16%		
AGE	-	-	-	-	0.00%	20,900	298,556	319,456	0.03%		
AH	2,400	-	2,400	30,000	2.03%	11,900	29,600	41,500	0.01%		
AIE	-	-	-	-	0.00%	8,800	-	8,800	0.00%		
AMATA	34,300	-	34,300	42,266	1.46%	26,300	-	26,300	0.00%		
AMOT	118,600	103,300	221,900	4,571,530	2.74%	3,655,700	5,045,050	8,700,750	0.76%		
AOT	928,100	1,599,100	2,527,200	95,696,950	7.53%	22,202,700	115,753,100	137,955,800	0.97%		
AP	3,617,200	2,187,200	5,804,400	44,263,610	5.34%	9,159,100	11,394,600	20,553,700	0.65%		
AS	-	-	-	-	0.00%	63,200	-	63,200	0.01%		
ASIAN	7,100	-	7,100	56,890	1.21%	700	6,550	7,250	0.00%		
ASK	-	-	-	-	0.00%	-	441,700	441,700	0.00%		
ASML01	-	-	-	-	0.00%	2,385	-	2,385	0.00%		
ASW	-	-	-	-	0.00%	35,000	-	35,000	0.00%		
AU	18,800	16,700	35,500	341,790	2.45%	897,800	210,300	1,108,100	0.14%		
AURA	-	-	-	-	0.00%	-	41,100	41,100	0.00%		
AWC	807,200	822,100	1,629,300	4,031,538	1.54%	26,628,400	146,813,520	173,441,920	0.54%		
BA	70,500	59,600	130,100	2,368,350	2.07%	2,008,300	2,134,804	4,143,104	0.20%		
BAFS	-	-	-	-	0.00%	30,400	988,775	1,019,175	0.16%		
BAM	493,800	212,200	706,000	4,196,135	3.75%	8,022,400	6,735,500	14,757,900	0.46%		
BANPU	592,200	407,300	999,500	4,140,514	2.75%	32,238,000	89,186,666	121,424,666	1.21%		
BAY	400	-	400	9,040	0.20%	8,000	46,130	54,130	0.00%		
BBGI	500	-	500	1,744	0.07%	165,400	426	165,826	0.01%		
BBK	3,200	10,100	13,300	394,625	7.08%	-	50,485	50,485	0.03%		
BBL	101,300	131,900	233,200	34,470,650	2.78%	7,900,598	5,274,300	13,174,898	0.69%		
BCH	204,800	129,900	334,700	4,675,400	9.58%	26,706,600	18,306,000	45,012,600	1.81%		
BCP	983,400	80,300	1,063,700	40,188,100	2.28%	14,921,800	10,649,300	25,571,100	1.86%		
BCPG	119,800	190,000	309,800	2,136,710	2.93%	859,300	7,545,000	8,404,300	0.28%		
BDMS	928,000	373,900	1,301,900	28,609,770	3.37%	5,084,600	81,188,200	86,272,800	0.54%		
BEC	-	-	-	-	0.00%	175,800	2,179,400	2,355,200	0.12%		
BEH	8,611,800	1,085,700	9,697,500	51,397,545	14.99%	41,092,200	228,678,196	269,770,396	1.76%		
BGRIM	879,900	534,100	1,414,000	14,192,330	7.66%	10,227,000	14,269,751	24,496,751	0.94%		
BH	46,400	247,600	294,000	48,626,400	10.77%	3,957,200	7,246,700	11,203,900	1.41%		
BIC	147,900	7,400	155,300	3,509,900	1.94%	21,114,200	5,634,900	26,749,100	0.67%		
BLA	25,100	8,000	33,100	605,020	2.09%	115,100	2,449,296	2,564,396	0.15%		
BLAND	34,300	-	34,300	14,749	0.46%	395,100	1,376,000	1,771,100	0.01%		
BPP	28,000	238,400	266,400	1,881,110	9.83%	248,400	2,857,455	3,105,855	0.10%		
BRRGIF	-	-	-	-	0.00%	2,000	-	2,000	0.00%		
BSRC	100	-	100	540	0.01%	1,750,900	1,845,600	3,596,500	0.10%		
BTG	72,800	18,800	91,600	1,911,420	5.40%	97,900	299,200	397,100	0.02%		
BTS	2,745,400	1,431,500	4,176,900	21,927,420	5.12%	13,866,900	170,680,115	184,547,015	1.15%		
BYD	-	-	-	-	0.00%	-	1,184,400	1,184,400	0.02%		
CBG	409,600	21,900	431,500	24,536,150	7.24%	2,004,430	6,788,100	8,792,530	0.88%		
CCET	3,196,600	1,671,500	4,868,100	28,959,140	8.16%	25,926,100	10,355,600	36,281,700	0.35%		
CENTEL	383,000	-	383,000	11,015,650	9.95%	1,213,200	2,974,600	4,187,800	0.31%		
CHG	808,600	453,300	1,261,900	2,128,812	5.33%	19,315,800	38,453,990	57,769,790	0.53%		
CK	103,100	75,200	178,300	2,455,610	4.39%	3,792,400	3,031,100	6,823,500	0.40%		
CKP	59,500	17,700	77,200	192,876	3.58%	1,165,400	10,689,427	11,854,827	0.15%		
CN01	60	-	60	1,134	0.01%	629,056	-	629,056	0.13%		
CNTECH01	-	-	-	-	0.00%	534,453	-	534,453	0.11%		
CO2COCO	14,300	-	14,300	97,240	0.45%	142,300	-	142,300	0.01%		
COM7	205,300	216,700	422,000	8,244,260	7.66%	4,773,200	11,977,300	16,750,500	0.70%		
CPALL	434,000	327,500	761,500	37,799,550	3.43%	2,729,000	36,925,253	39,654,253	0.44%		
CPAXT	-	112,900	112,900	2,970,400	4.91%	3,020,400	6,084,577	9,104,977	0.09%		
CPF	1,786,400	79,200	1,865,600	44,347,040	14.33%	5,889,000	42,776,300	48,665,300	0.58%		
CPN	661,100	347,200	1,008,300	48,053,300	9.12%	2,523,200	12,192,147	14,715,347	0.33%		
CRG	470,800	224,700	695,500	17,527,485	5.33%	7,424,700	44,991,826	52,416,526	0.87%		
CV	-	-	-	-	0.00%	0,000	-	0,000	0.00%		
DCC	211,800	109,000	320,800	474,072	2.59%	1,750,500	6,377,700	8,128,200	0.09%		
DELTA	469,200	1,531,500	2,000,700	132,356,775	8.49%	5,928,800	50,049,123	55,977,923	0.45%		
DITTO	6,100	7,200	13,300	148,360	0.51%	155,000	795,844	950,844	0.14%		
DMT	-	-	-	-	0.00%	-	55,200	55,200	0.00%		
DOHOME	543,100	255,800	798,900	4,514,045	2.50%	3,656,100	14,030,760	17,686,860	0.55%		
E1VFN3001	-	-	-	-	0.00%	611,253	-	611,253	0.00%		
EA	265,600	1,400	267,000	552,638	0.61%	15,926,500	65,670,094	81,596,594	1.10%		
EASTW	-	-	-	-	0.00%	40,100	6,800	46,900	0.00%		
EGCO	58,600	18,700	77,300	7,110,425	8.18%	228,900	1,978,700	2,207,600	0.42%		
EKH	-	-	-	-	0.00%	-	24,100	24,100	0.00%		
EP	-	-	-	-	0.00%	-	-	-	0.00%		
EPG	25,400	-	25,400	72,932	0.07%	1,900	5,382,500	5,384,400	0.20%		
ERW	244,600	32,200	276,800	752,360	1.12%	5,047,200	2,509,802	7,557,002	0.15%		
ETC	-	-	-	-	0.00%	44,400	-	44,400	0.00%		
FORTH	800	-	800	5,440	0.07%	116,600	484,100	600,700	0.06%		
FSMART	-	-	-	-	0.00%	-	400,700	400,700	0.05%		
FUEVFN001	-	-	-	-	0.00%	600,000	-	600,000	0.12%		
GFPT	84,800	-	84,800	729,620	2.32%	144,000	1,836,065	1,980,065	0.16%		
GLOBAL	283,300	393,700	677,000	4,693,025	2.92%	7,441,197	25,693,857	33,135,054	0.64%		
GSPC	362,300	37,600	399,900	10,610,475	6.02%	2,934,900	10,746,073	13,680,973	0.43%		
GREEN	-	-	-	-	0.00%	8,000	-	8,000	0.00%		
GULFI	-	-	-	-	0.00%	4,729,600	29,632,000	34,361,600	0.29%		
GUNKUL	373,500	1,731,500	2,105,000	3,281,174	13.97%	4,117,600	21,454,026	25,571,626	0.29%		
HANA	26,900	115,600	142,500	2,278,060	2.53%	8,885,800	14,977,422	23,863,222	2.70%		
HKGE01	102	-	102	2,601	0.53%	141,953	-	141,953	0.00%		
HMPRO	2,265,600	4,100,700	6,366,300	55,353,860	5.94%	11,335,700	159,161,861	170,497,561	1.30%		
HUMAN	500	-	500	42,720	1.32%	14,700	-	14,700	0.00%		
ICHI	97,400	47,000	144,400	1,653,070	1.49%	2,069,000	4,488,600	6,557,600	0.50%		
ILM	-	-	-	-	0.00%	-	155,100	155,100	0.03%		
INDIA01	-	-	-	-	0.00%	570,112	-	570,112	0.11%		
INTUCH	-	-	-	-	0.00%	-	13,126,200	13,126,200	0.41%		
IRPC	459,400	495,800	955,200	890,278	4.84%	119,794,700	153,713,215	273,507,915	1.34%		
ITC	562,300	623,700	1,186,000	16,052,580	17.39%	4,541,300	6,748,900	11,290,200	0.38%		
ITD	-	-	-	-	0.00%	-	2,216,700	2,216,700	0.04%		
IVL	1,568,900	51,600	1,620,500	31,491,550	11.03%	8,940,000	27,317,400	36,257,400	0.65%		
JAPAN10001	1	-	1	22	0.02%	78,821	-	78,821	0.02%		
JAS	281,000	2,234,200	2,515,200	3,861,543	11.75%	37,023,957	65,007,642	102,031,599	1.19%		
JMART	380,500	780,100	1,160,600	10,418,205	16.64%	10,167,600	4,379,025	14,546,625	0.99%		
JMART-W5	-	-	-	-	0.00%	-	-	-	0.00%		
JMT	180,900	132,900	313,800	4,037,990	2.72%	9,261,100	5,597,038	14,858,138	1.02%		
JTS	-	1,600	1,600	42,925	0.44%	574,100	1,969,000	2,543,100	0.36%		
KAMART	43,800	66,100	109,900	915,690	3.54%	1,216,100	1,093,200	2,309,300	0.18%		
KBANK	287,900	48,200	336,100	54,478,400	2.48%	1,559,100	22,568,300	24,127,400	1.02%		
KCE	639,300	377,000	1,016,300	16,184,460	9.13%	14,350,800	11,668,200	26,019,000	2.20%		
KEX	132,300	-	132,300	123,565	1.23%	898,900	1,040,000	1,938,900	0.06%		
KXP	34,900	81,500	116,400	6,493,925	3						

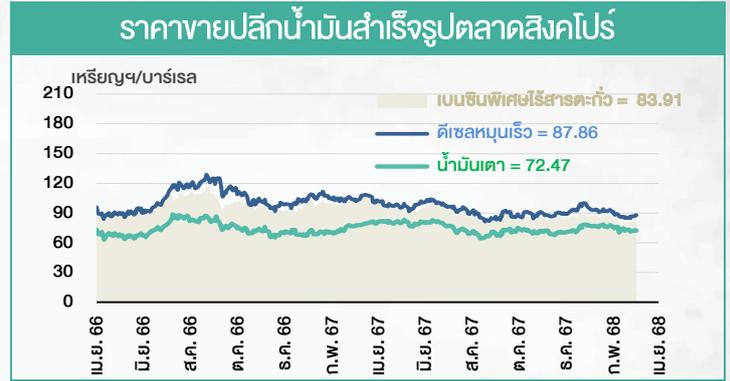
ธุรกรรมขายชอร์ต

(ต่อ) ข้อมูลการขายชอร์ตและข้อมูลการขายชอร์ตที่ยังไม่ได้ซื้อคืน ณ วันที่ 1 เมษายน 2568

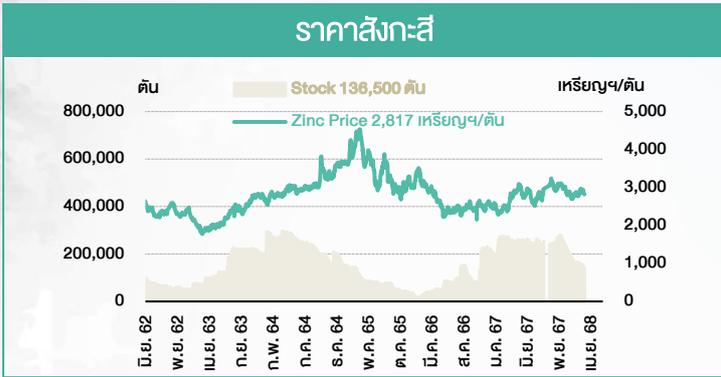
หลักทรัพย์	ปริมาณการขายชอร์ต (หุ้น)			มูลค่า การขายชอร์ต (บาท)	% ปริมาณการขายชอร์ต เทียบกับปริมาณการซื้อขาย แบบ Auto Matching	ปริมาณการขายชอร์ตที่ยังไม่ได้ซื้อคืน ณ สิ้นวัน (หุ้น)			ปริมาณการขายชอร์ต ที่ยังไม่ได้ซื้อคืนของหลักทรัพย์ ทั้งหมด/จำนวนหุ้นชำระแล้ว (%)	
	Local	NVDR	ทั้งหมด			Local	NVDR	ทั้งหมด		
MEB	400	-	400	8,900	0.31%	15,600	-	15,600	0.01%	
MEGA	27,700	-	27,700	815,625	1.48%	427,000	1,669,202	2,096,202	0.24%	
MGC	-	-	-	-	0.00%	-	373,500	373,500	0.03%	
MINT	309,000	390,500	699,500	18,324,925	4.29%	3,058,700	42,115,557	45,174,257	0.80%	
MOSHI	-	3,300	3,300	122,175	0.72%	244,900	92,300	337,200	0.10%	
MTC	874,800	150,200	1,025,000	37,117,200	5.53%	15,864,300	17,482,300	33,146,600	1.56%	
NER	157,100	106,300	263,400	1,240,602	3.02%	3,095,500	1,383,700	4,479,200	0.24%	
NEX	-	-	-	-	0.00%	-	529,000	529,000	0.02%	
ONEE	59,200	200	59,400	148,120	3.23%	650,300	4,451,900	5,102,200	0.21%	
OR	1,074,300	74,000	1,148,300	13,635,860	2.30%	30,908,052	42,251,400	73,159,452	0.61%	
ORI	5,389,100	51,600	5,440,700	10,639,236	11.48%	7,282,500	13,103,850	20,386,150	0.83%	
OSP	987,600	219,100	1,206,700	16,240,820	3.47%	6,551,800	26,388,300	32,940,100	1.10%	
PIN	-	-	-	-	0.00%	-	40,200	40,200	0.00%	
PLANB	147,000	245,800	392,800	2,130,510	6.65%	3,364,300	5,827,488	9,191,788	0.21%	
PLAT	-	-	-	-	0.00%	-	34,300	34,300	0.00%	
PR9	56,400	-	56,400	1,149,220	2.80%	871,700	94,700	966,400	0.12%	
PRM	2,000	15,400	17,400	113,520	0.51%	393,400	9,065,900	9,459,300	0.38%	
PSH	49,500	-	49,500	244,020	2.00%	115,000	1,341,067	1,456,067	0.07%	
PSL	129,100	16,300	145,400	906,830	3.56%	2,039,300	5,173,800	7,213,100	0.46%	
PTG	167,900	61,900	229,800	1,564,400	12.24%	5,600	10,253,200	10,258,800	0.61%	
PTL	-	-	-	-	0.00%	-	104,600	104,600	0.01%	
PTT	1,147,000	3,997,300	5,144,300	163,421,300	12.71%	21,737,000	153,031,100	174,768,100	0.61%	
PTTEP	283,600	69,100	352,700	40,994,050	4.18%	794,000	36,040,600	36,834,600	0.93%	
PTTGC	815,700	158,600	974,300	16,824,040	4.34%	6,914,100	24,897,200	31,811,300	0.71%	
QH	671,100	743,900	1,415,000	2,201,760	4.09%	17,818,610	40,872,590	58,691,200	0.55%	
RAM	-	-	-	-	0.00%	-	32,000	32,000	0.00%	
RATCH	97,400	14,100	111,500	2,843,250	7.48%	682,600	9,612,655	10,295,255	0.47%	
RBF	152,900	175,400	328,300	1,447,020	9.70%	4,311,900	5,421,200	9,733,100	0.49%	
RCL	68,100	24,100	92,200	2,135,230	3.76%	1,575,900	4,305,100	5,881,000	0.71%	
RJH	-	-	-	-	0.00%	-	68,499	68,499	0.02%	
ROUNA	157,700	184,400	342,100	1,942,530	4.58%	456,500	476,600	933,100	0.05%	
RPC	-	-	-	-	0.00%	-	39,400	39,400	0.00%	
RS	223,700	28,700	252,400	150,554	3.36%	2,175,400	775,656	2,951,056	0.14%	
RS-W5	-	-	-	-	0.00%	-	1,360	1,360	0.00%	
S	-	-	-	-	0.00%	-	80,000	80,000	0.00%	
SABINA	25,500	-	25,500	464,410	2.35%	52,000	138,800	190,800	0.05%	
SABUY	-	-	-	-	0.00%	-	114,400	114,400	0.03%	
SAFE	-	-	-	-	0.00%	-	24,400	24,400	0.01%	
SAK	13,400	-	13,400	51,648	1.07%	-	1,600	1,600	0.00%	
SAMART	7,900	2,900	10,800	74,520	0.38%	451,300	739,500	1,190,800	0.12%	
SAPPE	70,800	2,000	72,800	2,503,950	3.88%	861,400	645,100	1,506,500	0.49%	
SAT	1,700	13,600	15,300	168,430	2.21%	49,000	953,311	1,002,311	0.24%	
SAV	4,700	-	4,700	69,730	1.22%	50,000	324,700	374,700	0.06%	
SAWAD	213,200	44,300	257,500	6,947,375	2.52%	4,515,824	12,951,348	17,467,170	1.15%	
SC	155,700	67,000	222,700	538,264	4.11%	4,710,100	5,199,368	9,909,468	0.23%	
SCB	164,600	383,200	547,800	68,134,600	3.97%	3,193,900	6,935,200	10,129,100	0.30%	
SCC	297,500	533,800	831,300	131,589,150	12.48%	2,605,700	13,680,850	16,286,550	1.36%	
SCCC	200	100	300	47,950	0.16%	4,000	103,135	107,135	0.04%	
SCFP	320,700	122,100	442,800	5,975,270	3.11%	1,396,000	11,298,458	12,694,458	0.30%	
SCN	-	-	-	-	0.00%	-	35,600	35,600	0.00%	
SGC	39,100	-	39,100	36,591	0.21%	39,100	-	39,100	0.00%	
SGP	-	-	-	-	0.00%	-	9,500	2,700	12,200	0.00%
SHR	9,600	-	9,600	18,901	0.22%	400,100	6,700	406,800	0.01%	
SINGER	26,800	-	26,800	159,720	1.10%	642,400	290,453	932,853	0.11%	
SIRI	3,464,700	13,985,700	17,450,400	25,454,773	8.30%	40,594,700	116,107,300	156,702,000	0.90%	
SIS	1,800	-	1,800	41,840	1.12%	10,700	-	10,700	0.00%	
SISB	24,000	613,800	637,800	10,275,510	18.18%	728,900	4,063,200	4,792,100	0.51%	
SKWD	37,900	-	37,900	265,315	2.11%	716,500	362,720	1,079,220	0.06%	
SKY	21,400	-	21,400	337,400	3.09%	158,500	39,695	198,195	0.03%	
SNPN	15,000	1,100	16,100	193,200	1.74%	2,024,900	921,600	2,946,500	0.31%	
SP50001	-	-	-	-	0.00%	525,497	-	525,497	0.11%	
SPA	38,700	41,900	80,600	362,244	4.24%	100,000	1,802,700	1,902,700	0.15%	
SPALL	572,100	855,500	1,427,600	22,814,130	4.07%	2,019,900	9,194,400	11,214,300	0.57%	
SPG	9,400	400	9,800	69,885	0.88%	60,500	226,900	287,400	0.03%	
SPRC	149,700	-	149,700	823,055	2.90%	3,263,400	60,903,183	64,166,583	1.48%	
SSP	-	-	-	-	0.00%	325,700	197,632	523,332	0.04%	
STA	117,200	331,900	449,100	6,559,780	7.30%	6,085,700	6,029,675	12,115,375	0.79%	
STANLY	-	-	-	-	0.00%	-	10,600	10,600	0.01%	
STAR5001	-	-	-	-	0.00%	457,814	-	457,814	0.09%	
STECON	127,000	-	127,000	680,400	1.24%	618,700	67,700	686,400	0.05%	
STGT	108,700	-	108,700	778,990	2.44%	3,865,700	68,849	3,934,549	0.14%	
STPI	-	-	-	-	0.00%	340,500	100,900	441,400	0.02%	
SUPER	-	-	-	-	0.00%	5,172,000	38,020,600	43,192,600	0.16%	
SUPEREIF	1,200	-	1,200	7,020	0.23%	98,000	1,650,500	1,748,500	0.00%	
SUSCO	21,700	-	21,700	62,282	1.42%	-	-	-	0.00%	
SYNEX	15,300	-	15,300	161,760	2.56%	6,700	1,080	7,780	0.00%	
TAE	-	-	-	-	0.00%	7,600	-	7,600	0.00%	
TAIWANA113	1,001	-	1,001	9,221	20.25%	57,053	-	57,053	0.01%	
TAIWANH13	-	-	-	-	0.00%	40,000	-	40,000	0.01%	
TASCO	72,800	106,600	179,400	2,585,730	7.89%	605,000	1,447,400	2,052,400	0.13%	
TCAP	36,300	15,300	51,600	2,600,690	2.13%	674,200	4,311,228	4,985,428	0.48%	
TC	-	-	-	-	0.00%	20,400	-	20,400	0.00%	
TDEX	147,600	-	147,600	1,062,221	6.83%	6,000,000	-	6,000,000	0.34%	
TFG	105,900	132,400	238,300	1,071,306	4.95%	855,600	3,010,100	3,865,700	0.07%	
THANI	14,900	88,100	103,000	173,684	3.17%	244,800	30,332,356	30,577,156	0.49%	
THCOM	139,700	-	139,700	1,426,420	3.87%	4,412,900	2,490,300	6,903,200	0.63%	
THG	30,000	-	30,000	298,250	0.93%	1,177,400	1,783,801	2,961,201	0.35%	
TIDLOR	1,205,600	-	1,205,600	16,412,010	10.06%	10,220,891	15,193,774	25,414,665	0.87%	
TIPH	68,900	-	68,900	1,288,650	1.12%	36,300	1,315,700	1,352,000	0.23%	
TISCO	95,000	7,600	102,600	10,193,125	2.51%	8,659,500	3,308,000	11,967,500	1.49%	
TKC	-	-	-	-	0.00%	-	4,600	4,600	0.00%	
TKN	100	2,900	3,000	24,065	0.33%	4,697,800	7,083,900	11,781,700	0.85%	
TLI	327,100	404,900	732,000	8,355,210	6.27%	6,523,000	11,707,800	18,230,800	0.16%	
TOA	49,200	2,400	51,600	636,510	0.18%	40,500	1,191,906	1,232,406	0.06%	
TOP	178,700	56,500	235,200	5,822,570	1.66%	5,860,900	8,629,246	14,490,146	0.65%	
TPPL	348,300	786,200	1,134,500	1,113,722	6.58%	3,684,000	9,613,500	13,297,500	0.07%	
TPIPP	7,200	-	7,200	275,724	8.50%	166,500	2,932,598	3,099,098	0.04%	
TQM	36,800	3,000	39,800	589,760	2.40%	79,600	4,398	83,998	0.01%	
TRP	-	-	-	-	0.00%	-	29,800	29,800	0.01%	
TRUE	3,609,100	2,050,800	5,659,900	66,759,710	6.03%	7,463,600	73,569,476	81,033,076	0.23%	
TTA	172,600	-	172,600	697,298	3.37%	117,666,000	2,577,500	29,243,500	1.11%	
TTB	25,772,400	386,900	26,159,300	51,598,375	9.15%	199,046,200	211,613,600	410,659,800	0.42%	
TTCL	-	-	-	-	0.00%	18,400	1,900	20,300	0.00%	
TTW	22,900	-	22,900	201,520	1.05%	260,600	4,012,300	4,272,900	0.11%	
TU	700,800	420,600	1,121,400	12,365,480	11.84%	5,269,000	11,609,900	16,878,900	0.38%	
TVO	4,800	-	4,800	104,150	0.50%	21,200	396,540	417,740	0.05%	
UBE	-	-	-	-	0.00%	164,800	-	164,800	0.00%	
UNIQ	5,400	-	5,400	8,725	1.92%	12,400	-	12,400	0.00%	
UTP	-	-	-	-	0.00%	-	200	200	0.00%	
VGI	2,262,800	2,495,900	4,758,700	14,295,328	4.69%	50,269,300	68,412,170	118,681,470	0.59%	
WNG	-	-	-	-	0.00%	-	3,200	3,200	0.00%	
WHA	4,513,900	357,600	4,871,500	16,558,048	3.87%	179,065,800	75,734,500	254,800,300	1.70%	
WHAUP	32,100	92,300	124,400	434,756	4.70%	383,500	3,322,100	3,705,600	0.10%	
WORK	-	-	-	-	0.00%	78,900	-	78,900	0.02%	



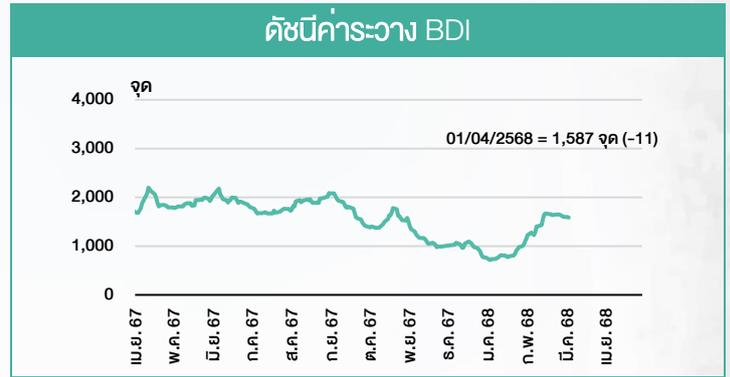
ที่มา : TQ professional



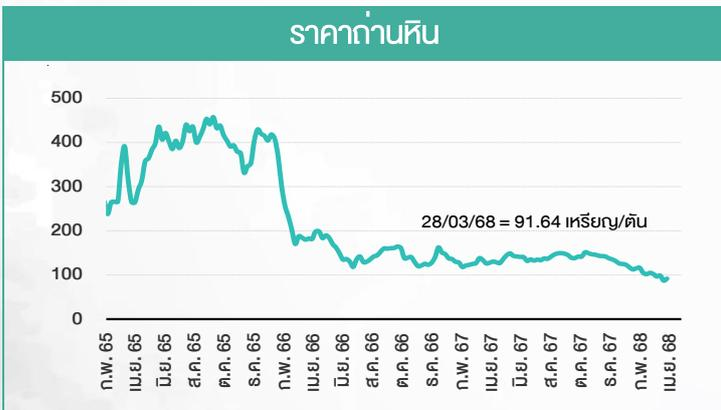
ที่มา : TOP



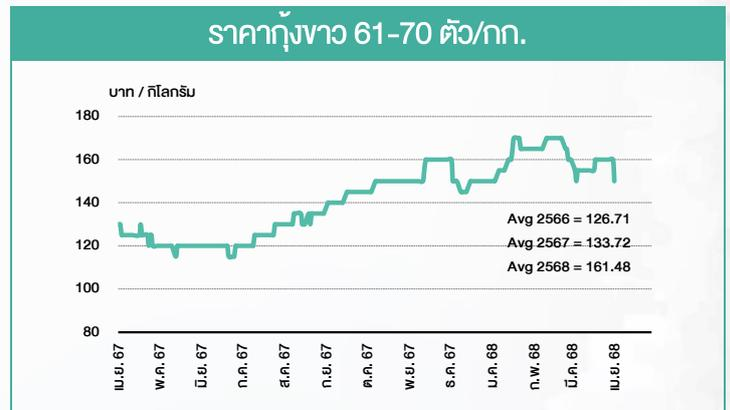
ที่มา : lme.co.uk



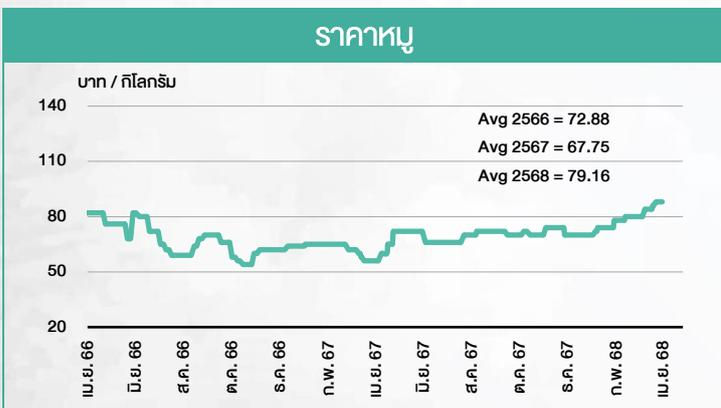
ที่มา : TQ professional



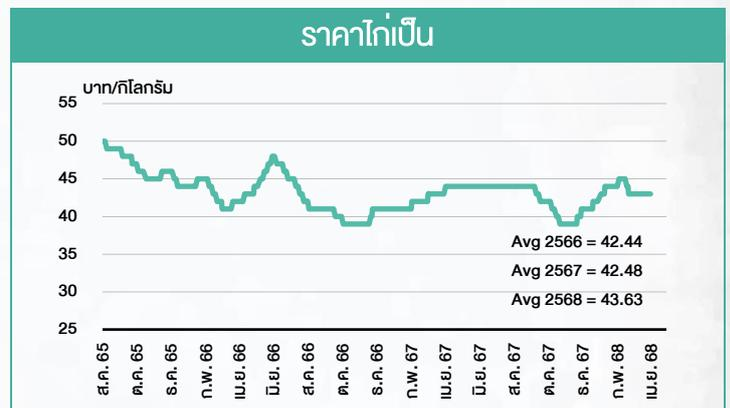
ที่มา : BANPU



ที่มา : สำนักงานเศรษฐกิจการเกษตร



ที่มา : สำนักงานเศรษฐกิจการเกษตร



ที่มา : สำนักงานเศรษฐกิจการเกษตร

SET ESG Ratings

ระดับคะแนนรวม 90-100 = AAA

ระดับคะแนนรวม 80-89 = AA

ระดับคะแนนรวม 65-79 = A

ระดับคะแนนรวม 50-64 = BBB

บริษัทจดทะเบียนที่ได้รับการประกาศผลประเมินหุ้นยั่งยืน SET ESG Ratings เป็นบริษัทที่มีการนำแนวคิดด้านความยั่งยืนเข้าเป็นส่วนหนึ่งในกระบวนการดำเนินธุรกิจ โดยคำนึงถึงการบริหารความเสี่ยงและเตรียมพร้อมรับความเสี่ยงที่เกิดขึ้นใหม่ (Emerging Risks) พร้อมรับมือกับปัจจัยการเปลี่ยนแปลงด้านสังคมและสิ่งแวดล้อม เพื่อขีดความสามารถในการแข่งขัน และให้ความสำคัญกับผู้มีส่วนได้เสียทุกภาคส่วน

การกำกับดูแลกิจการของบริษัทจดทะเบียน (CGR)

ระดับคะแนน 5 (90-100) : ดีเลิศ

ระดับคะแนน 4 (80-89) : ดีมาก

ระดับคะแนน 3 (70-79) : ดี

ไม่ปรากฏชื่อในรายงาน CGR : -

การสำรวจและให้คะแนนของ CGR จะพิจารณาจากข้อมูลของบริษัทจดทะเบียนเปิดเผยต่อสาธารณะ เช่น รายงานประจำปี แบบแสดงรายการข้อมูลประจำปี ที่นำส่งสำนักงานคณะกรรมการ ก.ล.ด. หนังสือนัดประชุมและรายงานการประชุมผู้ถือหุ้น ข้อมูลเกี่ยวกับบริษัทที่เผยแพร่ผ่านตลาดหลักทรัพย์ฯ และสำนักงานคณะกรรมการ ก.ล.ด. ข้อมูลอื่นๆ ที่เปิดเผยต่อสาธารณะ เช่น เว็บไซต์บริษัท เป็นต้น โดยจะพิจารณาเฉพาะข้อมูลตั้งแต่เดือนมกราคมของปีก่อนปี ที่ทำการสำรวจ จนถึงวันที่ประกาศผลของปีทำการสำรวจเท่านั้น เพื่อสะท้อนให้เห็นพัฒนาการของการกำกับดูแลกิจการของบริษัทจดทะเบียนไทยอย่างชัดเจนมากที่สุด ดังนั้นบริษัทจดทะเบียนจึงควรเปิดเผยข้อมูลการปฏิบัติตามหลักการกำกับดูแลกิจการสู่สาธารณชนในเอกสารเผยแพร่ของบริษัทหรือเว็บไซต์ รวมทั้งช่องทางต่างๆ ให้มากที่สุด และควรจัดทำเอกสารทั้งภาษาไทยและภาษาอังกฤษ ซึ่งเป็นประโยชน์ต่อบริษัททั้งในแง่ของการมีผลการประเมินที่ดีขึ้น และเป็นข้อมูลสำหรับการตัดสินใจลงทุนของนักลงทุน นักวิเคราะห์ และผู้สนใจ อีกทั้งเป็นการช่วยเพิ่มความเชื่อมั่นที่มีต่อบริษัทมากยิ่งขึ้นด้วย

การป้องกันการมีส่วนเกี่ยวข้องคอร์รัปชันในตลาดทุนไทย (Anti-Corruption)

เข้าร่วมปฏิบัติของภาคเอกชนไทยในการต่อต้านการทุจริต (Thailand's Private Sector Collective Action Coalition Against Corruption: CAC)

โครงการที่ได้รับการสนับสนุนการจัดทำโดยรัฐบาลและสำนักงานคณะกรรมการป้องกันและปราบปรามการทุจริตแห่งชาติ (ป.ป.ช.) โดยโครงการนี้เริ่มดำเนินการโดยความร่วมมือของ 8 องค์กรชั้นนำ อันได้แก่ สมาคมส่งเสริมสถาบันกรรมการบริษัทไทย หอการค้าไทย หอการค้านานาชาติ สมาคมบริษัทจดทะเบียนไทย สมาคมธนาคารไทย สภาธุรกิจตลาดทุนไทย สภาอุตสาหกรรมแห่งประเทศไทย และสภาอุตสาหกรรมท่องเที่ยวแห่งประเทศไทย ซึ่งมีวัตถุประสงค์เพื่อผลักดันให้เกิดการต่อต้านการทุจริตในวงกว้าง นอกจากนี้ คณะกรรมการเข้าร่วมปฏิบัติฯ ยังได้แต่งตั้งให้สมาคมส่งเสริมสถาบันกรรมการบริษัทไทย ทำหน้าที่เป็นเลขานุการและองค์กรสนับสนุนดำเนินโครงการ

ก.ล.ด. ได้ดำเนินมาตรการอย่างต่อเนื่องในการสนับสนุนให้บริษัทจดทะเบียน และผู้ประกอบการซึ่งเป็นตัวกลางในการให้บริการในตลาดทุน (ได้แก่ บริษัทหลักทรัพย์ บริษัทหลักทรัพย์จัดการกองทุน และผู้ประกอบการสัญญาซื้อขายล่วงหน้า) มีนโยบายและให้ความสำคัญกับการป้องกันการมีส่วนเกี่ยวข้องคอร์รัปชันอย่างจริงจัง โดยส่งเสริมให้บริษัทจดทะเบียนและผู้ประกอบการเข้าร่วมโครงการเข้าร่วมปฏิบัติของภาคเอกชนไทยในการต่อต้านการทุจริต (THAILAND'S PRIVATE SECTOR COLLECTIVE ACTION COALITION AGAINST CORRUPTION: "CAC") ซึ่งดำเนินการโดยสมาคมส่งเสริมสถาบันกรรมการบริษัทไทย (THAI INSTITUTE OF DIRECTORS)

Security	CG Report	SET ESG Ratings	CAC Anti-Corruption	Security	CG Report	SET ESG Ratings	CAC Anti-Corruption	Security	CG Report	SET ESG Ratings	CAC Anti-Corruption	Security	CG Report	SET ESG Ratings	CAC Anti-Corruption	Security	CG Report	SET ESG Ratings	CAC Anti-Corruption	Security	CG Report	SET ESG Ratings	CAC Anti-Corruption
24CS				CH	4			I2				NATION				SAF				TGH	5	A	Yes
2S	4		Yes	CHAO	3			ICC	5		Yes	NC	4		Yes	SAFARI	-	-	-	TGPRO	5		
3K-BAT	-	-	-	CHARAN	3			ICHI	5	A	Yes	NCAP	4		Yes	SAFE	-	-	-	TH	-	-	-
A	-	-	-	CHASE	5			ICN	3			NCH	5			SAK	5	A	Yes	THAI	-	-	-
A5	3			CHAYO	3			IFS	4		Yes	NCL	4			SALEE	3			THANA	5	BBB	
AAI	4		Yes	CHIEWA	5		Yes	IHL	-	-		NCP	-	-		SAM	-	-		THANI	5	AA	Yes
AAV	5			CHG	-	-		IG	3			NDR	4	A		SAMART	5			THCOM	5	AAA	Yes
ABM	5			CHIC	3			III	5	BBB	Yes	NEO	-	-		SAMCO	3			THE	-	-	-
ACAP	-	-	-	CHO	-	-		ILINK	5		Yes	NEP	-	-	Yes	SAMTEL	5			THG	5		
ACC	-	-	-	CHOTI	3		Yes	ILM	5	BBB	Yes	NER	5	A	Yes	SANKO	3			THP	5	A	Yes
ACE	5	AA		CHOW	5			IMH	3			NETBAY	-	-		SAPPE	4	BBB	Yes	THMUJ	-	-	-
ACG	-	-	-	CI	4		Yes	IND	5			NEW	-	-		SAT	5	AA	Yes	THRE	5		Yes
ADD	4	A	Yes	CIG	4		Yes	INET	5			SEWS	-	-		SAUCE	-	-		THREL	5	A	Yes
ADD	3			CIMBT	5		Yes	INGRS	-	-		NEX	-	-		SAV	5			TIDLOR	-	-	Yes
ADVANC	5	AAA	Yes	CITY	3			INOX	-	-	Yes	NFC	-	-		SAWAD	5	BBB		TIGER	-	-	-
ADVCE	-	-	-	CIVIL	5			INSET	5			NKI	5		Yes	SAWANG	-	-		TIPCO	-	-	Yes
AE	5		Yes	OK	5	A		INSURE	4		Yes	NL	-	-		SC	5	AA	Yes	TIPH	5		Yes
AEONTS	4			OKP	5	AAA		INTUCH	5	AA	Yes	NWCL	-	-		SCAP	5			TISCO	4	AAA	Yes
AF	5		Yes	QM	4			IP	5			NOBLE	5	AA	Yes	SCB	5	AA	Yes	TITLE	-	-	-
AFC	-	-	-	OMAN	-	-		IRC	5	A		NOK	-	-		SCC	5	AAA	Yes	TK	5		-
AGE	5	BBB		CMC	3		Yes	IRCP	3			NOVA	3			SCCC	5	AA	Yes	TKC	-	-	-
AH	5	A	Yes	CMO	-	-		IRPC	5	AA	Yes	NPX	-	-		SCG	5	A	Yes	TKN	4		Yes
AHC	4			CMR	-	-		IT	5			NRF	5	A	Yes	SCGD	5			TKS	5	A	Yes
AJ	-	-	Yes	CNT	5			ITC	-	-		NRS	5	SCGP		SCGP	5	AAA	Yes	TKT	5		Yes
AIE	3			COCCO	4			ITD	-	-		NTSC	5			SCI	3			TU	-	-	-
AIRA	4		Yes	COLOR	5	A		ITEL	5	A	Yes	NTV	3			SCL	-	-		TM	5		-
AIT	5			COM7	5	A	Yes	ITNS	-	-		NUSA	-	-		SCM	5		Yes	TMC	3		-
AJ	5	AAA	Yes	COMAN	4			ITTHI	5			NV	3			SCN	5		Yes	TMD	4		Yes
AJA	-	-	-	CPALL	5	AAA	Yes	IVL	5	AA	Yes	NVD	5	AA		SCP	-	-		TMI	3		-
AKP	-	-	Yes	CPANEL	3			J	3			NWR	5			SCS	-	-		TMLL	5		Yes
AKR	5			CPAXT	5	AAA	Yes	JAK	5			NYT	5	A		SE	3			TMT	5	AA	Yes
AKS	-	-	-	CPF	5	AAA	Yes	JAS	5		Yes	OCC	5		Yes	SEAF	5			TMW	-	-	-
ALLA	5			CPH	-	-		JCK	4			OGC	3		Yes	SEAOL	5		Yes	TNDT	5		-
ALPHA	-	-	-	CPI	4		Yes	JCKH	3			OHTL	-	-		SECURE	4			TNH	-	-	-
ALT	5			CPL	5		Yes	JCT	-	-		OKJ	-	-		SE-ED	3		Yes	TNTY	5		Yes
ALLCON	3			CPN	5	AA	Yes	JDF	4			ONEE	-	-		SEL	5			TNL	5		Yes
AMA	5		Yes	CPR	-	-		JKN	-	-		OR	5	AAA	Yes	SELIC	5	A	Yes	TNP	3		Yes
AMANA	-	-	Yes	CPT	-	-		JMART	4			ORI	5	AA	Yes	SENA	5		Yes	TNPC	-	-	-
AMARC	-	-	-	CPW	5		Yes	JMT	3			ORN	-	-		SENX	5		Yes	TNR	4		Yes
AMARIN	5			CRANE	-	-		JPARK	3			OSP	5	AA	Yes	SFLEX	4		Yes	TOA	5	A	-
AMATA	5	AAA	Yes	CRG	5	AAA	Yes	JR	3		Yes	PACO	3			SFT	4			TOG	5	A	Yes
AMATAV	5	AA	Yes	CRD	5			JSP	3			PAF	-	-		SAG	-	-		TOP	5	AAA	Yes
AMC	3			CREDT	5			JTS	5	BBB	Yes	PANEL	3			SGF	5			TOPP	3		Yes
AMR	3			CSC	5	BBB	Yes	JUBILE	3			PAP	5	A	Yes	SGP	5	AA	Yes	TPA	4		Yes
ANAN	5			CSP	3			K	5			PATO	4		Yes	SHANG	-	-		TPAC	5		-
ANI	-	-	-	CSR	-	-		KAMART	-	-		PB	5	AA	Yes	SHR	5	A		TPBI	5	AA	-
AOT	5	A		CSS	4			KASET	-	-	Yes	PCC	5			SIAM	-	-		TPCH	4		-
AIP	5	AA	Yes	CTW	5			KBAN	5	AA	Yes	PCG	5			SICE	5	A		TPCS	4		BBB
APCO	4			CV	-	-	Yes	KBS	3			PCSGH	5	BBB	Yes	SIEM	3			TPIL	5	AA	Yes
APCS	4		Yes	CWT	-	-		KC	-	-		PDG	4		Yes	SINGER	3			TPIPP	5	AA	-
APO	-	-	-	D	-	-		KCAR	3		Yes	PDJ	5		Yes	SINO	4			TPL	-	-	-
APP	-	-	-	DCC	5		Yes	KCC	5		Yes	PEACE	-	-		SIRI	5	AA	Yes	TPLAS	4		Yes
APURE	4			DDON	-	-		KCE	5		Yes	PEER	5	A		SIS	5		Yes	TPOLY	4		-
AQUA	-	-	-	DDD	5			KCG	5			PERM	-	-		SJSS	3			TPP	-	-	-
ARIN	3			DELTA	5		Yes	KCM	-	-		PF	-	-		SITHAI	5	A	Yes	TPS	5		-
ARIP	4			DEMCO	5	A	Yes	KDH	-	-		PG	5		Yes	SJWD	5	AA		TOM	5	BBB	-
ARROW	4	BBB		DEXON	3			KEX	5	BBB		PHG	3			SK	-	-		TOR	5		-
AS	-	-	Yes	DHOUSE	-	-		KGEN	-	-	Yes	PHOL	5	A	Yes	SKE	5			TR	-	-	-
ASAP	-	-	-	DIMET	-	-	Yes	KGI	4		Yes	PICO	-	-		SKN	3			TRC	-	-	-
ASEFA	3			DITTO	5			KIAT	3			PIKO	-	-	Yes	SMO	5		Yes	TRTN	-	-	-
ASIA	3			DMT	5	A	Yes	KISS	3			PIN	3			SKY	3			TRP	5		-
ASIAN	4		Yes	DOD	3			KJL	4			PJW	4	A		SLP	-	-		TRT	4		Yes
ASIMAR	5			DOHOME	5		Yes	KK	3			PK	-	-	Yes	SM	5		Yes	TRU	3		Yes
ASK	5		Yes	DPAINT	3			KKC	-	-		PL	-	-	Yes	SMART	-	-		TRUBB	5		-
ASN	3			DRT	5	AA	Yes	KKP	5	BBB	Yes	PLANS	5	AA	Yes	SMT	3			TRUE	5		Yes
ASP	5		Yes	DTCENT	4			KLNQ	5			PLANET	-	-		SMT	3		Yes	TRV	5		-
ASW	5	A	Yes	DTCI	-	-		KOOL	-	-		PLAT	5		Yes	SMP	5	AA	Yes	TSC	5	A	Yes
ATP30	4			DUSIT	5		Yes	KSL	5	BBB	Yes	PLE	-	-		SMT	4			TSE	-	-	-
AU	-	-	-	DV8	3			KTB	5	AAA	Yes	PLT	-	-		SNC	5	A	Yes	TSI	-	-	Yes
AUCT	4			EA	-	-	Yes	KTC	5	AAA	Yes	PLUS	5			SNNP	5			TSR	-	-	-
AURA	5			EASON	3			KTIS	4			PM	5	A	Yes	SNP	5	A	Yes	TSIE	5		Yes
AWC	5	A	Yes	EASTW	5	AA	Yes	KTMS	5			PMO	-	-		SO	-	-		TSIHT	5		Yes
AYUD	4		Yes	ECF	5		Yes	KUMWEL	5	A		PMTA	-	-		SOLAR	-	-		TTA	5	AA	-
B	5		Yes	ECL	5			KUN	4			POLAR	-	-		SONIC	5			TTB	5	AA	Yes
B52	-	-	-	EE	3			KWC	3			POLY	4			SORKON	3		Yes	TTCL	5	A	Yes
BA	4	BBB		EFORL	3			KWI	-	-		PORT	5			SPA	-	-		TTI	-	-	-
BAFS	5	AA	Yes	ECCO	5	AA	Yes	KWM	-	-		PPM	-	-		SPACK	-	-	Yes	TTT	-	-	-
BAM	5		Yes	EKH	5			KYE	3			PPK	5	A	Yes	SPALI	5	AA	Yes	TTTP	5	AA	-
BANPU	5	AAA	Yes	EMC	-	-		L&E	4		Yes	PPM	-	-	Yes	SPC	5		Yes	TU	5		Yes
BAY	5	AAA	Yes	EP	-	-	Yes	LALIN	5			PPS	5	AA	Yes	SPCG	4			TURTLE	4		Yes
BBGI	5	AA	Yes	EPG	5	AA	Yes	LANNA	5		Yes	PGS	4			SPG	3			TVDH	5	BBB	Yes
BBIK	4			ERW	5	A	Yes	LDC	3			PR9	5	AAA	Yes	SPI	5	A	Yes	TVH	4		-
BBL	5	AA	Yes	ESTAR	3			LEE	-	-		PRAKIT	-	-		SPRC	5		Yes	TVO	5	AA	Yes
BC	4			ETC	5	AA	Yes	LEO	3			PRAPAT	3			SPREME	5			TVT	5		-
BCH	5	AA	Yes	ETE	5		Yes	LH	5	A	Yes	PRES	4		Yes	SPVI	4			TWP	-	-	-
BCP	5	AAA	Yes	ETL	3			LHFG	5	BBB	Yes	PRESA	-	-		SQ	-	-		TWPC	5	A	Yes
BCPG	5	AA	Yes	EURO	-	-		LHK	4		Yes	PRG	5		Yes	SR	5			TWZ	-	-	-
BCT	-	-	-	EVER	4			LIT	5	BBB		PRI	3			SRICHA	-	-	Yes	TYCN	-	-	-
BDM5	5	AA		FAD	-	-		LOXLEY	5			PRIME	5			SRS	-	-		UAC	-		