

Top 20 NVDR Net Buying Value (B m)

Stock	Date					
	17-III.ย.	16-III.ย.	11-III.ย.	10-III.ย.	9-III.ย.	8-III.ย.
BH	71.5	28.0	4.1	61.0	51.9	98.5
TTB	67.2	-10.9	-17.5	51.3	-77.3	-138.0
CPAXT	66.4	37.9	10.6	18.4	-5.8	-15.0
BEM	40.3	54.0	17.6	29.0	4.1	-39.3
TOP	39.7	-107.4	8.9	76.4	-156.2	-157.7
GPSC	38.5	80.6	19.6	-13.8	-14.5	-42.1
TISCO	37.8	101.0	22.0	17.4	-74.9	-100.8
BAM	25.8	23.0	0.1	-8.2	1.0	-8.7
TFG	25.4	28.3	11.8	26.2	4.6	16.4
TCAP	24.4	46.2	42.0	0.2	24.4	-38.5
MASTER	23.2	16.5	-2.6	11.3	4.0	22.2
OR	21.3	44.2	29.3	-32.2	-2.2	24.5
AP	18.0	-0.7	-0.9	2.6	-0.6	9.6
EA	17.0	45.8	-3.2	7.6	17.7	12.0
CCET	15.9	-37.6	2.5	-37.3	20.0	110.6
AWC	13.7	100.6	39.4	4.0	50.4	56.8
BANPU	13.0	34.5	-8.8	11.3	5.3	-7.8
JMART	12.6	14.9	-2.1	5.8	9.6	8.1
MEGA	10.9	2.0	-3.0	-4.8	0.1	-1.7
KKP	10.9	24.4	0.7	-6.1	6.5	8.4

Top 20 NVDR Net Selling Value (B m)

Stock	Date					
	17-III.ย.	16-III.ย.	11-III.ย.	10-III.ย.	9-III.ย.	8-III.ย.
GULF	-367.2	227.5	-221.9	-181.5	-38.6	-753.2
KTB	-301.9	-232.6	-175.5	-444.2	-78.8	-144.5
AOT	-189.9	208.6	-104.9	70.3	315.6	346.2
PTTEP	-146.1	106.2	-178.4	-21.2	-60.3	-135.5
ADVANC	-112.6	156.8	-109.4	262.4	179.1	771.4
CPN	-95.1	15.0	-18.5	-6.4	-19.5	38.9
DELTA	-87.5	-471.4	-31.2	122.3	57.1	158.4
KBANK	-60.1	-327.9	-576.3	-885.1	-252.5	-853.7
BBL	-56.5	-70.8	25.7	1.1	58.3	249.6
BDMS	-56.0	-10.2	77.2	126.0	-98.9	44.6
IVL	-55.8	10.8	-24.7	-25.2	-34.5	-23.0
TU	-54.6	-16.2	2.2	49.7	-5.9	-6.3
AMATA	-53.8	27.2	-5.6	-19.4	127.7	107.3
TRUE	-53.4	18.8	22.8	127.0	-31.0	211.1
CPALL	-53.1	-292.8	135.6	-138.4	372.5	-267.5
SCC	-47.7	46.2	13.4	93.8	58.9	40.5
MTC	-44.4	-12.7	16.3	32.6	-26.7	-51.2
PTT	-34.1	-182.7	-65.9	265.5	196.8	-121.6
VGI	-33.9	-26.1	72.5	6.1	149.2	30.1
PTTGC	-33.3	-129.9	-51.7	-38.5	-51.1	203.8

Top 20 NVDR Most Active by Value (B m)

Stock	Total	Buy	Sell	Net	% *
KBANK	833.9	386.9	447.0	-60.1	14.8
KTB	821.9	260.0	561.9	-301.9	31.8
GULF	738.3	185.5	552.8	-367.2	31.4
DELTA	720.7	316.6	404.1	-87.5	35.5
CPALL	715.6	331.2	384.3	-53.1	34.4
BBL	713.5	328.5	385.0	-56.5	25.6
CPF	643.9	309.7	334.2	-24.6	47.5
SCB	606.4	300.4	306.1	-5.7	22.6
ADVANC	573.6	230.5	343.1	-112.6	41.1
PTT	505.7	235.8	269.9	-34.1	47.7
PTTEP	415.7	134.8	280.9	-146.1	37.4
TRUE	408.2	177.4	230.8	-53.4	58.4
PTTGC	375.5	171.1	204.4	-33.3	27.0
TTB	365.7	216.5	149.2	67.2	26.6
SCC	347.2	149.7	197.5	-47.7	36.5
BDMS	274.0	109.0	165.0	-56.0	30.4
BH	269.2	170.3	98.8	71.5	39.4
TISCO	263.1	150.4	112.7	37.8	32.5
GPSC	251.9	145.2	106.7	38.5	36.6

Top 20 NVDR Daily Outstanding

Stock	Thai NVDR's		Paid Up Capital Shares	% of Paid Up Capital **
	Investment *			
TISCO-P	7,300		9,859	74.04
MORE	2,131,824,774		7,176,748,441	29.70
MBK-W4	1,482,233		5,414,598	27.37
BBL	439,911,448		1,908,842,894	23.05
NDR	88,477,640		456,891,630	19.37
AMATA	200,773,494		1,150,000,000	17.46
KKP-W6	11,193,178		70,546,511	15.87
THIP	12,878,215		89,999,686	14.31
KBANK	338,256,540		2,369,327,593	14.28
GBX	147,610,576		1,089,076,392	13.55
CPALL	1,167,053,881		8,983,101,348	12.99
TRUE	4,078,830,599		34,552,100,801	11.80
MFC	14,364,575		125,615,708	11.44
CHO-W4	31,095,500		278,474,616	11.17
RCL	92,102,436		828,750,000	11.11
AH	38,740,123		354,842,012	10.92
AAV	1,369,824,737		12,849,999,997	10.66
CPF	886,070,035		8,413,568,585	10.53
BDMS	1,650,420,843		15,892,001,895	10.39
TISCO	82,917,982		800,645,624	10.36

* % of Trading Volume in Underlying Securities

ที่มา: set.or.th

Note: Paid up capital shares of warrants are the number of issued warrants deduct from the total exercised warrants

* Thai NVDR's investment = จำนวนหุ้นที่ ThaiNVDR ถือครองโดยที่ยังไม่ได้รับรายการที่รอการชำระราคาและส่วนมอบหลักทรัพย์

** ตามเกณฑ์ของธนาคารแห่งประเทศไทย บริษัท ไทยเอ็นวีดีอาร์ สามารถถือครองหุ้นได้ไม่เกิน

- 25% ของทุนจดทะเบียนชำระแล้ว สำหรับ BAY CIMBT KKP KTB LHFG SCB TCAP TISCO TMB และ BFIT

35% ของทุนจดทะเบียนชำระแล้ว สำหรับ BBL และ KBANK

ธุรกรรมขายชอร์ต

ข้อมูลการขายชอร์ตและข้อมูลการขายชอร์ตที่ยังไม่ได้ซื้อคืน ณ วันที่ 17 เมษายน 2568

หลักทรัพย์	ปริมาณการขายชอร์ต (หุ้น)			มูลค่า		% ปริมาณการขายชอร์ต เทียบกับปริมาณการซื้อขาย	ปริมาณการขายชอร์ตที่ยังไม่ได้ซื้อคืน ณ สิ้นวัน (หุ้น)			ปริมาณการขายชอร์ตที่ยังไม่ได้ซื้อคืนของหลักทรัพย์ (ทั้งหมด/จำนวนหุ้นชำระแล้ว) (%)
	Local	NVDR	ทั้งหมด	การขายชอร์ต (บาท)	แบบ Auto Matching		Local	NVDR	ทั้งหมด	
AAI	190,000	-	190,000	795,150	-	3.03%	511,500	407,100	918,600	0.04%
AAV	1,339,200	-	1,339,200	1,847,971	-	4.26%	3,484,300	19,070,098	22,554,398	0.18%
ACC	-	-	-	-	-	0.00%	111,900	-	111,900	0.01%
ACE	-	-	-	-	-	0.00%	-	-	-	0.00%
ADVANC	73,600	215,500	289,100	81,107,100	-	11.64%	910,700	5,886,600	6,797,300	0.04%
AEONTS	3,800	5,400	9,200	1,001,350	-	3.34%	17,500	293,300	310,800	0.12%
AGE	-	-	-	-	-	0.00%	-	298,556	298,556	0.02%
AH	-	-	-	-	-	0.00%	2,100	35,711	37,811	0.01%
AIE	19,600	-	19,600	23,774	-	0.66%	-	-	-	0.00%
AMATA	786,800	14,700	801,500	11,802,600	-	3.07%	1,161,400	5,823,450	6,984,850	0.61%
AOT	826,000	5,153,500	5,979,500	224,838,900	-	18.29%	13,369,400	101,120,600	114,490,000	0.80%
AP	55,900	13,800	69,700	549,925	-	0.89%	8,526,300	9,982,800	18,509,100	0.59%
AS	-	-	-	-	-	0.00%	63,200	-	63,200	0.01%
ASIAN	13,600	-	13,600	98,330	-	0.62%	-	6,550	6,550	0.00%
ASK	-	-	-	-	-	0.00%	-	441,700	441,700	0.08%
ASML01	-	-	-	-	-	0.00%	68,388	-	68,388	0.01%
ASW	-	-	-	-	-	0.00%	35,000	-	35,000	0.00%
AU	-	-	-	-	-	0.00%	893,400	151,200	1,044,600	0.13%
AURA	-	-	-	-	-	0.00%	-	34,300	34,300	0.00%
AWC	2,623,200	59,400	2,682,600	5,871,436	-	2.06%	24,900,200	132,569,620	157,469,820	0.49%
BA	87,200	7,600	94,800	1,561,510	-	3.27%	2,125,600	1,529,504	3,655,104	0.17%
BAFS	-	-	-	-	-	0.00%	1,200	984,675	985,875	0.15%
BAM	294,000	-	294,000	1,861,675	-	1.77%	8,122,500	3,178,700	11,301,200	0.35%
BANPU	135,100	235,300	370,400	1,599,682	-	1.29%	28,019,700	89,949,866	117,969,566	1.18%
BAY	-	-	-	-	-	0.00%	1,700	46,130	47,830	0.00%
BBIK	300	-	300	926	-	0.07%	-	326	326	0.00%
BBL	371,100	92,100	463,200	67,522,700	-	4.84%	8,083,198	3,832,400	11,915,598	0.62%
BCH	14,300	159,100	173,400	2,535,510	-	6.02%	25,710,900	17,946,000	43,656,900	1.75%
BCP	5,700	35,300	41,000	1,517,000	-	3.02%	14,801,900	10,891,700	25,693,600	1.87%
BCPG	78,100	125,400	203,500	1,369,785	-	2.95%	899,100	7,180,800	8,079,900	0.27%
BOMS	396,400	682,300	1,078,700	25,115,300	-	5.57%	4,033,600	78,265,900	82,299,500	0.52%
BEC	471,200	-	471,200	2,718,745	-	0.00%	42,200	2,125,300	2,167,500	0.11%
BEM	122,100	26,000	148,100	1,581,720	-	1.57%	48,080,312	194,440,586	242,520,900	1.59%
BGRIM	22,700	61,900	84,600	14,404,250	-	4.22%	3,464,100	6,177,700	9,641,800	1.21%
BJC	48,800	37,400	86,200	2,050,670	-	5.72%	20,969,600	5,683,400	26,653,000	0.67%
BLA	28,700	14,900	43,600	723,170	-	1.79%	103,400	2,787,096	2,890,496	0.17%
BLAND	-	-	-	-	-	0.00%	232,500	1,376,000	1,608,500	0.01%
BPP	44,300	-	44,300	310,845	-	1.72%	6,200	2,950,955	2,957,155	0.10%
BSRC	700	-	700	3,920	-	0.05%	1,650,900	1,635,700	3,286,600	0.09%
BTG	62,700	-	62,700	1,212,160	-	3.06%	103,100	64,500	167,600	0.01%
BTS	1,085,000	501,400	1,586,400	7,639,194	-	3.98%	14,031,000	141,611,615	155,642,615	0.97%
BYD	-	-	-	-	-	0.00%	-	1,184,400	1,184,400	0.02%
CBG	48,100	-	48,100	2,944,200	-	1.62%	1,910,630	5,412,600	7,323,230	0.73%
CCET	201,200	-	201,200	1,056,335	-	0.47%	32,668,700	5,760,400	38,429,100	0.37%
CENTEL	57,400	25,400	82,800	2,188,800	-	1.78%	1,453,700	2,918,700	4,372,400	0.32%
CHG	293,700	436,300	730,000	1,261,279	-	8.31%	17,307,400	37,257,980	54,565,380	0.50%
CK	46,500	19,800	66,400	997,620	-	1.32%	3,287,500	3,417,400	6,704,900	0.40%
CKP	161,600	10,900	172,400	468,222	-	5.87%	272,100	10,480,714	10,752,814	0.13%
CNO1	-	-	-	-	-	0.00%	629,056	-	629,056	0.13%
CNTECH01	-	-	-	-	-	0.00%	534,453	-	534,453	0.11%
COCOCO	78,800	-	78,800	498,050	-	1.04%	118,200	-	118,200	0.01%
COM7	40,600	70,700	111,300	2,138,600	-	2.75%	3,978,100	10,688,900	14,667,000	0.61%
CPALL	712,700	1,946,800	2,659,500	132,427,025	-	12.72%	2,269,100	37,329,753	39,598,853	0.44%
CPAXT	197,100	-	197,100	4,903,060	-	2.70%	595,800	4,235,544	4,831,344	0.05%
CPF	824,900	1,199,300	2,024,200	50,229,620	-	7.42%	3,948,400	37,987,500	45,877,000	0.37%
CPN	138,300	759,000	897,300	42,984,000	-	12.71%	2,877,100	13,464,247	16,341,347	0.36%
CRC	107,900	160,100	268,000	6,285,070	-	4.08%	6,879,100	35,360,326	42,239,426	0.70%
CV	-	-	-	-	-	0.00%	278,000	-	278,000	0.03%
DCC	19,400	-	19,400	29,395	-	0.47%	1,534,400	6,038,800	7,573,200	0.08%
DELTA	110,200	916,200	1,026,400	67,865,000	-	6.69%	5,259,221	51,185,323	56,444,544	0.45%
DITTO	-	-	-	-	-	0.00%	20,000	699,940	719,940	0.10%
DMT	-	-	-	-	-	0.00%	-	55,200	55,200	0.00%
DOHOME	293,400	12,100	305,500	1,505,105	-	3.00%	1,766,900	12,910,784	14,677,684	0.45%
E1VFN3001	-	-	-	-	-	0.00%	1,159,875	-	1,159,875	0.17%
EA	340,200	77,600	417,800	889,654	-	0.47%	15,951,600	64,861,794	80,813,394	1.09%
EASTW	-	-	-	-	-	0.00%	6,700	6,800	13,500	0.00%
EGCO	29,100	-	29,100	2,797,200	-	2.35%	165,900	1,975,500	2,141,400	0.41%
EKH	-	-	-	-	-	0.00%	-	24,100	24,100	0.00%
EP	-	-	-	-	-	0.00%	2,300	-	2,300	0.00%
EPG	34,000	-	34,000	85,198	-	1.55%	-	5,398,100	5,398,100	0.19%
ERW	744,300	37,800	782,100	1,879,714	-	3.84%	2,415,900	423,902	2,839,802	0.06%
FORTH	-	-	-	-	-	0.00%	56,700	227,618	284,318	0.03%
FSMART	-	-	-	-	-	0.00%	-	400,700	400,700	0.05%
FUEVFND01	-	-	-	-	-	0.00%	600,000	-	600,000	0.12%
GFPT	94,000	-	94,000	837,980	-	4.31%	134,000	1,768,565	1,902,565	0.15%
GLOBAL	583,700	37,500	621,200	4,093,690	-	6.03%	7,779,097	21,810,555	29,589,652	0.57%
GPSF	67,300	15,700	83,000	2,410,125	-	0.00%	3,708,400	9,118,620	12,827,020	0.44%
GREEN	-	-	-	-	-	0.00%	8,000	-	8,000	0.00%
GULF	750,200	19,700	769,900	35,885,700	-	3.05%	3,845,300	3,167,700	7,013,000	0.05%
GUNKUL	922,900	2,619,900	3,542,800	5,518,673	-	8.85%	3,085,800	29,961,526	33,047,326	0.37%
HANA	105,600	-	105,600	1,908,570	-	0.79%	10,810,600	17,009,821	27,820,421	3.14%
HKCE01	-	-	-	-	-	0.00%	142,953	-	142,953	0.03%
HMPRO	788,500	2,943,200	3,731,700	33,405,535	-	22.86%	12,798,600	155,736,000	168,534,600	1.28%
ICHI	137,000	-	137,000	1,626,550	-	5.08%	272,100	4,190,900	4,463,000	0.34%
ILM	-	-	-	-	-	0.00%	-	155,100	155,100	0.03%
INDIA01	-	-	-	-	-	0.00%	570,112	-	570,112	0.11%
IRPC	5,354,600	240,700	5,595,300	4,725,180	-	17.38%	122,842,700	135,936,360	258,779,060	1.27%
ITC	32,200	32,300	64,500	863,800	-	1.34%	5,361,200	4,637,500	9,998,700	0.33%
ITD	-	-	-	-	-	0.00%	-	2,216,700	2,216,700	0.04%
IVL	204,000	231,500	435,500	8,612,890	-	3.21%	7,457,900	23,804,814	31,262,714	0.56%
JAPAN10001	5	-	5	104	-	0.37%	78,831	-	78,831	0.02%
JAS	219,100	27,800	246,900	338,985	-	1.07%	37,080,957	69,236,268	106,296,325	1.23%
JMART	-	14,200	14,200	108,025	-	0.22%	9,445,100	5,245,444	14,690,544	1.00%
JMT	45,200	80,500	125,700	1,541,380	-	1.30%	9,210,400	5,855,638	15,066,038	1.03%
JTS	-	-	-	-	-	0.00%	531,100	670,000	1,201,100	0.17%
KAMART	-	-	-	-	-	0.00%	1,474,100	219,900	1,694,000	0.13%
KBANK	667,100	-	667,100	100,092,400	-	3.54%	963,900	18,792,200	19,756,100	0.83%
KBSPIF	-	-	-	-	-	0.00%	1,600	-	1,600	0.00%
KCE	99,300	-	99,300	1,684,110	-	0.97%	14,848,900	11,622,000	26,468,900	2.24%
KEX	7,600	-	7,600	7,143	-	0.21%	809,600	1,040,000	1,849,600	0.05%
KXP	27,500	100	27,600	1,527,025	-	1.91%	1,584,700	5,182,238	6,766,938	0.80%
KSL	-	-	-	-	-	0.00%	-	2,512,600	2,512,600	0.06%
KTB	2,167,600	1,147,900	3,315,500	72,158,070	-	5.58%	13,243,900	44,258,800	57,502,700	0.41%
KTC	434,200	143,100	577,300	25,732,525	-	15.48%	2,861,500	10,570,400	13,431,900	0.52%
LANNA	5,000	-	5,000	74,350	-	1.07%	1,500	351,800	353,300	0.07%
LH	1,506,400	170,600	1,677,000	7,212,582	-	6.81%	18,938,100	69,790,898	88,728,998	0.74%
LPN	15,400	-	15,400	30,339	-	1.39%	502,900	73,900	576,800	0.04%
LVMH01	-	-	-	-	-	0.00%	575,049	-	575,049	0.12%
M	44,600	169,100	213,700	3,816,660	-	9.23%	27,100	1,557,100	1,584,200	0.17%
MAJOR										

ธุรกรรมขายชอร์ต

(ต่อ) ข้อมูลการขายชอร์ตและข้อมูลการขายชอร์ตที่ยังไม่ได้ซื้อคืน ณ วันที่ 17 เมษายน 2568

หลักทรัพย์	ปริมาณการขายชอร์ต (หุ้น)			มูลค่า การการขายชอร์ต (บาท)	% ปริมาณการขายชอร์ต เทียบกับปริมาณการซื้อขาย แบบ Auto Matching	ปริมาณการขายชอร์ตที่ยังไม่ได้ซื้อคืน ณ สิ้นวัน (หุ้น)			ปริมาณการขายชอร์ต ที่ยังไม่ได้ซื้อคืนของหลักทรัพย์ ทั้งหมด/จำนวนหุ้นชำระแล้ว (%)
	Local	NVDR	ทั้งหมด			ปริมาณการขายชอร์ตที่ยังไม่ได้ซื้อคืน ณ สิ้นวัน (หุ้น)			
						Local	NVDR	ทั้งหมด	
NER	-	-	-	-	0.00%	5,700	483,200	488,900	0.03%
NEX	-	-	-	-	0.00%	-	529,000	529,000	0.02%
ONEE	-	-	-	-	0.00%	391,500	4,057,600	4,449,100	0.19%
OR	253,900	34,800	288,700	3,646,830	1.70%	24,277,200	39,031,100	63,308,300	0.53%
ORI	103,900	-	103,900	200,107	0.81%	9,716,100	12,925,950	22,642,050	0.92%
OSP	405,300	82,500	487,800	6,896,640	6.03%	11,408,100	20,693,300	32,101,400	1.07%
PIN	-	-	-	-	0.00%	-	40,200	40,200	0.00%
PLANB	148,200	86,700	234,900	1,237,820	3.78%	2,738,600	5,817,464	8,556,064	0.20%
PLAT	-	-	-	-	0.00%	-	34,300	34,300	0.00%
PR9	28,700	-	28,700	678,520	1.06%	510,400	94,700	605,100	0.08%
PRM	99,500	1,299,900	1,399,400	7,777,260	17.76%	201,900	11,791,400	11,993,300	0.48%
PSH	20,400	-	20,400	98,192	2.72%	4,400	1,375,567	1,379,967	0.06%
PSL	60,100	-	60,100	347,665	2.42%	1,824,900	5,701,300	7,526,200	0.48%
PTG	104,200	-	104,200	688,885	2.83%	5,600	10,239,707	10,245,307	0.61%
PTL	-	-	-	-	0.00%	-	104,600	104,600	0.01%
PTT	598,000	838,300	1,426,300	44,215,300	3.95%	19,482,400	139,240,800	158,723,200	0.56%
PTTEP	128,100	366,700	494,800	51,471,800	9.26%	879,800	30,461,200	31,341,000	0.79%
PTTGC	763,800	228,700	992,500	17,743,850	2.55%	4,210,600	24,198,400	28,409,000	0.63%
QH	240,700	365,900	606,600	957,007	3.50%	14,838,004	36,263,499	51,101,503	0.48%
RAM	-	-	-	-	0.00%	-	32,000	32,000	0.00%
RATCH	300	87,400	87,700	2,258,275	6.43%	868,700	9,481,260	10,349,960	0.48%
RBF	22,700	-	22,700	99,180	0.81%	4,098,600	4,603,400	8,702,000	0.44%
RCL	60,100	114,900	175,000	4,102,080	9.00%	1,335,900	4,553,600	5,889,500	0.71%
RJH	-	-	-	-	0.00%	-	68,499	68,499	0.02%
ROJNA	65,300	21,700	87,000	467,290	2.27%	144,700	21,800	166,500	0.01%
RPC	-	-	-	-	0.00%	14,100	-	14,100	0.00%
RS	47,200	-	47,200	25,484	0.33%	1,808,000	443,156	2,251,156	0.10%
S	-	-	-	-	0.00%	-	67,800	67,800	0.00%
SABINA	6,900	-	6,900	129,230	2.31%	-	130,500	130,500	0.04%
SABUY	-	-	-	-	0.00%	114,400	731,500	845,900	0.03%
SAFE	-	-	-	-	0.00%	-	24,400	24,400	0.01%
SAK	-	-	-	-	0.00%	13,100	-	13,100	0.00%
SAMART	54,300	-	54,300	332,750	1.52%	258,900	743,800	1,002,700	0.10%
SAPPE	5,200	2,300	7,500	288,800	0.54%	789,000	647,500	1,436,500	0.47%
SAT	1,200	-	1,200	13,370	0.34%	15,700	811,208	826,908	0.19%
SAV	-	-	-	-	0.00%	-	168,400	168,400	0.03%
SAWAD	752,700	230,800	983,500	28,407,675	19.54%	4,363,122	10,819,568	15,182,690	1.01%
SC	-	-	-	-	0.00%	4,744,400	2,371,000	7,115,400	0.17%
SCB	225,000	184,700	409,700	47,446,850	3.54%	3,558,500	7,007,000	10,565,500	0.31%
SCC	161,600	511,600	673,200	102,687,700	21.59%	2,749,000	12,614,262	15,363,262	1.28%
SCCC	300	-	300	44,550	1.49%	3,100	104,735	104,835	0.04%
SCGP	227,900	19,900	247,800	3,166,480	2.61%	1,802,500	11,254,658	13,057,158	0.30%
SGP	-	-	-	-	0.00%	-	6,200	6,200	0.00%
SHR	-	-	-	-	0.00%	-	165,300	165,300	0.00%
SINGER	-	-	-	-	0.00%	284,000	-	284,000	0.03%
SIRI	1,556,600	896,800	2,453,400	3,568,453	9.63%	38,893,800	106,822,300	145,716,100	0.84%
SIS	-	-	-	-	0.00%	4,100	-	4,100	0.00%
SISB	25,300	35,900	61,200	1,152,170	5.61%	433,700	4,020,500	4,454,200	0.47%
SJWD	12,500	-	12,500	85,815	1.59%	296,800	399,520	696,320	0.04%
SKY	19,700	-	19,700	316,710	5.30%	130,700	39,395	170,095	0.02%
SNP	-	-	-	-	0.00%	1,948,900	827,000	2,775,900	0.29%
SP50001	-	-	-	-	0.00%	525,497	-	525,497	0.11%
SPA	-	-	-	-	0.00%	-	585,900	585,900	0.05%
SPALI	41,300	115,300	156,600	2,646,050	9.04%	1,668,200	9,043,900	10,712,100	0.55%
SPCG	-	-	-	-	0.00%	10,700	226,900	237,600	0.02%
SPRC	220,400	115,400	335,800	1,709,175	5.65%	2,434,300	60,646,383	63,080,683	1.45%
SSP	8,700	61,000	69,700	339,002	16.02%	299,600	294,492	594,092	0.05%
STA	151,600	29,000	180,600	2,674,890	2.53%	5,580,500	6,638,475	12,218,975	0.80%
STANLY	-	-	-	-	0.00%	-	10,600	10,600	0.01%
STAR5001	-	-	-	-	0.00%	457,814	-	457,814	0.09%
STECOM	-	-	-	-	0.00%	943,700	67,200	1,010,900	0.07%
STGT	700	-	700	5,305	0.01%	3,206,700	94,649	3,301,349	0.12%
STPI	-	-	-	-	0.00%	283,700	97,500	381,200	0.02%
SUPER	-	-	-	-	0.00%	4,667,200	38,020,600	42,687,800	0.16%
SUSCO	-	-	-	-	0.00%	99,200	1,650,500	1,749,700	0.17%
TAE	-	-	-	-	0.00%	5,700	-	5,700	0.00%
TAIWANA13	-	-	-	-	0.00%	100,000	-	100,000	0.01%
TAIWANHD13	-	-	-	-	0.00%	40,000	-	40,000	0.01%
TASCO	126,900	-	126,900	1,831,930	4.37%	456,000	1,397,400	1,853,400	0.12%
TCAP	105,700	15,800	121,500	5,900,675	5.55%	616,400	3,779,328	4,395,728	0.42%
TCC	-	-	-	-	0.00%	19,600	-	19,600	0.00%
TDEX	-	-	-	-	0.00%	13,715,100	-	13,715,100	0.78%
TFG	204,600	-	204,600	965,740	1.42%	1,398,900	2,539,100	3,938,000	0.07%
THANI	154,700	-	154,700	240,919	0.72%	40,100	29,179,224	29,219,324	0.47%
THCOM	705,700	-	705,700	5,946,830	4.21%	4,385,600	1,795,400	6,181,000	0.56%
THG	-	-	-	-	0.00%	1,090,000	1,773,901	2,863,901	0.34%
TIDLOR	-	-	-	-	0.00%	6,095,491	13,580,474	19,675,965	0.68%
TIPH	13,600	-	13,600	245,970	2.51%	15,100	1,315,700	1,330,800	0.22%
TISCO	188,400	7,700	196,100	19,467,250	4.80%	7,295,900	2,797,900	10,093,800	1.26%
TKC	-	-	-	-	0.00%	-	4,600	4,600	0.00%
TKN	23,100	-	23,100	174,035	2.11%	4,708,700	7,007,400	11,716,100	0.85%
TLI	94,700	54,300	149,000	1,744,310	4.19%	6,011,400	11,938,100	17,949,500	0.16%
TOA	23,700	-	23,700	242,740	0.83%	-	1,078,106	1,078,106	0.05%
TOP	30,400	22,800	53,200	1,275,810	0.44%	4,734,000	4,337,046	9,071,046	0.41%
TIPL	25,200	-	25,200	23,435	0.58%	3,353,200	9,431,300	12,784,500	0.07%
TIPIP	-	-	-	-	0.00%	65,700	3,010,798	3,076,498	0.04%
TQM	9,500	-	9,500	132,320	1.89%	31,100	15,498	46,598	0.01%
TRP	-	-	-	-	0.00%	-	29,800	29,800	0.01%
TRUE	201,000	117,000	318,000	3,720,600	1.07%	4,852,900	69,607,476	74,460,376	0.22%
TTA	15,500	-	15,500	63,380	0.47%	17,297,000	2,550,900	19,847,900	1.09%
TTB	31,730,200	10,050,800	41,781,000	81,092,193	11.80%	222,578,300	210,742,100	433,320,400	0.44%
TTCL	-	-	-	-	0.00%	-	1,900	1,900	0.00%
TTW	7,500	-	7,500	65,625	0.67%	194,700	4,003,700	4,198,400	0.11%
TU	985,900	712,000	1,697,900	17,878,680	11.91%	7,009,900	13,820,500	20,830,400	0.47%
TVO	27,900	400	28,300	625,710	2.75%	4,300	360,140	364,440	0.04%
UTP	-	-	-	-	0.00%	-	200	200	0.00%
VGI	2,278,400	77,300	2,355,700	5,017,858	3.04%	59,459,700	67,728,090	127,187,790	0.64%
VNG	-	-	-	-	0.00%	-	1,900	1,900	0.00%
WHA	3,702,800	931,400	4,634,200	12,943,916	3.43%	149,228,000	54,386,283	203,614,283	1.36%
WHAUP	19,000	-	19,000	65,118	0.71%	38,400	2,678,100	2,716,500	0.07%
WORK	-	-	-	-	0.00%	78,900	-	78,900	0.02%
XO	-	-	-	-	0.00%	30,000	35,400	65,400	0.02%
XPG	-	-	-	-	0.00%	19,167,400	-	19,167,400	0.18%

ข้อมูลการขายชอร์ตที่ยังไม่ได้ซื้อคืน (Outstanding Short Positions) เป็นข้อมูลรายวันที่ตลาดหลักทรัพย์ฯ ได้รับรายงานจากสมาชิก ซึ่งสมาชิกจะปรับปรุงรายการเมื่อได้รับแจ้งข้อมูลการซื้อคืนหลักทรัพย์จากลูกค้าหรือเมื่อเกิน 60 วันนับจากวันที่ลูกค้าขายชอร์ต

- ไม่รวมรายการขายชอร์ตของสมาชิกที่เป็นผู้ร่วมค้ำหน่วยลงทุน หรือผู้ดูแลสภาพคล่องของหน่วยลงทุนของกองทุนรวมอีกโอเอฟเพอริบิลิตี้บริษัทประเภทเพื่อกำไรจากส่วนต่างของราคาหรือเพื่อดูแลสภาพคล่อง แล้วแต่กรณี
- ข้อมูลการขายชอร์ตที่ยังไม่ได้ซื้อคืน - หลักทรัพย์ที่ไม่ใช่หุ้นสามัญจะใช้จำนวนหลักทรัพย์จดทะเบียนกับ ดลค. แทนจำนวนหุ้นชำระแล้ว

ที่มา : set.or.th

รายงานการเปลี่ยนแปลงการถือหลักทรัพย์และสัญญาซื้อขายล่วงหน้าของผู้บริหาร (แบบ 59)
ประจำวันที่ 17 เมษายน 2568

ชื่อบริษัท	วิธีรับได้/จำหน่าย	ชื่อผู้บริหาร	ประเภทหลักทรัพย์	วันที่ได้/จำหน่าย	จำนวน	ราคา
CHARAN	ซื้อ	นาย กิตติพงศ์ ธรินวาศน์	หุ้นสามัญ	20/03/2568	200	18.10
CH	ซื้อ	นาย ศักดา ศรีสงมม	หุ้นสามัญ	4/02/2568	182,300	2.00
CH	ซื้อ	นาย ศักดา ศรีสงมม	หุ้นสามัญ	4/03/2568	109,400	2.00
CH	ซื้อ	นาย ศักดา ศรีสงมม	หุ้นสามัญ	4/08/2568	100,000	1.96
SUPER	ขาย	นาย จอห์นรี่ ไลจาเย	หุ้นสามัญ	4/09/2568	38,000,000	0.12
SUPER	ซื้อ	นาย จอห์นรี่ ไลจาเย	หุ้นสามัญ	4/10/2568	1,700,000	0.13
SIMAT	ซื้อ	นางสาว ทศนากรรณ์ ยอดมงคล	หุ้นสามัญ	4/09/2568	96,600	0.93
SIMAT	ซื้อ	นางสาว ทศนากรรณ์ ยอดมงคล	หุ้นสามัญ	4/11/2568	200,000	1.00
BKGI	ซื้อ	นาย กิตติคุณ อดตังนก	หุ้นสามัญ	4/08/2568	10,000	1.86
BKGI	ซื้อ	นาย กิตติคุณ อดตังนก	หุ้นสามัญ	4/08/2568	10,000	1.85
BKGI	ซื้อ	นาย กิตติคุณ อดตังนก	หุ้นสามัญ	4/08/2568	10,000	1.83
BKGI	ซื้อ	นาย กิตติคุณ อดตังนก	หุ้นสามัญ	4/09/2568	10,000	1.82
BKGI	ซื้อ	นาย กิตติคุณ อดตังนก	หุ้นสามัญ	4/09/2568	10,000	1.79
PLE	ซื้อ	นาย พณิต วิฑิตศรีรัฐ	หุ้นสามัญ	4/09/2568	91,700	0.21
PLE	ซื้อ	นาย พณิต วิฑิตศรีรัฐ	หุ้นสามัญ	4/10/2568	50,000	0.21
FM	ขาย	นาย สุเมธ มาลีสีรังสี	หุ้นสามัญ	16/04/2568	1,000	3.76
YONG	ซื้อ	นางสาว ชันนภา สีลาสงวน	หุ้นสามัญ	13/04/2568	5,000	0.87
YONG	ซื้อ	นางสาว ชันนภา สีลาสงวน	หุ้นสามัญ	13/04/2568	5,000	0.84
LPH	ซื้อ	นาย ชังกูร อินทนาวัฒน์	หุ้นสามัญ	4/11/2568	19,200	3.64
SPAU	ซื้อ	นาง อังตรา ตั้งนติธรรม	หุ้นสามัญ	4/11/2568	70,000	16.44
SPAU	ซื้อ	นาง อังตรา ตั้งนติธรรม	หุ้นสามัญ	4/11/2568	30,300	16.36
SPAU	ซื้อ	นาย ประทีป ตั้งนติธรรม	หุ้นสามัญ	4/11/2568	70,000	16.44
SPAU	ซื้อ	นาย ประทีป ตั้งนติธรรม	หุ้นสามัญ	4/11/2568	30,300	16.36
ITD	ซื้อ	นาย วิเชียร จุฑจรัสรัตน์	หุ้นสามัญ	4/08/2568	2,000,000	0.17
ITD	ซื้อ	นาย สุเมธ สุรนโสถ์	หุ้นสามัญ	4/08/2568	1,000,000	0.16
AP	ขาย	นาย พณีสึก จันทร์สงวน	หุ้นสามัญ	17/04/2568	70,000	7.90
SCI	ซื้อ	นาย เจริญไทร เพียรวิภาตกุล	หุ้นสามัญ	16/04/2568	265,750	0.85

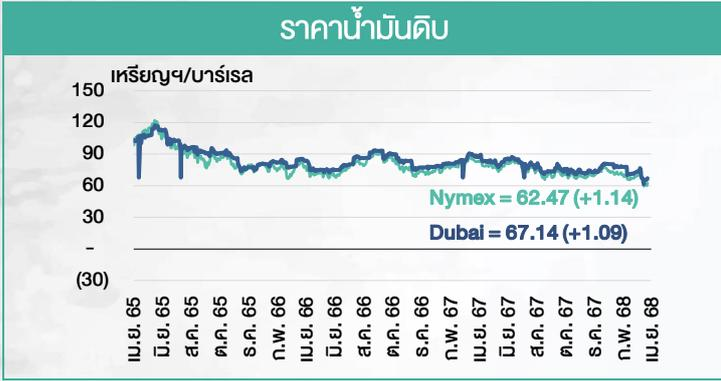
ที่มา: sec.or.th

รายงานการได้มา/จำหน่ายหลักทรัพย์ของกิจการ (แบบ 246-2)
ประจำวันที่ 17 เมษายน 2568

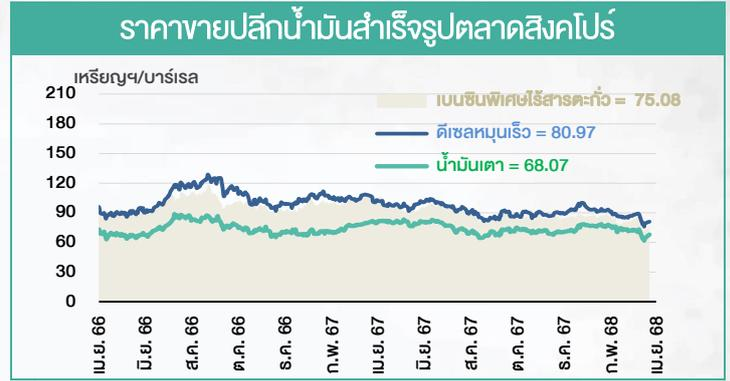
หลักทรัพย์	ชื่อผู้ได้/จำหน่าย	วิธีรับ	ประเภทหลักทรัพย์ 1	% ก่อน ได้/จำหน่าย	% ได้/จำหน่าย	% หลัง ได้/จำหน่าย	วันที่ได้/จำหน่าย	% ก่อน ได้/จำหน่าย (กลุ่ม)2	% ได้/จำหน่าย (กลุ่ม)2	% หลัง ได้/จำหน่าย (กลุ่ม)2	หมายเหตุ3
DPAIN1	บริษัท หลักทรัพย์จัดการกองทุนรวมบัวหลวง	จำหน่าย	หุ้น	5.0936	0.1086	4.9849	11/4/2568	5.0936	0.1086	4.9849	
PRINC	นางสาว อริสา วิทยากร, นาย สาธิต	เริ่มต้น	หุ้น	73.1767	0	73.1767	244292	73.1767	0	73.1767	
RJH	บริษัท หลักทรัพย์จัดการกองทุนรวมบัวหลวง	จำหน่าย	หุ้น	5.0391	0.0401	4.9989	11/4/2568	5.0391	0.0401	4.9989	

- 1 หุ้น หมายถึง หุ้นสามัญหรือหุ้นบุริมสิทธิ หรือใบแสดงสิทธิในผลประโยชน์ที่เกิดจากหลักทรัพย์อ้างอิงไทย (DR) หลักทรัพย์แปลงสภาพ หมายถึง ใบสำคัญแสดงสิทธิที่จะซื้อหุ้นสามัญ หุ้นกู้แปลงสภาพ หรือหลักทรัพย์อื่นที่อาจแปลงสภาพได้
- 2 กรณีที่มีการรายงานเป็นกลุ่ม ชื่อผู้ได้มา/จำหน่าย จะแสดงของบุคคลในกลุ่มที่มีการเปลี่ยนแปลง ส่วน %การได้มา/จำหน่าย และ %หลังการได้มา/จำหน่าย จะแสดงชื่อเฉพาะของแต่ละบุคคล และบุคคลตามมาตรา 258 (นิยามตามบุคคลมาตรา 258)
- 3 ข้อมูลเบื้องต้น หมายถึง ข้อมูลยังไม่ครบถ้วน และ/หรือ อยู่ระหว่างการสอบทานฉบับแก้ไข หมายถึง ผู้รายงานยื่นเอกสารชุดใหม่ เพื่อแก้ไขจุดเดิม chain principle หมายถึง การได้มาหุ้นโดยทางอ้อม และเป็นการได้มาในจำนวนที่ทำให้ผู้ได้มาต้องทำค่าเสมออื้อหลักทรัพย์ทั้งหมดของกิจการ

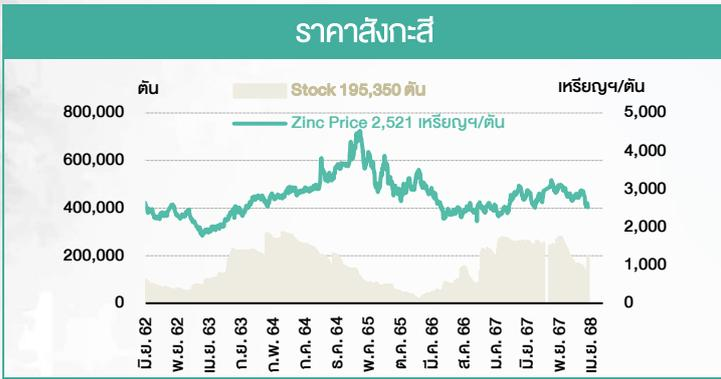
ที่มา: sec.or.th



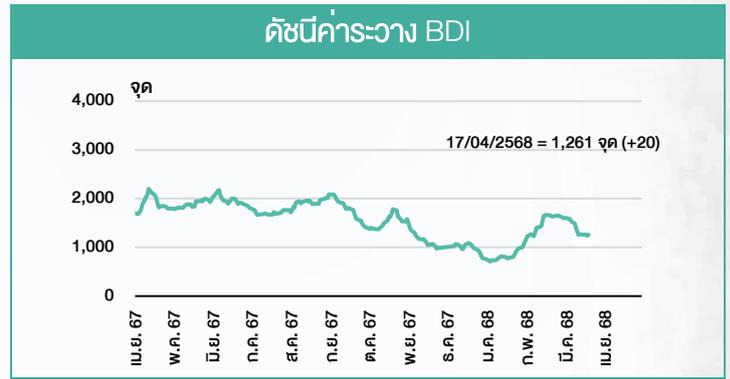
ที่มา : TQ professional



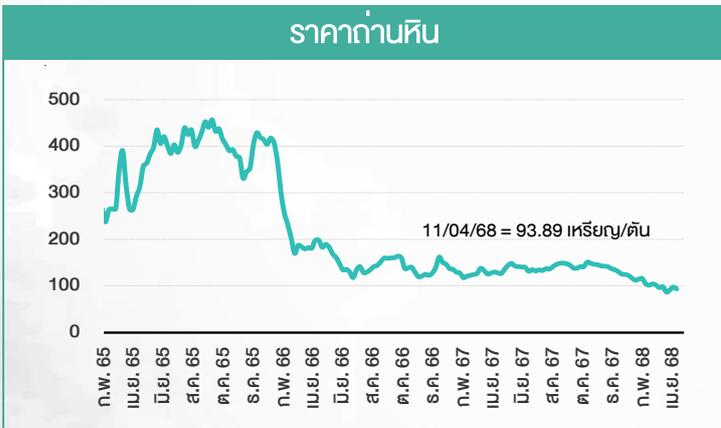
ที่มา : TOP



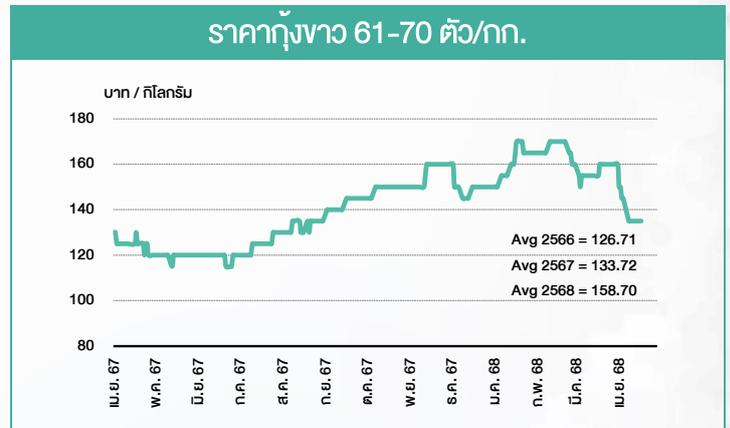
ที่มา : lme.co.uk



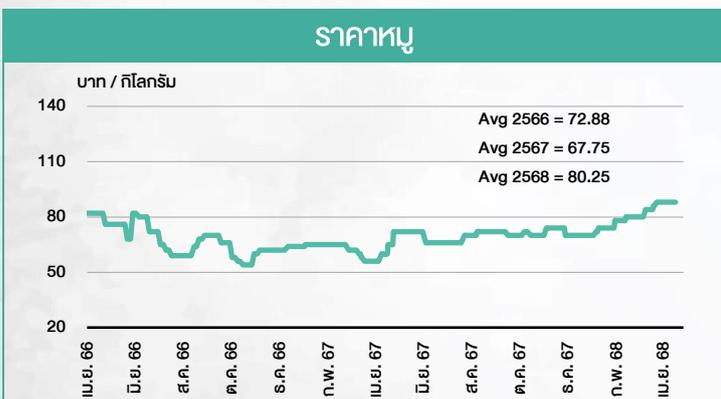
ที่มา : TQ professional



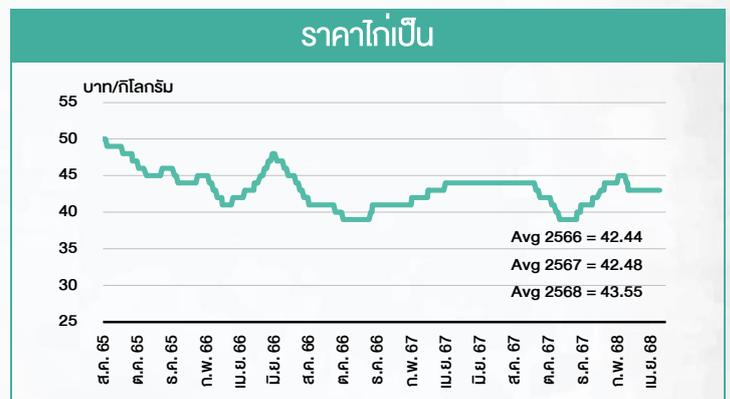
ที่มา : BANPU



ที่มา : สำนักงานเศรษฐกิจการเกษตร



ที่มา : สำนักงานเศรษฐกิจการเกษตร



ที่มา : สำนักงานเศรษฐกิจการเกษตร

April 2025				
Monday	Tuesday	Wednesday	Thursday	Friday
14 PUBLIC HOLIDAY (Songkran Festival)	15 PUBLIC HOLIDAY (Songkran Festival)	16 Par decrease KBSPIF @B9.97 par (from B10) XD IT @B0.19 KBANK @B8.00 KTC @B1.32 MAJOR @B0.20 PSL @B0.10 TIPOO @B0.18 TOG @B0.25 UKEM @B0.01 YUASA @B0.6088	17 XD AIF @B0.40 BUI @B2.80 MCS @B0.50 STA @B1.00 STGT @B0.50 XR BUI 4 : 1n @B10.00 New shares trading ADD 8,000,000 shrs (p-p) EE 12,024 shrs (w) PLANET 3,433,333 shrs (w)	18
21 Last trading day MBK-W4 PRG-W2 XD KGI @B0.31 THANA @B0.016 XR ASK 3:1n @B7.00	22 XD BLA @B0.48 F&D @B2.55 FERRARI@B0 @tba HIMPRO @B0.25 SAPPE @B2.25 SVI @B0.24 XE MBK-W4 1.0443:1w @B2.8727 (final, "SP") PRG-W2 1.0965:1w @B4.5518 (final, "SP")	23 Last trading day DITTO-W1 SIMAT-W3 XD BBL @B6.50 SPA @B0.10 Dellist GL XD LVMH01 @tba NER @B0.31 NSL @B0.55 XE DITTO-W1 1.201:1w @B33.295 (final, "SP") SIMAT-W3 1:1.3765w @B21.7941 (final, "SP")	24 Last trading day SSP-W2 XD AHC @B0.43 ASML01 @tba BAM @B0.35 TISCO @B5.75 TISCO-P @B5.75 TTB @B0.065	25
28 Last trading day TM-W1 XD ADB @B0.02 AEONTS @B2.95 ALLCOON @B12.00 AMARC @B0.02 APCO @B0.092 CIMBT @B0.04 LHFG @B0.03 MEB @B0.75 MTC @B0.25 PUJW @B0.03 PROSPECT @B0.3050 QH @B0.08 SITHAI @B0.04 SMART @B0.0485 TWPC @B0.057 UOB19 @tba WHAUP @B0.1925 WLIK @B0.04 XE SSP-W2 1.21:1w @B16.529 (final, "SP") XR NEX 1 : 2.50n @B1.00 PROSPECT @tba	29 XD BBIK @B0.22 BGC @B0.095 BJC @B0.56 COCOCO @B0.30 DDD @B0.03 HK01 @tba IHL @B0.02 III @B0.20 INSURE @B10.00 KCC @B0.02787 KLINIQ @B0.75 LRH @B1.40 PCE @B0.15 READY @B0.30 RSP @B0.18 SAK @B0.18 SKR @B0.11 STEG19 @tba SUN @B0.10 TERA @B0.08 TPCH @B0.037 TPS @B0.20 XE TM-W1 1:1w @B2.50 (final, "SP") XR SCN 3:1n @B0.50 XW TVDH 8 : 1TVDH-W5 Conversion MTW-W1 1:1w @B1.00 (final)	30 Dellist MTW-W1 XD APP @B0.13 AURA @B0.42 BIS @B0.09 CM @B0.10 GABLE @B0.2703 GYT @B7.40 HTC @B0.57 INET @B0.119 JUBILE @B0.14 KISS @B0.12 LH @B0.17 MALEE @B0.10 MENA @B0.03 MFEC @B0.50 MOONG @B0.1261 MOSHI @B0.80 MPJ @B0.30 NEO @B1.35 PDJ @B0.10 PREB @B0.20 RPC @B0.01 RPH @B0.18 SALÉE @B0.012 SAUCE @B1.79 SCG @B0.05 SMT @B0.04 SSF @B0.3334 SYNEX @B0.34 THIP @B1.00 TITLE @B0.05 TKS @B0.33 XR VS 1:1n @B0.40 XW PROUD 4 : 1 PROUD-W3		

May 2025				
Monday	Tuesday	Wednesday	Thursday	Friday
			1 PUBLIC HOLIDAY (National Labour Day)	2 XD AAI @B0.2701 BCH @B0.28 BE8 @B0.24 CENTEL @B0.59 CHAYO @B0.0013889 CHAYO 40 : 1std CIVIL @B0.02 CPR @B0.078 EASTW @B0.01 EKH @B0.27 FE @B12.00 FPI @B0.04 HARN @B0.12 IND @B0.0662 KKP @B2.75 MCA @B0.045 MFC @B1.05 PACO @B0.10 PIMO @B0.055 ROJNA @B0.50 SABINA @B0.65 SC @B0.11 SINO @B0.0625 SSP @B0.20 TC @B0.30 TKC @B0.20 UBA @B0.10 VRANDA @B0.125 XR BRI 1:1n @B2.50 XW ASW 10 existing: 1ASW-W3 BRI 4:1BRI-W1 CHAYO 9:1 CHAYO-W4

ที่มา: set.or.th

SET ESG Ratings

ระดับคะแนนรวม 90-100 = AAA

ระดับคะแนนรวม 80-89 = AA

ระดับคะแนนรวม 65-79 = A

ระดับคะแนนรวม 50-64 = BBB

บริษัทจดทะเบียนที่ได้รับการประกาศผลประเมินหุ้นยั่งยืน SET ESG Ratings เป็นบริษัทที่มีการนำแนวคิดด้านความยั่งยืนเข้าเป็นส่วนหนึ่งในกระบวนการดำเนินธุรกิจ โดยคำนึงถึงการบริหารความเสี่ยงและเตรียมพร้อมรับความเสี่ยงที่เกิดขึ้นใหม่ (Emerging Risks) พร้อมรับมือกับปัจจัยการเปลี่ยนแปลงด้านสังคมและสิ่งแวดล้อม เพื่อขีดความสามารถในการแข่งขัน และให้ความสำคัญกับผู้มีส่วนได้เสียทุกภาคส่วน

การกำกับดูแลกิจการของบริษัทจดทะเบียน (CGR)

ระดับคะแนน 5 (90-100) : ดีเลิศ

ระดับคะแนน 4 (80-89) : ดีมาก

ระดับคะแนน 3 (70-79) : ดี

ไม่ปรากฏชื่อในรายงาน CGR : -

การสำรวจและให้คะแนนของ CGR จะพิจารณาจากข้อมูลของบริษัทจดทะเบียนเปิดเผยต่อสาธารณะ เช่น รายงานประจำปี แบบแสดงรายการข้อมูลประจำปี ที่นำส่งสำนักงานคณะกรรมการ ก.ล.ด. หนังสือนัดประชุมและรายงานการประชุมผู้ถือหุ้น ข้อมูลเกี่ยวกับบริษัทที่เผยแพร่ผ่านตลาดหลักทรัพย์ฯ และสำนักงานคณะกรรมการ ก.ล.ด. ข้อมูลอื่นๆ ที่เปิดเผยต่อสาธารณะ เช่น เว็บไซต์บริษัท เป็นต้น โดยจะพิจารณาเฉพาะข้อมูลตั้งแต่เดือนมกราคมของปีก่อนปี ที่ทำการสำรวจ จนถึงวันที่ประกาศผลของปีทำการสำรวจเท่านั้น เพื่อสะท้อนให้เห็นพัฒนาการของการกำกับดูแลกิจการของบริษัทจดทะเบียนไทยอย่างชัดเจนมากที่สุด ดังนั้นบริษัทจดทะเบียนจึงควรเปิดเผยข้อมูลการปฏิบัติตามหลักการกำกับดูแลกิจการสู่สาธารณชนในเอกสารเผยแพร่ของบริษัทหรือเว็บไซต์ รวมทั้งช่องทางต่างๆ ให้มากที่สุด และควรจัดทำเอกสารทั้งภาษาไทยและภาษาอังกฤษ ซึ่งเป็นประโยชน์ต่อบริษัททั้งในแง่ของการมีผลการประเมินที่ดีขึ้น และเป็นข้อมูลสำหรับการตัดสินใจลงทุนของนักลงทุน นักวิเคราะห์ และผู้สนใจ อีกทั้งเป็นการช่วยเพิ่มความเชื่อมั่นที่มีต่อบริษัทมากยิ่งขึ้นด้วย

การป้องกันการมีส่วนเกี่ยวข้องคอร์รัปชันในตลาดทุนไทย (Anti-Corruption)

เข้าร่วมปฏิบัติของภาคเอกชนไทยในการต่อต้านการทุจริต (Thailand's Private Sector Collective Action Coalition Against Corruption: CAC)

โครงการที่ได้รับการสนับสนุนการจัดทำโดยรัฐบาลและสำนักงานคณะกรรมการป้องกันและปราบปรามการทุจริตแห่งชาติ (ป.ป.ช.) โดยโครงการนี้เริ่มดำเนินการโดยความร่วมมือของ 8 องค์กรชั้นนำ อันได้แก่ สมาคมส่งเสริมสถาบันกรรมการบริษัทไทย หอการค้าไทย หอการค้านานาชาติ สมาคมบริษัทจดทะเบียนไทย สมาคมธนาคารไทย สภาธุรกิจตลาดทุนไทย สภาอุตสาหกรรมแห่งประเทศไทย และสภาอุตสาหกรรมท่องเที่ยวแห่งประเทศไทย ซึ่งมีวัตถุประสงค์เพื่อผลักดันให้เกิดการต่อต้านการทุจริตในวงกว้าง นอกจากนี้ คณะกรรมการเข้าร่วมปฏิบัติฯ ยังได้แต่งตั้งให้สมาคมส่งเสริมสถาบันกรรมการบริษัทไทย ทำหน้าที่เป็นเลขานุการและองค์กรสนับสนุนดำเนินโครงการ

ก.ล.ด. ได้ดำเนินมาตรการอย่างต่อเนื่องในการสนับสนุนให้บริษัทจดทะเบียน และผู้ประกอบการซึ่งเป็นตัวกลางในการให้บริการในตลาดทุน (ได้แก่ บริษัทหลักทรัพย์ บริษัทหลักทรัพย์จัดการกองทุน และผู้ประกอบการสัญญาซื้อขายล่วงหน้า) มีนโยบายและให้ความสำคัญกับการป้องกันการมีส่วนเกี่ยวข้องคอร์รัปชันอย่างจริงจัง โดยส่งเสริมให้บริษัทจดทะเบียนและผู้ประกอบการเข้าร่วมโครงการเข้าร่วมปฏิบัติของภาคเอกชนไทยในการต่อต้านการทุจริต (THAILAND'S PRIVATE SECTOR COLLECTIVE ACTION COALITION AGAINST CORRUPTION: "CAC") ซึ่งดำเนินการโดยสมาคมส่งเสริมสถาบันกรรมการบริษัทไทย (THAI INSTITUTE OF DIRECTORS)

Security	CG Report	SET ESG Ratings	CAC Anti-Corruption	Security	CG Report	SET ESG Ratings	CAC Anti-Corruption	Security	CG Report	SET ESG Ratings	CAC Anti-Corruption	Security	CG Report	SET ESG Ratings	CAC Anti-Corruption	Security	CG Report	SET ESG Ratings	CAC Anti-Corruption	Security	CG Report	SET ESG Ratings	CAC Anti-Corruption
24CS				CH	4			I2				NATION				SAF				TGH	5	A	Yes
2S	4		Yes	CHAO	3			ICC	5		Yes	NC	4		Yes	SAFARI	-	-	-	TGPRO	5		
3K-BAT	-	-	-	CHARAN	3			ICHI	5	A	Yes	NCAP	4		Yes	SAFE	-	-	-	TH	-	-	-
A	-	-	-	CHASE	5			ICN	3			NCH	5			SAK	5	A	Yes	THAI	-	-	-
A5	3			CHAYO	3			IFS	4		Yes	NCL	4			SALEE	3			THANA	5	BBB	
AAI	4		Yes	CHIEWA	5		Yes	IHL	-	-		NCP	-	-		SAM	-	-		THANI	5	AA	Yes
AAV	5			CHG	-	-		IG	3			NDR	4	A		SAMART	5			THCOM	5	AAA	Yes
ABM	5			CHIC	3			III	5	BBB	Yes	NEO	-	-		SAMCO	3			THE	-	-	-
ACAP	-	-	-	CHO	-	-		ILINK	5		Yes	NEP	-	-	Yes	SAMTEL	5			THG	5		
ACC	-	-	-	CHOTI	3		Yes	ILM	5	BBB	Yes	NER	5	A	Yes	SANKO	3			THP	5	A	Yes
ACE	5	AA		CHOW	5			IMH	3			NETBAY	-	-		SAPPE	4	BBB	Yes	THMUJ	-	-	-
ACG	-	-	-	CI	4		Yes	IND	5			NEW	-	-		SAT	5	AA	Yes	THRE	5		Yes
ADD	4	A	Yes	CIG	4		Yes	INET	5			SEWS	-	-		SAUCE	-	-		THREL	5	A	Yes
ADD	3			CIMBT	5		Yes	INGRS	-	-		NEX	-	-		SAV	5			TIDLOR	-	-	Yes
ADVANC	5	AAA	Yes	CITY	3			INOX	-	-	Yes	NFC	-	-		SAWAD	5	BBB		TIGER	-	-	-
ADVCE	-	-	-	CIVIL	5			INSET	5			NKI	5		Yes	SAWANG	-	-		TIPCO	-	-	Yes
AE	5		Yes	OK	5	A		INSURE	4		Yes	NL	-	-		SC	5	AA	Yes	TIPH	5		Yes
AEONTS	4			OKP	5	AAA		INTUCH	5	AA	Yes	NWCL	-	-		SCAP	5			TISCO	4	AAA	Yes
AF	5		Yes	QM	4			IP	5			NOBLE	5	AA	Yes	SCB	5	AA	Yes	TITLE	-	-	-
AFC	-	-	-	OMAN	-	-		IRC	5	A		NOK	-	-		SCC	5	AAA	Yes	TK	5		-
AGE	5	BBB		CMC	3		Yes	IRCP	3			NOVA	3			SCCC	5	AA	Yes	TKC	-	-	-
AH	5	A	Yes	CMO	-	-		IRPC	5	AA	Yes	NPX	-	-		SCG	5	A	Yes	TKN	4		Yes
AHC	4			CMR	-	-		IT	5			NRF	5	A	Yes	SCGD	5			TKS	5	A	Yes
AI	-	-	Yes	CNT	5			ITC	-	-		NRL	5	SCG		SCGP	5	AAA	Yes	TKT	5		Yes
AIE	3			COCCO	4			ITD	-	-		NTSC	5			SCI	3			TU	-	-	-
AIRA	4		Yes	COLOR	5	A		ITEL	5	A	Yes	NTV	3			SCL	-	-		TM	5		-
AIT	5			COM7	5	A	Yes	ITNS	-	-		NUSA	-	-		SCM	5		Yes	TMC	3		-
AJ	5	AAA	Yes	COMAN	4			ITTHI	5			NV	3			SCN	5		Yes	TMD	4		Yes
AJA	-	-	-	CPALL	5	AAA	Yes	IVL	5	AA	Yes	NVD	5	AA		SCP	-	-		TMI	3		-
AKP	-	-	Yes	CPANEL	3			J	3			NWR	5			SCS	-	-		TMLL	5		Yes
AKR	5			CPAXT	5	AAA	Yes	JAK	5			NYT	5	A		SE	3			TMT	5	AA	Yes
AKS	-	-	-	CPF	5	AAA	Yes	JAS	5		Yes	OCC	5		Yes	SEAF	5			TMW	-	-	-
ALLA	5			CPH	-	-		JCK	4			OGC	3		Yes	SEAOL	5		Yes	TNDT	5		-
ALPHA	-	-	-	CPI	4		Yes	JCKH	3			OHTL	-	-		SECURE	4			TNH	-	-	-
ALT	5			CPL	5		Yes	JCT	-	-		OKJ	-	-		SE-ED	3		Yes	TNTY	5		Yes
ALLCON	3			CPN	5	AA	Yes	JDF	4			ONEE	-	-		SELIC	5	A	Yes	TNL	5		Yes
AMA	5		Yes	CPR	-	-		JKN	-	-		OR	5	AAA	Yes	SEB	3			TNP	3		Yes
AMANA	-	-	Yes	CPT	-	-		JMART	4			ORI	5	AA	Yes	SENA	5		Yes	TNPC	-	-	-
AMARC	-	-	-	CPW	5		Yes	JMT	3			ORN	-	-		SENX	5		Yes	TNR	4		Yes
AMARIN	5			CRANE	-	-		JPARK	3			OSP	5	AA	Yes	SFLEX	4		Yes	TOA	5	A	-
AMATA	5	AAA	Yes	CRC	5	AAA	Yes	JR	3		Yes	PACO	3			SFT	4			TOG	5	A	Yes
AMATAV	5	AA	Yes	CRD	5			JSP	3			PAF	-	-		SAG	-	-	Yes	TOP	5	AAA	Yes
AMC	3			CREDT	5			JTS	5	BBB	Yes	PANEL	3			SGF	5			TOPP	3		Yes
AMR	3			CSC	5	BBB	Yes	JUBILE	3			PAP	5	A	Yes	SGP	5	AA	Yes	TPA	4		Yes
ANAN	5			CSP	3			K	5			PATO	4		Yes	SHANG	-	-		TPAC	5		-
ANI	-	-	-	CSR	-	-		KAMART	-	-		PB	5	AA	Yes	SHR	5	A		TPBI	5	AA	-
AOT	5	A		CSS	4			KASET	-	-	Yes	PCC	5			SIAM	-	-		TPCH	4		-
AIP	5	AA	Yes	CTW	5			KBAN	5	AA	Yes	PCG	5			SICE	5	A		TPCS	4		BBB
APCO	4			CV	-	-	Yes	KBS	3			PCSGH	5	BBB	Yes	SIEM	3			TPIL	5	AA	Yes
APCS	4		Yes	CWT	-	-		KC	-	-		PDG	4		Yes	SINGER	3			TPIPP	5	AA	-
APO	-	-	-	D	-	-		KCAR	3		Yes	PDJ	5		Yes	SINO	4			TPL	-	-	-
APP	-	-	-	DCC	5		Yes	KCC	5		Yes	PEACE	-	-		SIRI	5	AA	Yes	TPLAS	4		Yes
APURE	4			DDON	-	-		KCE	5		Yes	PEER	5	A		SIS	5		Yes	TPOLY	4		-
AQUA	-	-	-	DDD	5			KCG	5			PERM	-	-		SJSS	3			TPP	-	-	-
ARIN	3			DELTA	5		Yes	KCM	-	-		PF	-	-		SITHAI	5	A	Yes	TPS	5		-
ARIP	4			DEMCO	5	A	Yes	KDH	-	-		PG	5		Yes	SJWD	5	AA		TOM	5	BBB	-
ARROW	4	BBB		DEXON	3			KEX	5	BBB		PHG	3			SK	-	-		TOR	5		-
AS	-	-	Yes	DHOUSE	-	-		KGEN	-	-	Yes	PHOL	5	A	Yes	SKE	5			TR	-	-	-
ASAP	-	-	-	DIMET	-	-	Yes	KGI	4		Yes	PICO	-	-		SKN	3			TRC	-	-	-
ASEFA	3			DITTO	5			KIAT	3			PIMO	-	-	Yes	SKT	-	-	Yes	TRTN	-	-	-
ASIA	3			DMT	5	A	Yes	KISS	3			PIN	3			SKY	3			TRP	5		-
ASIAN	4		Yes	DOD	3			KJL	4			PJW	4	A		SLP	-	-		TRT	4		Yes
ASIMAR	5			DOHOME	5		Yes	KK	3			PK	-	-	Yes	SM	5		Yes	TRU	3		Yes
ASK	5		Yes	DPAINT	3			KKC	-	-		PL	-	-	Yes	SMART	-	-		TRUBB	5		-
ASN	3			DRT	5	AA	Yes	KKP	5	BBB	Yes	PLANS	5	AA	Yes	SMT	3			TRUE	5		Yes
ASP	5		Yes	DTCENT	4			KLNQ	5			PLANET	-	-		SMT	3		Yes	TRV	5		-
ASW	5	A	Yes	DTCI	-	-		KOOL	-	-		PLAT	5		Yes	SMP	5	AA	Yes	TSC	5	A	Yes
ATP30	4			DUSIT	5		Yes	KSL	5	BBB	Yes	PLE	-	-		SMT	4			TSE	-	-	-
AU	-	-	-	DV8	3			KTB	5	AAA	Yes	PLT	-	-		SNC	5	A	Yes	TSI	-	-	Yes
AUCT	4			EA	-	-	Yes	KTC	5	AAA	Yes	PLUS	5			SNNP	5			TSR	-	-	-
AURA	5			EASON	3			KTIS	4			PM	5	A	Yes	SNP	5	A	Yes	TSTE	5		Yes
AWC	5	A	Yes	EASTW	5	AA	Yes	KTMS	5			PMO	-	-		SO	-	-		TSYH	-	-	-
AYUD	4		Yes	ECF	5		Yes	KUMWEL	5	A		PMTA	-	-		SOLAR	-	-		TTA	5	AA	Yes
B	5		Yes	ECL	5			KUN	4			POLAR	-	-		SONIC	5			TTB	5	AA	Yes
B52	-	-	-	EE	3			KWC	3			POLY	4			SORKON	3		Yes	TTCL	5	A	Yes
BA	4	BBB		EFORL	3			KWI	-	-		PORT	5			SPA	-	-		TTI	-	-	-
BAFS	5	AA	Yes	EGCO	5	AA	Yes	KWM	-	-		PPM	-	-		SPACK	-	-	Yes	TTT	-	-	-
BAM	5		Yes	EKH	5			KYE	3			PPK	5	A	Yes	SPALI	5	AA	Yes	TTTP	5	AA	-
BANPU	5	AAA	Yes	EMC	-	-		L&E	4		Yes	PPM	-	-	Yes	SPC	5		Yes	TU	5		Yes
BAY	5	AAA	Yes	EP	-	-	Yes	LALIN	5			PPS	5	AA	Yes	SPCG	4			TURTLE	4		Yes
BBGI	5	AA	Yes	EPG	5	AA	Yes	LANNA	5		Yes	PGS	4			SPG	3			TVDH	5	BBB	Yes
BBIK	4			ERW	5	A	Yes	LDC	3			PR9	5	AAA	Yes	SPI	5	A	Yes	TVH	4		-
BBL	5	AA	Yes	ESTAR	3			LEE	-	-		PRAKIT	-	-		SPRC	5		Yes	TVO	5	AA	Yes
BBK	4			ETC	5	AA	Yes	LEO	3			PRAPAT	3			SPREME	5			TVT	5		-
BCH	5	AA	Yes	ETE	5		Yes	LH	5	A	Yes	PREB	4		Yes	SPVI	4			TWP	-	-	-
BCP	5	AAA	Yes	ETL	3			LHFG	5	BBB	Yes	PRECHA	-	-		SQ	-	-		TWPC	5	A	Yes
BPCG	5	AA	Yes	EURO	-	-		LHK	4		Yes	PRG	5		Yes	SR	5			TWZ	-	-	-
BCT	-	-	-	EVER	4			LIT	5	BBB		PRI	3			SRICHA	-	-	Yes	TYCN	-	-	-
BDM5	5	AA		FAD	-	-		LOXLEY	5			PRIME	5			SRS	-	-		UAC</			