

**Top 20 NVDR Net Buying Value (B m)**

Stock	Date					
	22-ii.ย.	21-ii.ย.	18-ii.ย.	17-ii.ย.	16-ii.ย.	11-ii.ย.
ADVANC	458.0	-92.9	9.8	-112.6	156.8	-109.4
AOT	331.6	71.2	140.8	-189.9	208.6	-104.9
CPALL	191.7	-43.4	-38.2	-53.1	-292.8	135.6
BBL	176.1	-42.1	-261.4	-56.5	-70.8	25.7
GULF	167.6	-173.6	-81.7	-367.2	227.5	-221.9
TOP	147.5	-108.3	-15.6	39.7	-107.4	8.9
PTTEP	138.6	-69.6	-205.3	-146.1	106.2	-178.4
CRC	80.7	-46.0	-3.7	-21.6	33.0	17.7
AWC	73.3	-21.5	-16.0	13.7	100.6	39.4
AMATA	66.7	-59.5	-59.6	-53.8	27.2	-5.6
SCC	64.3	-31.6	-28.6	-47.7	46.2	13.4
BTS	63.6	-39.0	-15.6	-31.6	13.8	13.5
TLI	58.0	29.5	-6.0	-0.6	13.0	3.5
GPSC	43.6	-113.1	16.2	38.5	80.6	19.6
EGCO	41.9	-0.1	8.3	-2.5	35.6	-10.8
TFG	33.6	19.7	-2.9	25.4	28.3	11.8
IVL	31.7	-3.1	-2.1	-55.8	10.8	-24.7
COM7	30.2	43.7	-3.7	-6.1	20.8	13.5
BANPU	29.0	-9.7	1.7	13.0	34.5	-8.8
BGRIM	27.4	-2.5	19.0	-3.3	52.8	-27.2

**Top 20 NVDR Net Selling Value (B m)**

Stock	Date					
	22-ii.ย.	21-ii.ย.	18-ii.ย.	17-ii.ย.	16-ii.ย.	11-ii.ย.
KBANK	-306.3	157.4	-207.6	-60.1	-327.9	-576.3
BDMS	-210.6	-118.9	67.7	-56.0	-10.2	77.2
TRUE	-171.0	10.4	158.8	-53.4	18.8	22.8
SCB	-167.3	143.2	-42.9	-5.7	-171.4	-40.9
BH	-110.1	-11.4	20.3	71.5	28.0	4.1
PTTGC	-73.9	-75.1	-55.9	-33.3	-129.9	-51.7
TISCO	-68.8	-137.6	1.6	37.8	101.0	22.0
DELTA	-20.9	-161.8	43.8	-87.5	-471.4	-31.2
SAWAD	-20.8	-18.7	17.7	-26.8	34.0	5.9
TU	-20.4	-3.4	17.0	-54.6	-16.2	2.2
ICHI	-16.8	-9.5	-7.9	-1.7	-2.5	-4.4
KKP	-13.7	-58.5	-8.1	10.9	24.4	0.7
HANA	-10.4	13.8	-29.7	7.6	18.5	-14.3
PCE	-10.0	-5.2	-0.1	-1.7	-0.4	-6.4
PTT	-9.4	-89.0	21.9	-34.1	-182.7	-65.9
CPN	-8.9	-71.5	-19.9	-95.1	15.0	-18.5
CPF	-8.6	78.3	43.2	-24.6	13.2	-42.2
LH	-8.3	0.3	20.2	7.0	32.3	-5.7
SAPPE	-8.3	-19.6	-5.9	-4.0	7.5	4.4
HMPRO	-7.0	8.4	-8.2	-14.5	16.0	-14.0

**Top 20 NVDR Most Active by Value (B m)**

Stock	Total	Buy	Sell	Net	% *
SCB	1,145.5	489.1	656.4	-167.3	28.4
ADVANC	1,082.3	770.2	312.2	458.0	29.4
KBANK	1,081.0	387.4	693.6	-306.3	22.2
CPALL	1,057.0	624.4	432.6	191.7	28.7
AOT	949.7	640.6	309.1	331.6	32.0
TRUE	825.0	327.0	498.0	-171.0	50.5
DELTA	808.7	393.9	414.8	-20.9	38.4
KTB	774.1	392.4	381.7	10.7	27.1
GULF	725.2	446.4	278.8	167.6	23.9
PTTEP	724.9	431.7	293.1	138.6	41.1
PTT	663.4	327.0	336.4	-9.4	48.9
BBL	654.4	415.2	239.1	176.1	20.1
CPF	568.3	279.9	288.5	-8.6	41.9
BDMS	513.6	151.5	362.1	-210.6	31.3
TTB	454.6	229.0	225.6	3.5	23.0
TISCO	341.1	136.1	205.0	-68.8	29.3
PTTGC	335.1	130.6	204.5	-73.9	28.8
SCC	324.4	194.3	130.0	64.3	48.6
TOP	296.7	222.1	74.6	147.5	39.1
BH	295.5	92.7	202.8	-110.1	40.6

**Top 20 NVDR Daily Outstanding**

Stock	Thai NVDR's		% of Paid Up	
	Investment *	Capital Shares	Capital **	
TISCO-P	7,300	9,859	74.04	
MBK-W4	1,481,913	4,190,067	35.37	
MORE	2,128,971,774	7,176,748,441	29.66	
BBL	437,195,929	1,908,842,894	22.90	
NDR	88,476,240	456,891,630	19.36	
AMATA	194,742,294	1,150,000,000	16.93	
KKP-W6	11,177,278	70,546,511	15.84	
THIP	12,878,215	89,999,686	14.31	
KBANK	333,777,470	2,369,327,593	14.09	
GBX	147,610,560	1,089,076,392	13.55	
CPALL	1,158,888,033	8,983,101,348	12.90	
TRUE	4,082,285,460	34,552,100,801	11.81	
MFC	14,376,175	125,615,708	11.44	
RCL	92,685,136	828,750,000	11.18	
CHO-W4	31,095,500	278,474,616	11.17	
AH	38,749,423	354,842,012	10.92	
AAV	1,362,874,837	12,849,999,997	10.61	
CPF	888,279,554	8,413,568,585	10.56	
TISCO	84,331,726	800,645,624	10.53	
BDMS	1,648,067,088	15,892,001,895	10.37	

\* % of Trading Volume in Underlying Securities

ที่มา: set.or.th

Note: Paid up capital shares of warrants are the number of issued warrants deduct from the total exercised warrants

\* Thai NVDR's investment = จำนวนหุ้นที่ ThaiNVDR ถือครองโดยที่ยังไม่ได้รับรายการที่รอการชำระราคาและส่วนมอบหลักทรัพย์

\*\* ตามเกณฑ์ของธนาคารแห่งประเทศไทย บริษัท ไทยเอ็นวีดีอาร์ สามารถถือครองหุ้นได้ไม่เกิน

- 25% ของทุนจดทะเบียนชำระแล้ว สำหรับ BAY CIMBT KKP KTB LHFG SCB TCAP TISCO TMB และ BFIT

35% ของทุนจดทะเบียนชำระแล้ว สำหรับ BBL และ KBANK

รายงานการเปลี่ยนแปลงการถือหลักทรัพย์และสัญญาซื้อขายล่วงหน้าของผู้บริหาร (แบบ 59)  
 ประจำวันที่ 22 เมษายน 2568

ชื่อบริษัท	วิธีการได้มา/ จำหน่าย	ชื่อผู้บริหาร	ประเภทหลักทรัพย์	วันที่ได้มา/ จำหน่าย	จำนวน	ราคา
CMC	ขาย	นาย วิเชียร แพทยานันท์	หุ้นสามัญ	18/04/2568	74,000	0.83
CMC	ซื้อ	นาย วิเชียร แพทยานันท์	หุ้นสามัญ	18/04/2568	39,800	0.80
24CS	ขาย	นาย ยศชัย วัฒนศิริกิจจา	หุ้นสามัญ	18/04/2568	431,000	1.08
24CS	ขาย	นาย ยศชัย วัฒนศิริกิจจา	หุ้นสามัญ	18/04/2568	1,403,100	1.06
24CS	ขาย	นาย ยศชัย วัฒนศิริกิจจา	หุ้นสามัญ	21/04/2568	431,000	1.08
TMW	ซื้อ	นาย ไพฑูรย์ ศัสติเยอ	หุ้นสามัญ	21/04/2568	1,000	51.00
THMUI	ซื้อ	นาง สุณี จันทิรธรรม	หุ้นสามัญ	17/04/2568	5,000	0.35
TFM	ซื้อ	นาย นิธย ฤกษ์แก้ว	หุ้นสามัญ	16/04/2568	9,000	8.20

ที่มา: sec.or.th

รายงานการได้มา/จำหน่ายหลักทรัพย์ของกิจการ (แบบ 246-2)  
 ประจำวันที่ 22 เมษายน 2568

หลักทรัพย์	ชื่อผู้ได้มา/จำหน่าย	วิธีรม	ประเภท หลักทรัพย์ 1	% ก่อน ได้มา/ จำหน่าย	% ได้มา/ จำหน่าย	% หลัง ได้มา/ จำหน่าย	วันที่ได้มา/ จำหน่าย	% ก่อน ได้มา/ จำหน่าย	% ได้มา/ จำหน่าย	% หลัง ได้มา/ จำหน่าย	หมายเหตุ3
TNL	บริษัท โอ.บี.ซี. อินเตอร์เนชั่นแนล จำกัด	จำหน่าย	หุ้น	6.2817	1.2920	4.9896	21/04/2568	6.2817	1.2920	4.9896	

- 1 หุ่น หมายถึง หุ้นสามัญหรือหุ้นบุรุษสิทธิ หรือใบแสดงสิทธิในผลประโยชน์ที่เกิดจากหลักทรัพย์อ้างอิงไทย (DF) หลักทรัพย์แปลงสภาพ หมายถึง ใบสำคัญแสดงสิทธิที่จะซื้อหุ้นสามัญ หุ้นแปลงสภาพ หรือหลักทรัพย์อื่นที่อาจแปลงสภาพได้
- 2 กรณีที่มีการรายงานเป็นกลุ่ม ชื่อผู้ได้มา/จำหน่าย จะแสดงข้อมูลของบุคคลในกลุ่มที่มีการเปลี่ยนแปลง ส่วน %การได้มา/จำหน่าย และ %หลังการได้มา/จำหน่าย จะแสดงตัวเลขของทั้งกลุ่ม และบุคคลตามมาตรา 258 (นิยามตามบุคคลตามมาตรา 258)
- 3 ข้อมูลเบื้องต้น หมายถึง ข้อมูลยังไม่ครบถ้วน และ/หรือ อยู่ระหว่างการสอบทานฉบับแก้ไข หมายถึง รายงานยื่นเอกสารชุดใหม่ เพื่อแก้ไขชุดเดิม chain principle หมายถึง การได้มาหุ้นโดยทางอ้อม และเป็นการได้มาในจำนวนที่ทำให้ผู้ได้มาต้องทำค่าเสมอซื้อหลักทรัพย์ทั้งหมดของกิจการ

ที่มา: sec.or.th

ธุรกรรมขายชอร์ต

ข้อมูลการขายชอร์ตและข้อมูลการขายชอร์ตที่ยังไม่ได้ซื้อคืน ณ วันที่ 22 เมษายน 2568

หลักทรัพย์	ปริมาณการขายชอร์ต (หุ้น)			มูลค่า		% ปริมาณการขายชอร์ตเทียบกับปริมาณการซื้อขาย	ปริมาณการขายชอร์ตที่ยังไม่ได้ซื้อคืน ณ สิ้นวัน (หุ้น)			ปริมาณการขายชอร์ตที่ยังไม่ได้ซื้อคืนของหลักทรัพย์
	Local	NVDR	ทั้งหมด	การขายชอร์ต (บาท)	แบบ Auto Matching		Local	NVDR	ทั้งหมด	
AAI	144,700	-	144,700	611,122	6.03%	446,900	346,400	793,300	0.04%	
AAV	1,697,800	-	1,697,800	2,258,536	3.47%	5,361,500	18,947,298	24,308,798	1.19%	
ACE	33,600	-	33,600	45,358	0.95%	7,000	4,419,500	4,426,500	0.04%	
ADVANC	189,000	221,700	410,700	115,374,550	6.27%	979,400	6,203,300	7,182,700	0.24%	
AEONTS	4,000	3,400	7,400	815,850	1.58%	15,200	299,000	314,200	0.13%	
AGE	-	-	-	-	0.00%	-	298,556	298,556	0.02%	
AH	-	-	-	-	0.00%	-	34,111	34,111	0.01%	
AIE	36,200	-	36,200	44,851	0.45%	-	-	-	0.00%	
AMATA	596,800	22,300	619,100	8,845,420	2.81%	1,308,000	5,681,950	6,989,950	0.61%	
AOT	988,200	1,241,900	2,230,100	82,518,975	5.57%	12,776,200	96,053,300	108,829,500	0.76%	
AP	227,800	14,200	242,000	1,949,580	2.18%	6,905,400	10,367,900	17,273,300	0.55%	
AS	-	-	-	-	0.00%	63,200	-	63,200	0.01%	
ASIAN	11,300	-	11,300	84,185	1.68%	-	6,550	6,550	0.00%	
ASK	-	-	-	-	0.00%	-	441,700	441,700	0.08%	
ASML01	-	-	-	-	0.00%	68,388	-	68,388	0.01%	
ASW	-	-	-	-	0.00%	35,000	-	35,000	0.00%	
AU	-	-	-	-	0.00%	893,400	95,300	988,700	0.12%	
AURA	-	-	-	-	0.00%	-	32,500	32,500	0.00%	
AWC	935,300	-	935,300	2,055,960	0.00%	24,402,800	131,241,920	155,644,720	0.49%	
BA	47,100	-	47,100	729,520	0.91%	2,169,700	1,692,504	3,862,204	0.18%	
BAFS	-	-	-	-	0.00%	1,200	983,075	984,275	0.15%	
BAM	403,400	5,700	409,100	2,627,635	2.34%	8,276,300	3,138,300	11,414,600	0.35%	
BANPU	1,457,500	340,600	1,798,100	7,501,854	6.14%	28,113,100	89,804,666	117,917,766	1.18%	
BAY	5,000	-	5,000	108,730	2.66%	-	46,130	46,130	0.00%	
BBIK	5,900	-	5,900	18,162	0.53%	200	326	526	0.00%	
BBL	608,000	100,400	708,400	100,985,100	6.21%	8,962,998	4,124,800	13,087,798	0.69%	
BCH	111,400	85,200	196,600	2,906,370	13.77%	25,062,600	17,797,300	42,859,900	1.72%	
BCP	3,400	187,000	190,400	6,854,400	19.85%	13,895,600	11,070,800	24,966,400	1.81%	
BCPG	32,900	100,700	133,600	935,730	1.49%	721,700	7,817,800	8,539,500	0.29%	
BOMS	1,637,500	4,377,600	6,015,100	142,635,600	17.36%	4,841,300	81,801,800	86,643,100	0.55%	
BEC	-	-	-	-	0.00%	33,800	2,125,300	2,159,100	0.11%	
BEM	1,493,800	1,000,500	2,494,300	14,754,205	5.58%	47,726,212	182,339,396	230,075,608	0.51%	
BGRIM	185,000	9,900	194,900	2,160,120	1.28%	9,138,800	13,834,304	22,973,104	0.88%	
BH	31,900	256,300	288,200	49,324,100	13.54%	3,251,100	5,945,800	9,196,900	1.16%	
BJC	42,500	22,400	64,900	1,534,980	2.10%	20,966,000	5,617,900	26,583,900	0.66%	
BLA	59,900	1,400	61,300	987,730	2.23%	13,000	2,795,396	2,808,396	0.16%	
BLAND	-	-	-	-	0.00%	-	1,376,000	1,376,000	0.01%	
BPP	60,700	-	60,700	419,940	4.49%	6,200	2,948,555	2,954,755	0.10%	
BSRC	200	-	200	1,090	0.00%	1,650,900	1,650,900	3,255,000	0.09%	
BTG	17,300	-	17,300	350,780	0.57%	64,600	64,600	172,200	0.01%	
BTS	3,064,700	1,061,700	4,126,400	20,549,533	5.45%	14,371,500	140,563,915	154,935,415	0.96%	
BYD	-	-	-	-	0.00%	-	1,184,400	1,184,400	0.02%	
CBG	121,600	-	121,600	7,636,300	6.04%	1,830,330	5,360,400	7,190,730	0.72%	
CCET	300	685,900	686,200	3,602,565	2.24%	32,529,400	6,493,000	39,022,400	0.37%	
CENTEL	58,400	-	58,400	1,551,400	1.53%	1,482,500	2,688,700	4,171,200	0.31%	
CHG	176,300	416,500	592,800	1,043,318	2.48%	17,066,200	37,593,996	54,659,796	0.50%	
CK	35,500	2,000	37,500	583,170	1.69%	3,037,800	3,294,300	6,332,100	0.37%	
CKP	56,300	8,500	64,800	179,560	1.58%	276,900	10,337,814	10,614,714	0.13%	
CN01	-	-	-	-	0.00%	629,056	-	629,056	0.13%	
CNTECH01	-	-	-	-	0.00%	534,453	-	534,453	0.11%	
COCOCO	34,600	-	34,600	219,910	0.51%	47,000	-	47,000	0.00%	
COM7	236,600	3,200	239,800	4,565,270	2.66%	4,015,400	10,742,900	14,758,300	0.61%	
CPALL	1,300,000	1,095,500	2,395,500	119,799,250	6.50%	2,319,500	37,797,853	40,107,353	0.45%	
CPAXT	41,500	209,400	250,900	6,270,755	3.04%	279,300	3,139,300	3,418,600	0.08%	
CPF	1,221,200	162,700	1,383,900	34,412,890	5.07%	7,899,200	36,952,000	44,851,200	0.53%	
CPN	121,200	827,500	948,700	45,698,600	24.30%	2,574,300	14,854,147	17,428,447	0.39%	
CRC	358,200	147,400	505,600	11,735,440	4.02%	6,492,000	34,234,126	40,726,126	0.68%	
CV	-	-	-	-	0.00%	278,000	-	278,000	0.03%	
DCC	29,300	-	29,300	45,580	0.99%	1,534,400	6,038,800	7,573,200	0.08%	
DELTA	275,900	1,889,200	2,165,100	148,365,425	14.08%	5,307,321	52,746,123	58,053,444	0.47%	
DITTO	-	-	-	-	0.00%	20,000	69,940	89,940	0.10%	
DMT	-	-	-	-	0.00%	-	55,200	55,200	0.00%	
DOHOME	634,700	108,200	742,900	3,683,292	6.18%	2,603,600	16,202,984	18,806,584	0.58%	
E1VFN3001	-	-	-	-	0.00%	3,358,869	-	3,358,869	0.48%	
EA	293,400	75,900	369,300	778,234	0.88%	15,742,700	64,081,994	79,824,694	1.07%	
EASTW	-	-	-	-	0.00%	4,500	6,800	11,300	0.00%	
EGATIF	200	-	200	1,170	0.02%	1,200	-	1,200	0.00%	
EGCO	32,000	2,900	34,900	3,440,850	1.91%	169,200	1,976,900	2,146,100	0.41%	
EKH	-	-	-	-	0.00%	-	24,100	24,100	0.00%	
EP	-	-	-	-	0.00%	2,300	-	2,300	0.00%	
EPG	29,400	-	29,400	74,858	1.12%	27,500	5,398,100	5,425,600	0.19%	
ERW	304,600	-	304,600	712,206	2.27%	2,224,400	949,602	3,174,002	0.06%	
FORTH	-	-	-	-	0.00%	56,700	227,618	284,318	0.03%	
FSMART	-	-	-	-	0.00%	-	400,700	400,700	0.05%	
FUEFVND01	71,330	-	71,330	2,559,135	6.93%	671,330	-	671,330	0.13%	
GFPT	211,600	-	211,600	1,990,090	2.04%	243,000	1,737,965	1,980,965	0.18%	
GLOBAL	661,100	18,100	679,200	4,660,925	6.49%	8,251,597	21,389,986	29,641,583	0.57%	
GPSC	327,800	3,900	331,700	10,086,025	2.28%	3,541,400	9,104,620	12,646,020	0.45%	
GREEN	-	-	-	-	0.00%	7,600	-	7,600	0.00%	
GULF	949,300	892,100	1,841,400	81,373,825	5.36%	944,500	3,962,751	4,907,251	0.03%	
GUNKUL	415,200	20,000	435,200	692,025	4.27%	3,697,700	27,203,226	30,900,926	0.35%	
HANA	727,800	4,700	732,500	13,050,340	10.34%	10,063,100	18,046,621	28,109,721	3.18%	
HKCEO1	79	-	79	3,432	0.00%	3,432	-	3,432	0.00%	
HMPRO	2,887,800	5,059,500	7,947,300	67,370,360	16.00%	6,410,500	156,052,500	162,463,000	1.24%	
ICHI	215,100	1,000	216,100	2,541,990	4.54%	313,200	4,192,500	4,505,700	0.35%	
ILM	-	-	-	-	0.00%	-	155,100	155,100	0.03%	
INDIA01	-	-	-	-	0.00%	570,112	-	570,112	0.11%	
IRPC	4,072,800	366,100	4,438,900	3,707,244	26.15%	129,789,000	135,784,360	265,573,360	1.30%	
ITC	267,700	17,900	285,600	3,709,050	4.97%	5,910,900	4,403,200	10,314,100	0.34%	
ITD	-	-	-	-	0.00%	-	2,216,700	2,216,700	0.04%	
IVL	1,080,700	26,300	1,107,000	21,115,230	9.18%	8,159,000	24,300,514	32,459,514	0.58%	
JAPAN10001	4	-	4	84	3.52%	78,835	-	78,835	0.02%	
JAS	1,368,000	1,338,900	2,706,900	4,094,333	2.54%	32,614,257	71,400,768	104,015,025	1.25%	
JMART	-	-	-	-	0.00%	9,402,600	5,840,644	15,243,244	1.04%	
JMT	49,500	77,500	127,000	1,626,020	1.04%	9,257,900	5,920,638	15,178,538	1.04%	
JTS	-	-	-	-	0.00%	531,100	670,000	1,201,100	0.17%	
KAMART	-	-	-	-	0.00%	1,474,100	219,900	1,694,000	0.13%	
KBANK	313,600	1,033,300	1,346,900	199,168,100	8.17%	1,736,800	20,600,100	22,336,900	0.94%	
KCE	153,200	4,600	157,800	2,641,020	3.73%	15,131,800	10,523,100	25,654,900	2.17%	
KEX	308,900	-	308,900	342,316	1.82%	959,600	1,040,000	1,999,600	0.06%	
KKP	235,900	125,600	361,500	18,033,125	9.97%	2,003,600	5,542,238	7,545,838	0.89%	
KSL	-	-	-	-	0.00%	-	2,512,600	2,512,600	0.06%	
KTB	2,614,500	3,540,100	6,154,600	122,750,360	8.59%	11,955,500	53,687,500	65,643,000	0.47%	
KTC	115,000	49,900	164,900	7,584,450	6.92%	3,079,100	10,559,700	13,638,800	0.53%	
LANNA	2,500	-	2,500	37,500	1.34%	1,500	351,800	353,300	0.07%	
LH	1,821,800	109,700	1,931,500	8,344,898	4.69%	19,187,200	64,302,698	83,489,898	0.70%	
LPN	2,500	-	2,500	5,100	0.82%	473,000	73,900	546,900	0.04%	
LVMH01	-	-	-	-	0.00%	575,049	-	575,049	0.12%	
M	42,200	124,800	167,000	3,077,600	7.44%	30,400	2,050,900	2,081,300	0.23%	
MAJOR	19,200	-	19,200	192,535	1.53%	1,731,200	4,007,860	5,739,060	0.69%	
MALEE	-	-	-	-	0.00%	115,900	9,700	125,600	0.02%	
MASTER	-	-	-	-	0.00%	-	111,600	111,600	0.04%	
MBK	33,800	-	33,800	529,570	3.53%	401,200	2,081,058	2,482,258	0.13%	
MC	-	-	-							

ธุรกรรมขายชอร์ต

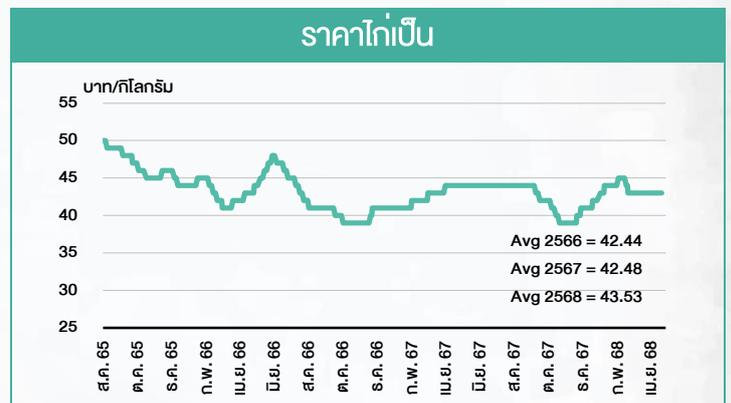
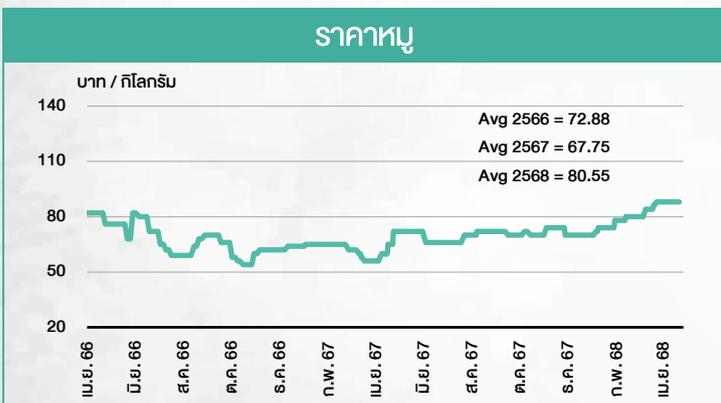
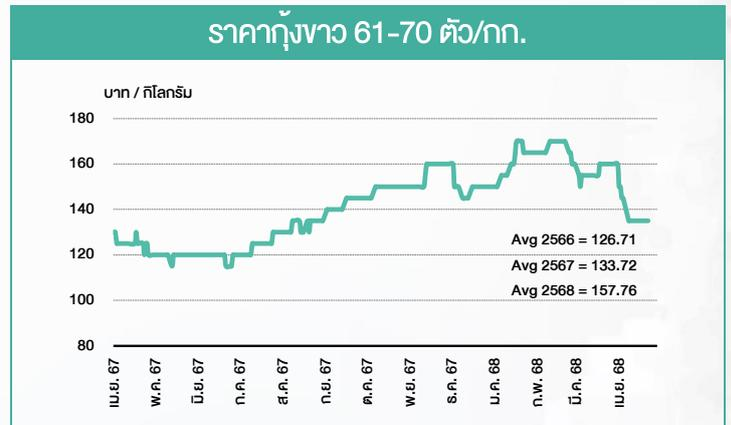
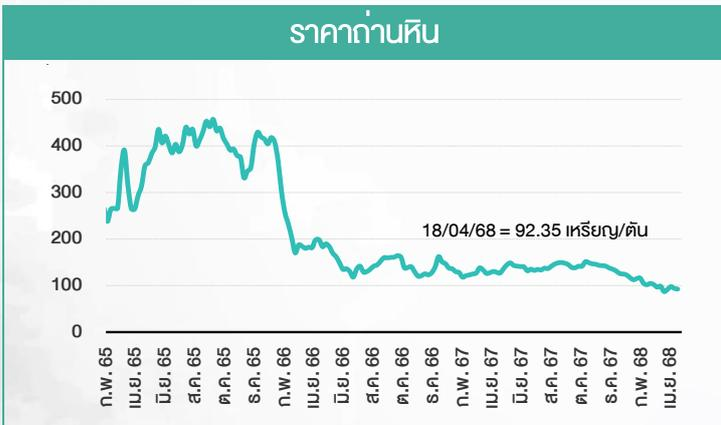
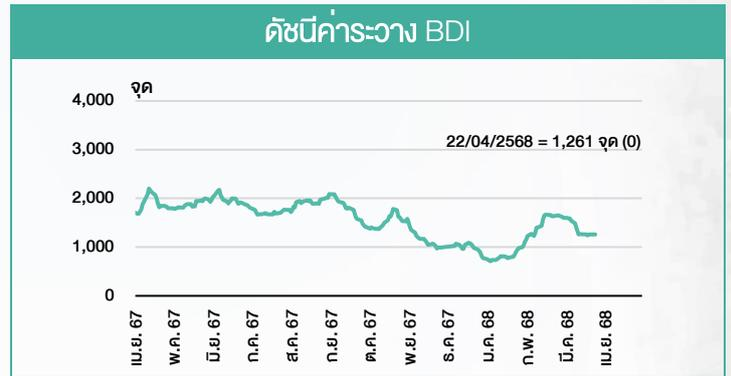
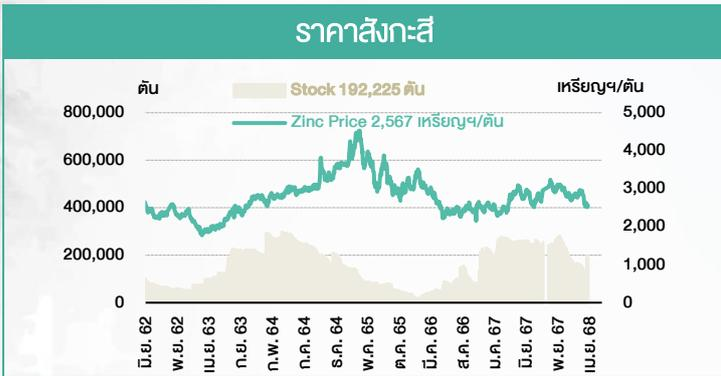
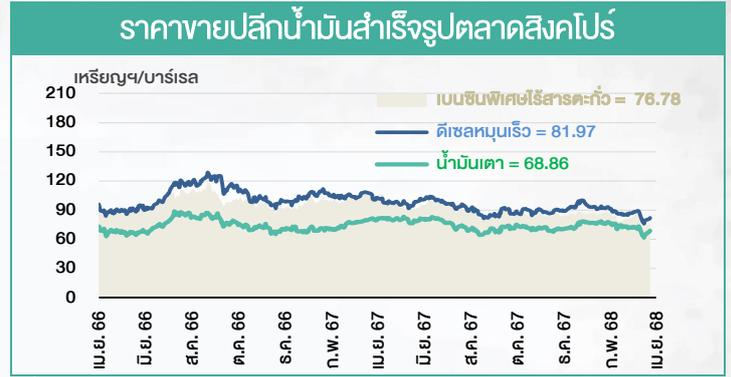
(ต่อ) ข้อมูลการขายชอร์ตและข้อมูลการขายชอร์ตที่ยังไม่ได้ซื้อคืน ณ วันที่ 22 เมษายน 2568

หลักทรัพย์	ปริมาณการขายชอร์ต (หุ้น)			มูลค่า การขายชอร์ต (บาท)	% ปริมาณการขายชอร์ต เทียบกับปริมาณการซื้อขาย แบบ Auto Matching	ปริมาณการขายชอร์ตที่ยังไม่ได้ซื้อคืน ณ สิ้นวัน (หุ้น)			ปริมาณการขายชอร์ต ที่ยังไม่ได้ซื้อคืนของหลักทรัพย์ ทั้งหมด/จำนวนหุ้นชำระแล้ว (%)	
	Local	NVDR	ทั้งหมด			Local	NVDR	ทั้งหมด		
NEX	-	-	-	-	0.00%	-	-	-	529,000	0.02%
ONEE	-	-	-	-	0.00%	391,500	3,702,200	4,093,700	4,093,700	0.17%
OR	512,900	-	512,900	6,690,890	2.43%	23,001,600	33,953,800	56,955,400	56,955,400	0.47%
ORI	3,200	-	3,200	6,316	0.08%	9,698,500	12,884,850	22,583,350	22,583,350	0.92%
OSP	223,200	248,200	471,400	6,952,180	5.00%	11,606,500	20,528,300	32,134,800	32,134,800	1.07%
PIN	-	-	-	-	0.00%	-	40,200	40,200	40,200	0.00%
PLANB	50,600	219,800	270,400	1,444,605	2.33%	2,482,900	6,000,064	8,482,964	8,482,964	0.20%
PLAT	-	-	-	-	0.00%	-	34,300	34,300	34,300	0.00%
PR9	53,000	-	53,000	1,261,780	2.32%	534,100	94,300	628,400	628,400	0.08%
PRM	163,000	43,800	206,800	1,217,015	2.94%	316,000	11,814,800	12,130,800	12,130,800	0.49%
PSH	10,900	-	10,900	55,472	2.02%	11,000	1,369,967	1,380,967	1,380,967	0.06%
PSL	107,600	-	107,600	628,860	1.95%	2,116,000	5,548,800	7,664,800	7,664,800	0.49%
PTL	76,700	-	76,700	511,195	4.53%	36,200	10,069,207	10,105,407	10,105,407	0.61%
PTT	-	-	-	-	0.00%	-	104,600	104,600	104,600	0.01%
PTT	3,112,100	1,356,200	4,468,300	136,283,150	20.08%	21,319,400	141,952,300	163,271,700	163,271,700	0.57%
PTTTP	361,800	598,000	959,800	96,668,650	10.96%	882,200	31,394,200	32,276,400	32,276,400	0.81%
PTTGC	383,700	245,600	629,300	11,193,170	1.93%	3,835,700	24,251,500	28,087,200	28,087,200	0.62%
QH	180,200	154,500	334,700	532,127	3.60%	14,760,604	34,344,599	49,105,203	49,105,203	0.46%
RAM	-	-	-	-	0.00%	-	32,000	32,000	32,000	0.00%
RATCH	129,600	-	129,600	3,364,700	3.24%	750,500	9,356,805	10,107,305	10,107,305	0.46%
RBF	26,200	-	26,200	113,316	0.95%	4,098,600	4,473,800	8,572,400	8,572,400	0.43%
RCL	3,000	-	3,000	68,710	0.24%	1,256,100	4,475,600	5,731,700	5,731,700	0.69%
RJH	-	-	-	-	0.00%	-	68,499	68,499	68,499	0.02%
ROJNA	113,900	-	113,900	625,205	3.41%	223,900	152,500	376,400	376,400	0.02%
RS	400	-	400	212	0.01%	1,808,000	443,156	2,251,156	2,251,156	0.10%
S	-	-	-	-	0.00%	-	67,800	67,800	67,800	0.00%
SABINA	2,400	-	2,400	44,910	0.95%	-	130,500	130,500	130,500	0.04%
SABUY	-	-	-	-	0.00%	114,400	731,500	845,900	845,900	0.03%
SAFE	-	-	-	-	0.00%	-	24,400	24,400	24,400	0.01%
SAMART	38,300	-	38,300	239,390	0.90%	261,600	743,000	1,004,600	1,004,600	0.10%
SAPPE	178,700	-	178,700	6,288,625	11.65%	885,100	648,400	1,533,500	1,533,500	0.50%
SAT	14,900	-	14,900	168,370	2.45%	8,400	802,208	810,608	810,608	0.19%
SAV	-	-	-	-	0.00%	-	166,200	166,200	166,200	0.03%
SAWAD	122,800	216,900	339,700	10,348,600	5.77%	3,712,522	10,689,468	14,401,990	14,401,990	0.95%
SC	-	-	-	-	0.00%	-	4,744,400	2,040,200	6,784,600	0.16%
SCB	48,200	1,189,500	1,237,700	138,454,350	6.86%	3,600,600	8,349,300	11,949,900	11,949,900	0.35%
SCC	539,500	486,000	1,025,500	153,522,450	45.96%	3,090,100	13,677,262	16,767,362	16,767,362	1.40%
SCCC	500	-	500	74,200	4.95%	1,800	100,235	102,035	102,035	0.03%
SCGP	69,100	53,200	122,300	1,606,700	1.42%	1,797,500	11,314,858	13,112,358	13,112,358	0.31%
SGP	-	-	-	-	0.00%	-	5,700	2,700	8,400	0.00%
SHR	-	-	-	-	0.00%	-	165,300	165,300	165,300	0.00%
SINGER	-	-	-	-	0.00%	-	284,000	284,000	284,000	0.03%
SIRI	1,067,900	296,600	1,364,500	1,999,568	3.78%	38,797,000	105,712,200	144,509,200	144,509,200	0.83%
SISB	27,400	51,500	78,900	1,449,330	4.10%	443,500	4,059,800	4,503,300	4,503,300	0.48%
SIWD	22,600	-	22,600	160,460	1.75%	297,600	391,220	688,820	688,820	0.04%
SKY	70,500	-	70,500	1,062,470	5.17%	131,900	39,395	171,195	171,195	0.02%
SNNP	5,900	-	5,900	67,850	1.17%	1,967,700	827,000	2,794,700	2,794,700	0.29%
SP50001	-	-	-	-	0.00%	-	525,497	525,497	525,497	0.11%
SPA	-	-	-	-	0.00%	-	538,100	538,100	538,100	0.04%
SPALI	78,600	15,400	94,000	1,587,520	1.64%	1,672,400	9,161,400	10,833,800	10,833,800	0.55%
SPCG	-	-	-	-	0.00%	-	2,800	226,900	229,700	0.02%
SPRC	414,900	167,300	582,200	2,949,062	6.98%	2,717,000	60,710,883	63,427,883	63,427,883	1.46%
SSP	300	5,500	5,800	27,956	1.81%	185,300	278,692	463,992	463,992	0.04%
STA	32,400	-	32,400	432,770	1.66%	5,407,700	6,437,675	11,845,375	11,845,375	0.77%
STANLY	-	-	-	-	0.00%	-	10,600	10,600	10,600	0.01%
STAR5001	-	-	-	-	0.00%	-	457,814	457,814	457,814	0.09%
STECON	-	-	-	-	0.00%	-	930,700	67,200	997,900	0.07%
STGT	129,400	-	129,400	894,320	5.30%	3,347,700	100,649	3,448,349	3,448,349	0.12%
STPI	-	-	-	-	0.00%	-	283,700	97,500	381,200	0.02%
SUPER	-	-	-	-	0.00%	-	4,458,000	38,020,600	42,478,600	0.16%
SUSCO	52,000	-	52,000	133,884	5.40%	-	1,650,500	1,650,500	1,650,500	0.17%
TAIWANA113	-	-	-	-	0.00%	-	100,000	100,000	100,000	0.01%
TAIWANH13	-	-	-	-	0.00%	-	40,000	40,000	40,000	0.01%
TASCO	43,400	400	43,800	646,020	2.26%	315,000	1,324,200	1,639,200	1,639,200	0.10%
TCAP	101,700	42,100	143,800	6,755,875	9.23%	415,500	3,845,628	4,261,128	4,261,128	0.41%
TCC	-	-	-	-	0.00%	-	5,400	5,400	5,400	0.00%
TDEX	3,800	-	3,800	26,765	2.86%	13,719,000	-	13,719,000	13,719,000	0.78%
TFG	867,100	-	867,100	4,223,370	4.19%	2,061,500	2,539,100	4,600,600	4,600,600	0.08%
THANI	69,500	-	69,500	102,048	1.91%	31,500	29,149,760	29,181,260	29,181,260	0.47%
THCOM	164,400	-	164,400	1,413,255	1.64%	4,425,200	1,772,700	6,197,900	6,197,900	0.57%
THG	-	-	-	-	0.00%	-	1,090,000	1,773,901	2,863,901	0.34%
TIDLOR	-	4,700	4,700	67,680	0.08%	5,594,503	13,277,374	18,871,877	18,871,877	0.65%
TIPH	10,700	-	10,700	200,950	2.00%	18,600	1,315,700	1,334,300	1,334,300	0.22%
TISCO	148,600	22,700	171,300	17,101,475	2.94%	7,422,800	3,005,700	10,428,500	10,428,500	1.30%
TKC	-	-	-	-	0.00%	-	4,600	4,600	4,600	0.00%
TKN	12,000	-	12,000	91,785	3.25%	4,700,100	7,007,400	11,707,500	11,707,500	0.85%
TLI	169,400	46,100	215,500	2,629,100	1.58%	5,721,700	11,910,000	17,631,700	17,631,700	0.15%
TOA	71,600	-	71,600	727,730	1.93%	-	1,048,206	1,048,206	1,048,206	0.05%
TOP	438,600	4,900	443,500	10,699,650	2.82%	4,958,000	4,401,046	9,359,046	9,359,046	0.42%
TPIPL	500	-	500	463	0.03%	3,353,300	9,142,900	12,496,200	12,496,200	0.07%
TPIPP	29,100	-	29,100	60,738	3.28%	65,700	2,988,398	3,054,098	3,054,098	0.04%
TQM	22,100	-	22,100	339,270	2.43%	300	11,298	11,598	11,598	0.00%
TRP	-	-	-	-	0.00%	-	29,800	29,800	29,800	0.01%
TRUE	1,119,400	925,800	2,045,200	24,353,680	2.98%	5,885,900	68,801,176	74,687,076	74,687,076	0.22%
TTA	4,300	-	4,300	17,286	0.57%	17,294,200	2,550,900	19,845,100	19,845,100	1.09%
TTB	43,650,500	23,701,700	67,352,200	121,931,867	12.33%	270,253,200	241,016,500	511,269,700	511,269,700	0.52%
TTCL	-	-	-	-	0.00%	-	1,900	1,900	1,900	0.00%
TTW	-	-	-	-	0.00%	-	80,300	4,003,700	4,084,000	0.10%
TU	531,000	281,600	812,600	8,828,990	7.26%	6,208,400	13,033,800	19,242,200	19,242,200	0.43%
TVO	3,300	2,000	5,300	117,910	1.53%	2,000	358,540	360,540	360,540	0.04%
UTP	-	-	-	-	0.00%	-	200	200	200	0.00%
VGI	2,994,600	329,300	3,323,900	7,266,058	2.57%	61,699,100	64,775,690	126,474,790	126,474,790	0.63%
VNG	-	-	-	-	0.00%	-	1,000	1,000	1,000	0.00%
WHA	7,276,400	239,800	7,516,200	21,449,962	5.97%	149,062,700	54,589,883	203,652,583	203,652,583	1.36%
WHAUP	800	-	800	2,708	0.03%	-	13,600	2,678,100	2,691,700	0.07%
WORK	-	-	-	-	0.00%	-	78,900	78,900	78,900	0.02%
XO	-	-	-	-	0.00%	-	30,000	35,400	65,400	0.02%
XPG	-	-	-	-	0.00%	-	19,167,400	-	19,167,400	0.18%

ข้อมูลการขายชอร์ตที่ยังไม่ได้ซื้อคืน (Outstanding Short Positions) เป็นข้อมูลรายวันที่ตลาดหลักทรัพย์ฯ ได้รับรายงานจากสมาชิก ซึ่งสมาชิกจะปรับปรุงรายการเมื่อได้รับแจ้งข้อมูลการซื้อคืนหลักทรัพย์จากลูกค้าหรือเมื่อเกิน 60 วันนับจากวันที่ลูกค้าขายชอร์ต

- ไม่รวมรายการขายชอร์ตของสมาชิกที่เป็นผู้ร่วมค้ำหน่วยลงทุน หรือผู้ดูแลสภาพคล่องของหน่วยลงทุนของกองทุนรวมอิตีเอฟเพื่อบัญชีบริษัทประเภทเพื่อกำทำไรจากส่วนต่างของราคาหรือเพื่อดูแลสภาพคล่องแล้วแต่กรณี
- ข้อมูลการขายชอร์ตที่ยังไม่ได้ซื้อคืน - หลักทรัพย์ที่ไม่ใช่หุ้นสามัญจะใช้จำนวนหลักทรัพย์จดทะเบียนกับ ดลค. แทนจำนวนหุ้นชำระแล้ว

ที่มา : set.or.th



April 2025				
Monday	Tuesday	Wednesday	Thursday	Friday
<p><b>21</b></p> <p><b>Last trading day</b> MEK-W4 PRG-W2</p> <p><b>XD</b> KGI @B0.31 THANA @B0.016</p> <p><b>XR</b> ASK 3:1n @B7.00</p> <p><b>New shares trading</b> TR1N 10,769,230,767 shr (pp)</p>	<p><b>22</b></p> <p><b>New list - Property &amp; Const. &gt; MAI Bangkok Asset Intergroup (BKA) 210m shrs.</b> B0.50 par (PO 62m shrs @B1.80)</p> <p><b>XD</b> ELA @B0.48 F&amp;D @B2.55 FERRARIS0 Wtba HMPRO @B0.25 SAPPE @B2.25 SVI @B0.24</p> <p><b>XI</b> MEK-W4 1.0443:1w @B2.8727 (final, "SP") PRG-W2 1.0586:1w @B4.5018 (final, "SP")</p> <p><b>New shares trading</b> MEK 1,278,774 shr (w)</p>	<p><b>23</b></p> <p><b>Last trading day</b> DITTO-W1 GL SIMAT-W3</p> <p><b>XD</b> BBL @B6.50 SPA @B0.10</p> <p><b>XI</b> DITTO-W1 1.201:1w @B33.295 (final, "SP") SIMAT-W3 1:1.3765w @B21.7941 (final, "SP")</p>	<p><b>24</b></p> <p><b>Delist</b> <b>OL</b> <b>Par decrease</b> M-PAT B7.75 par (from B0.75) MNF: B7.55 par (from B7.82)</p> <p><b>XD</b> LUMH01 @tba NER @B0.31 NSL @B0.55</p> <p><b>XI</b> DITTO-W1 1.201:1w @B33.295 (final, "SP") SIMAT-W3 1:1.3765w @B21.7941 (final, "SP")</p>	<p><b>25</b></p> <p><b>Last trading day</b> SSP-W2</p> <p><b>XD</b> AHC @B0.43 ASML01 @tba BAM @B0.35 TISCO @B0.75 TISCO.P @B5.75 TTB @B0.065</p>
<p><b>26</b></p> <p><b>Last trading day</b> TM-W1</p> <p><b>XD</b> ADB @B0.02 AEDNTS @B2.95 ALUCON @B12.00 AMARC @B0.02 APCO @B0.02 CMBT @B0.04 LHFG @B0.03 MEB @B0.75 MTC @B0.25 PUW @B0.03 PROSPECT @B0.3050 QH @B0.06 SITHAI @B0.04 SMART @B0.0485 TWPC @B0.057 UCB19 @tba WHALP @B0.1925 WIK @B0.04</p> <p><b>XI</b> SSP-W2 1.21:1w @B16.529 (final, "SP")</p> <p><b>XR</b> NEX 1 : 2.50n @B1.00 PROSPECT 1.0.6648n @B8.20</p>	<p><b>29</b></p> <p><b>XD</b> EBK @B0.22 EGC @B0.085 EJC @B0.56 COCOCO @B0.30 DDO @B0.03 HK01 @tba HK13 @tba IPL @B0.02 I @B0.20 INSURE @B10.00 KCC @B0.02787 KLING @B0.75 LRH @B1.40 PCE @B0.15 READY @B0.30 RSP @B0.18 SAK @B0.18 SKR @B0.11 STEC19 @tba SUN @B0.10 TERA @B0.08 TPOA @B0.037 TPS @B0.20</p> <p><b>XI</b> TM-W1 1:1w @B2.50 (final, "SP")</p> <p><b>XR</b> SCN 3:1n @B0.50</p> <p><b>XW</b> TVDH 8 : 1TVDH-W5</p> <p><b>Conversion</b> MTW-W1 1:1w @B1.00 (final)</p>	<p><b>30</b></p> <p><b>Delist</b> MTW-W1</p> <p><b>XD</b> APP @B0.13 AURA @B0.42 BS @B0.09 CM @B0.10 GABLE @B0.2703 GYT @B7.40 HTC @B0.57 INET @B0.119 INRETRIT @B0.0057 JUBILE @B0.14 KISS @B0.12 LH @B0.17 MALEE @B0.10 MENA @B0.03 MPEC @B0.50 MCON3 @B0.1261 MOSH @B0.80 MPJ @B0.30 NEB @B1.35 PEU @B0.10 PREB @B0.20 RPH @B0.01 RPH @B0.18 SALEE @B0.012 SALCE @B1.79 SC3 @B0.05 SMT @B0.04 SOF @B0.334 SYNEX @B0.34 THP @B1.00 TITLE @B0.05 TKS @B0.33</p> <p><b>XR</b> VS 1:1n @B0.40</p> <p><b>XW</b> PROUD 4 : 1 PROUD-W3</p>		
May 2025				
Monday	Tuesday	Wednesday	Thursday	Friday
<p><b>1</b></p> <p><b>XD</b> AAI @B0.2701 BCH @B0.28 BB @B0.24 CENTEL @B0.59 CHAYO @B0.0013889 CHAYO 40:1std CIVL @B0.02 CPR @B0.078 EASTW @B0.01 EHA @B0.27 FE @B12.00 FF @B0.04 HARR @B0.12 IND @B0.062 KRP @B2.75 MCA @B0.045 MFC @B1.05 PACO @B0.10 PRMO @B0.055 POUNA @B0.50 SABINA @B0.65 SC @B0.11 SIND @B0.0525 SSP @B0.20 TC @B0.30 THC @B0.20 UBA @B0.10 VRANDA @B0.125</p> <p><b>XR</b> BRI 1:1n @B2.50</p> <p><b>XW</b> ASW 10 existing: 1ASW-W3 BRI 4:1BRI-W1 CHAYO 9:1 CHAYO-W4</p>				
<p><b>2</b></p> <p><b>PUBLIC HOLIDAY</b> (National Labour Day)</p>				
<p><b>3</b></p> <p><b>PUBLIC HOLIDAY</b> (Substitution for Coronation Day)</p>				
<p><b>6</b></p> <p><b>XD</b> AD3 @B0.0266 ARROW @B0.25 ASIAN @B0.5603 BAY @B0.45 BEC @B0.04 BKGI @B0.05 BR @B0.50 CH3 @B0.20 COLOR @B0.05 CPALL @B1.35 CRC @B0.60 CSS @B0.04 D @B0.045 FLOYD @B0.08 FTE @B0.12 HERMESS0 @tba IVL @B0.175 KDG @B0.41 KUN @B0.01 KUN 25 : 1std KVM @B0.07 LAE @B0.05 LOREAL90 @tba LPH @B0.10 MEDICE @B0.08 MITSIB @B0.015 NAT @B0.13 NCP @B0.068 NETBAY @B1.1793 NKT @B0.18 NL @B0.04 NTT @B0.42 ONEE @B0.09 ORN @B0.02 PCSBH @B0.15 PHG @B0.50 PMC @B0.002881 PMC 38 : 1std PRAPAT @B0.03 PRAPAT 10 existing: 1std PRM @B0.24 RBF @B0.175 ROCK @B1.00 SICT @B0.084 SD @B0.18 SPRME @B0.11 TACC @B0.19 TBN @B0.19 TSE @B0.00518 TMAN @B0.20 TNL @B0.40 TPH @B0.30 TRT @B0.24 VENTURE19 @tba WINNER @B0.09 WV @B0.30</p> <p><b>Last trading day</b> EC-W2 EFORL-W5</p>	<p><b>6</b></p> <p><b>XD</b> AMARR @B0.06 AMATAY @B0.05 AP @B0.60 APO @B0.04 ASFA @B0.14 AU @B0.33 AYUD @B1.67 BPS @B0.0125 BTC @B0.0125 BTNC @B0.20 CRP @B0.085 CSK @B1.01 EASON @B0.06 ESTAR @B0.01 ICC @B0.001389831 ICC 2.7037037037 : 1std LINK @B0.42 JDF @B0.08 KTRG @B0.0233 KUMWEL @B0.06 M @B1.00 MATI @B0.10 MGT @B0.07 MNT @B0.35 NNCL @B0.06 NOBLE @B0.104 OCC @B0.08 PCD @B0.14 PRM @B0.05 PR9 @B0.25 PRAKT @B0.70 SLL @B1.50 SELC @B0.038 SJDW @B0.28 SK @B0.06 SM @B0.03 SNP @B0.35 SPALI @B0.85 SWC @B0.125 TATG @B0.07 TU @B0.50 TOP @B0.91 TPCS @B0.25 TRP @B0.20 TRU @B0.30 VSHA @B0.05 WHA @B0.1237</p> <p><b>XI</b> BC-W2 1:1w @B2.00 (final, "SP") EFORL-W5 1:1w @B2.50 (final, "SP")</p> <p><b>XW</b> BC 10:1BC-W3 BC 5:1BC-W4 NOBLE 2:1NOBLE-W3</p>	<p><b>7</b></p> <p><b>XD</b> AKP @B0.007 ALLY @B0.11 AWC @B0.075 BAPS @B0.20 BR @B0.02 CCP @B0.01 CH @B0.10 CF @B0.06 HFT @B0.0223 HUMAN @B0.18 KAMART @B0.11 MODERN @B0.18 OSP @B0.30 PIN @B0.76 SAFE @B0.62 SAWAD @B0.04 SAWAD 10:1std SCAP @B0.0023 SCAP 50:1std SEAFCC @B0.03 SHANG @B1.00 SIRONK @B0.25 SPC @B1.60 SPI @B0.20 SPI 2:1std TAN @B0.33 TEAMG @B0.14 TPAC @B0.38</p>	<p><b>8</b></p> <p><b>XD</b> CPAKT @B0.53 GIB @B0.05 ILM @B0.75 NEW @B1.80 PB @B1.01 SENA @B0.11238 SENK @B0.00573 SSSE @B0.165 THAMMA @B2.82 TOA @B0.27 WACCAL @B0.60</p> <p><b>XW</b> ORI 4:1ORI-W2 TTB-W1 1:1w @B0.95 (final)</p> <p><b>Conversion</b></p>	<p><b>9</b></p>

ที่มา: set.or.th

## SET ESG Ratings

ระดับคะแนนรวม 90-100 = AAA

ระดับคะแนนรวม 80-89 = AA

ระดับคะแนนรวม 65-79 = A

ระดับคะแนนรวม 50-64 = BBB

บริษัทจดทะเบียนที่ได้รับการประกาศผลประเมินหุ้นยั่งยืน SET ESG Ratings เป็นบริษัทที่มีการนำแนวคิดด้านความยั่งยืนเข้าเป็นส่วนหนึ่งในกระบวนการดำเนินธุรกิจ โดยคำนึงถึงการบริหารความเสี่ยงและเตรียมพร้อมรับความเสี่ยงที่เกิดขึ้นใหม่ (Emerging Risks) พร้อมรับมือกับปัจจัยการเปลี่ยนแปลงด้านสังคมและสิ่งแวดล้อม เพื่อขีดความสามารถในการแข่งขัน และให้ความสำคัญกับผู้มีส่วนได้เสียทุกภาคส่วน

## การกำกับดูแลกิจการของบริษัทจดทะเบียน (CGR)

ระดับคะแนน 5 (90-100) : ดีเลิศ

ระดับคะแนน 4 (80-89) : ดีมาก

ระดับคะแนน 3 (70-79) : ดี

ไม่ปรากฏชื่อในรายงาน CGR : -

การสำรวจและให้คะแนนของ CGR จะพิจารณาจากข้อมูลที่บริษัทจดทะเบียนเปิดเผยต่อสาธารณะ เช่น รายงานประจำปี แบบแสดงรายการข้อมูลประจำปี ที่นำส่งสำนักงานคณะกรรมการ ก.ล.ด. หนังสือนัดประชุมและรายงานการประชุมผู้ถือหุ้น ข้อมูลเกี่ยวกับบริษัทที่เผยแพร่ผ่านตลาดหลักทรัพย์ฯ และสำนักงานคณะกรรมการ ก.ล.ด. ข้อมูลอื่นๆ ที่เปิดเผยต่อสาธารณะ เช่น เว็บไซต์บริษัท เป็นต้น โดยจะพิจารณาเฉพาะข้อมูลตั้งแต่เดือนมกราคมของปีก่อนปี ที่ทำการสำรวจ จนถึงวันที่ประกาศผลของปีทำการสำรวจเท่านั้น เพื่อสะท้อนให้เห็นพัฒนาการของการกำกับดูแลกิจการของบริษัทจดทะเบียนไทยอย่างชัดเจนมากที่สุด ดังนั้นบริษัทจดทะเบียนจึงควรเปิดเผยข้อมูลการปฏิบัติตามหลักการกำกับดูแลกิจการสู่สาธารณชนในเอกสารเผยแพร่ของบริษัทหรือเว็บไซต์ รวมทั้งช่องทางต่างๆ ให้มากที่สุด และควรจัดทำเอกสารทั้งภาษาไทยและภาษาอังกฤษ ซึ่งเป็นประโยชน์ต่อบริษัททั้งในแง่ของการมีผลการประเมินที่ดีขึ้น และเป็นข้อมูลสำหรับการตัดสินใจลงทุนของนักลงทุน นักวิเคราะห์ และผู้สนใจ อีกทั้งเป็นการช่วยเพิ่มความเชื่อมั่นที่มีต่อบริษัทมากยิ่งขึ้นด้วย

## การป้องกันการมีส่วนเกี่ยวข้องคอร์รัปชันในตลาดทุนไทย (Anti-Corruption)

เข้าร่วมปฏิบัติของภาคเอกชนไทยในการต่อต้านการทุจริต (Thailand's Private Sector Collective Action Coalition Against Corruption: CAC)

โครงการที่ได้รับการสนับสนุนการจัดทำโดยรัฐบาลและสำนักงานคณะกรรมการป้องกันและปราบปรามการทุจริตแห่งชาติ (ป.ป.ช.) โดยโครงการนี้เริ่มดำเนินการโดยความร่วมมือของ 8 องค์กรชั้นนำ อันได้แก่ สมาคมส่งเสริมสถาบันกรรมการบริษัทไทย หอการค้าไทย หอการค้านานาชาติ สมาคมบริษัทจดทะเบียนไทย สมาคมธนาคารไทย สภาธุรกิจตลาดทุนไทย สภาอุตสาหกรรมแห่งประเทศไทย และสภาอุตสาหกรรมท่องเที่ยวแห่งประเทศไทย ซึ่งมีวัตถุประสงค์เพื่อผลักดันให้เกิดการต่อต้านการทุจริตในวงกว้าง นอกจากนี้ คณะกรรมการเข้าร่วมปฏิบัติฯ ยังได้แต่งตั้งให้สมาคมส่งเสริมสถาบันกรรมการบริษัทไทย ทำหน้าที่เป็นเลขานุการและองค์กรสนับสนุนดำเนินโครงการ

ก.ล.ด. ได้ดำเนินมาตรการอย่างต่อเนื่องในการสนับสนุนให้บริษัทจดทะเบียน และผู้ประกอบการซึ่งเป็นตัวกลางในการให้บริการในตลาดทุน (ได้แก่ บริษัทหลักทรัพย์ บริษัทหลักทรัพย์จัดการกองทุน และผู้ประกอบการสัญญาซื้อขายล่วงหน้า) มีนโยบายและให้ความสำคัญกับการป้องกันการมีส่วนเกี่ยวข้องคอร์รัปชันอย่างจริงจัง โดยส่งเสริมให้บริษัทจดทะเบียนและผู้ประกอบการเข้าร่วมโครงการเข้าร่วมปฏิบัติของภาคเอกชนไทยในการต่อต้านการทุจริต (THAILAND'S PRIVATE SECTOR COLLECTIVE ACTION COALITION AGAINST CORRUPTION: "CAC") ซึ่งดำเนินการโดยสมาคมส่งเสริมสถาบันกรรมการบริษัทไทย (THAI INSTITUTE OF DIRECTORS)

Security	CG Report	SET ESG Ratings	CAC Anti-Corruption	Security	CG Report	SET ESG Ratings	CAC Anti-Corruption	Security	CG Report	SET ESG Ratings	CAC Anti-Corruption	Security	CG Report	SET ESG Ratings	CAC Anti-Corruption	Security	CG Report	SET ESG Ratings	CAC Anti-Corruption	Security	CG Report	SET ESG Ratings	CAC Anti-Corruption
24CS				CH	4			I2				NATION				SAF				TGH	5	A	Yes
2S	4		Yes	CHAO	3			ICC	5		Yes	NC	4		Yes	SAFARI	-	-	-	TGPRO	5	-	-
3K-BAT	-	-	-	CHARAN	3			ICHI	5	A	Yes	NCAP	4		Yes	SAFE	-	-	-	TH	-	-	-
A	-	-	-	CHASE	5			ICN	3			NCH	5			SAK	5	A	Yes	THAI	-	-	-
A5	3			CHAYO	3			IFS	4		Yes	NCL	4			SALEE	3			THANA	5	BBB	-
AAI	4		Yes	CHIEWA	5		Yes	IHL	-	-		NCP	-	-		SAM	-	-		THANI	5	AA	Yes
AAV	5			CHG	-	-		IG	3			NDR	4	A		SMART	5			THCOM	5	AAA	Yes
ABM	5			CHIC	3			III	5	BBB	Yes	NEO	-	-		SAMCO	3			THE	-	-	-
ACAP	-	-	-	CHO	-	-		ILINK	5		Yes	NEP	-	-	Yes	SAMTEL	5			THG	5	-	-
ACC	-	-	-	CHOTI	3		Yes	ILM	5	BBB	Yes	NER	5	A	Yes	SANKO	3			THP	5	A	Yes
ACE	5	AA		CHOW	5			IMH	3			NETBAY	-	-		SAPPE	4	BBB	Yes	THMUJ	-	-	-
ACG	-	-	-	CI	4		Yes	IND	5			NEW	-	-		SAT	5	AA	Yes	THRE	5	-	Yes
ADD	4	A	Yes	CIG	4		Yes	INET	5			SEWS	-	-		SAUCE	-	-		THREL	5	A	Yes
ADD	3			CIMBT	5		Yes	INGRS	-	-		NEX	-	-		SAV	5			TIDLOR	-	-	Yes
ADVANC	5	AAA	Yes	CITY	3			INOX	-	-	Yes	NFC	-	-		SAWAD	5	BBB		TIGER	-	-	-
ADVCE	-	-	-	CIVIL	5			INSET	5			NKI	5		Yes	SAWANG	-	-		TIPCO	-	-	Yes
AE	5		Yes	OK	5	A		INSURE	4		Yes	NL	-	-		SC	5	AA	Yes	TIPH	5	-	Yes
AEONTS	4			OKP	5	AAA		INTUCH	5	AA	Yes	NWCL	-	-		SCAP	5			TISCO	4	AAA	Yes
AF	5		Yes	QM	4			IP	5			NOBLE	5	AA	Yes	SCB	5	AA	Yes	TITLE	-	-	-
AFC	-	-	-	CMAN	-	-		IRC	5	A		NOK	-	-		SCC	5	AAA	Yes	TK	5	-	-
AGE	5	BBB		CMC	3		Yes	IRCP	3			NOVA	3			SCCC	5	AA	Yes	TKC	-	-	-
AH	5	A	Yes	CMO	-	-		IRPC	5	AA	Yes	NP	-	-		SCG	5	A	Yes	TKN	4	-	Yes
AHC	4			CMR	-	-		IT	5			NRF	5	A	Yes	SCGD	5			TKS	5	A	Yes
AI	-	-	Yes	CNT	5			ITC	-	-		NRS	5	CGP		SCGP	5	AAA	Yes	TKT	5	-	Yes
AIE	3			COCCO	4			ITD	-	-		NTSC	5			SCI	3			TU	-	-	-
AIRA	4		Yes	COLOR	5	A		ITEL	5	A	Yes	NTV	3			SCL	-	-		TM	5	-	-
AIT	5			COM7	5	A	Yes	ITNS	-	-		NUSA	-	-		SCM	5		Yes	TMC	3	-	-
AJ	5	AAA	Yes	COMAN	4			ITTHI	5			NV	3			SCN	5		Yes	TMD	4	-	Yes
AJA	-	-	-	CPALL	5	AAA	Yes	IVL	5	AA	Yes	NVD	5	AA		SCP	-	-		TMI	3	-	-
AKP	-	-	Yes	CPANEL	3			J	3			NWR	5			SCS	-	-		TMLL	5	-	Yes
AKR	5			CPAXT	5	AAA	Yes	JAK	5			NYT	5	A		SE	3			TMT	5	AA	Yes
AKS	-	-	-	CPF	5	AAA	Yes	JAS	5		Yes	OCC	5		Yes	SEAF	5			TMW	-	-	-
ALLA	5			CPH	-	-		JCK	4			OGC	3		Yes	SEAOL	5		Yes	TNDT	5	-	-
ALPHA	-	-	-	CPI	4		Yes	JCKH	3			OHTL	-	-		SECURE	4			TNH	-	-	-
ALT	5			CPL	5		Yes	JCT	-	-		OKJ	-	-		SE-ED	3		Yes	TNTY	5	-	Yes
ALLCON	3			CPN	5	AA	Yes	JDF	4			ONEE	-	-		SEL	5			TNL	5	-	Yes
AMA	5		Yes	CPR	-	-		JKN	-	-		OR	5	AAA	Yes	SELIC	5	A	Yes	TNP	3	-	Yes
AMANA	-	-	Yes	CPT	-	-		JMART	4			ORI	5	AA	Yes	SENA	5		Yes	TNPC	-	-	-
AMARC	-	-	-	CPW	5		Yes	JMT	3			ORN	-	-		SENX	5		Yes	TNR	4	-	Yes
AMARIN	5			CRANE	-	-		JPARK	3			OSP	5	AA	Yes	SFLEX	4		Yes	TOA	5	A	-
AMATA	5	AAA	Yes	CRG	5	AAA	Yes	JR	3		Yes	PACO	3			SFT	4			TOG	5	A	Yes
AMATAV	5	AA	Yes	CRD	5			JSP	3			PAF	-	-		SAG	-	-	Yes	TOP	5	AAA	Yes
AMC	3			CREDT	5			JTS	5	BBB	Yes	PANEL	3			SGF	5			TOPP	3	-	Yes
AMR	3			CSC	5	BBB	Yes	JUBILE	3			PAP	5	A	Yes	SGP	5	AA	Yes	TPA	4	-	Yes
ANAN	5			CSP	3			K	5			PATO	4		Yes	SHANG	-	-		TPAC	5	-	-
ANI	-	-	-	CSR	-	-		KAMART	-	-		PB	5	AA	Yes	SHR	5	A		TPBI	5	AA	-
AOT	5	A		CSS	4			KASET	-	-	Yes	PCC	5			SIAM	-	-		TPCH	4	-	-
AIP	5	AA	Yes	CTW	5			KBAN	5	AA	Yes	PCG	5			SICE	5	A		TPCS	4	BBB	Yes
APCO	4			CV	-	-	Yes	KBS	3			PCSGH	5	BBB	Yes	SISS	3			TPIL	5	AA	-
APCS	4		Yes	CWT	-	-		KC	-	-		PDG	4		Yes	SINGER	3			TPIPP	5	AA	-
APO	-	-	-	D	-	-		KCAR	3		Yes	PDJ	5		Yes	SINO	4			TPL	-	-	-
APP	-	-	-	DCC	5		Yes	KCC	5		Yes	PEACE	-	-		SIRI	5	AA	Yes	TPLAS	4	-	Yes
APURE	4			DDON	-	-		KCE	5		Yes	PEER	5	A		SIS	5		Yes	TPOLY	4	-	-
AQUA	-	-	-	DDD	5			KCG	5			PERM	-	-		SJ	-	-		TPP	-	-	-
ARIN	3			DELTA	5		Yes	KCM	-	-		PF	-	-		SITHAI	5	A	Yes	TPS	5	-	-
ARIP	4			DEMCO	5	A	Yes	KDH	-	-		PG	5		Yes	SJWD	5	AA		TOM	5	BBB	-
ARROW	4	BBB		DEXON	3			KEX	5	BBB		PHG	3			SK	-	-		TOR	5	-	-
AS	-	-	Yes	DHOUSE	-	-		KGEN	-	-	Yes	PHOL	5	A	Yes	SKE	5			TR	-	-	-
ASAP	-	-	-	DIMET	-	-	Yes	KGI	4		Yes	PICO	-	-		SKN	3			TRC	-	-	-
ASEFA	3			DITTO	5			KIAT	3			PIMO	-	-	Yes	SKT	-	-	Yes	TRTN	-	-	-
ASIA	3			DMT	5	A	Yes	KISS	3			PIN	3			SKY	3			TRP	5	-	-
ASIAN	4		Yes	DOD	3			KJL	4			PJW	4	A		SLP	-	-		TRT	4	-	Yes
ASIMAR	5			DOHOME	5		Yes	KK	3			PK	-	-	Yes	SM	5		Yes	TRU	3	-	Yes
ASK	5		Yes	DPAINT	3			KKC	-	-		PL	-	-	Yes	SMART	-	-		TRUBB	5	-	-
ASN	3			DRT	5	AA	Yes	KKP	5	BBB	Yes	PLANS	5	AA	Yes	SMT	3			TRUE	5	-	Yes
ASP	5		Yes	DTCENT	4			KLNQ	5			PLANET	-	-		SMT	3		Yes	TRV	-	-	-
ASW	5	A	Yes	DTCI	-	-		KOOL	-	-		PLAT	5		Yes	SMP	5	AA	Yes	TSC	5	A	Yes
ATP30	4			DUSIT	5		Yes	KSL	5	BBB	Yes	PLE	-	-		SMT	4			TSE	-	-	-
AU	-	-	-	DV8	3			KTB	5	AAA	Yes	PLT	-	-		SNC	5	A	Yes	TSI	-	-	Yes
AUCT	4			EA	-	-	Yes	KTC	5	AAA	Yes	PLUS	5			SNNP	5			TSR	-	-	-
AURA	5			EASON	3			KTIS	4			PM	5	A	Yes	SNP	5	A	Yes	TSTE	5	-	Yes
AWC	5	A	Yes	EASTW	5	AA	Yes	KTMS	5			PMO	-	-		SO	-	-		TSITH	-	-	-
AYUD	4		Yes	ECF	5		Yes	KUMWEL	5	A		PMTA	-	-		SOLAR	-	-		TTA	5	AA	-
B	5		Yes	ECL	5			KUN	4			POLAR	-	-		SONIC	5			TTB	5	AA	Yes
B52	-	-	-	EE	3			KWC	3			POLY	4			SORKON	3		Yes	TTCL	5	A	Yes
BA	4	BBB		EFORL	3			KWI	-	-		PORT	5			SPA	-	-		TTI	-	-	-
BAFS	5	AA	Yes	EFGO	5	AA	Yes	KWM	-	-		PPM	-	-		SPACK	-	-	Yes	TTT	-	-	-
BAM	5		Yes	EKH	5			KYE	3			PPK	5	A	Yes	SPALI	5	AA	Yes	TTTP	5	AA	-
BANPU	5	AAA	Yes	EMC	-	-		L&E	4		Yes	PPM	-	-	Yes	SPC	5		Yes	TU	5	-	Yes
BAY	5	AAA	Yes	EP	-	-	Yes	LALIN	5			PPS	5	AA	Yes	SPCG	4			TURTLE	4	-	Yes
BBGI	5	AA	Yes	EPG	5	AA	Yes	LANNA	5		Yes	PGS	4			SPG	3			TVDH	5	BBB	Yes
BBIK	4			ERW	5	A	Yes	LDC	3			PR9	5	AAA	Yes	SPI	5	A	Yes	TVH	4	-	-
BBL	5	AA	Yes	ESTAR	3			LEE	-	-		PRAKIT	-	-		SPRC	5		Yes	TVO	5	AA	Yes
BBG	4			ETC	5	AA	Yes	LEO	3			PRAPAT	3			SPREME	5			TVT	5	-	-
BCH	5	AA	Yes	ETE	5		Yes	LH	5	A	Yes	PREB	4		Yes	SPVI	4			TWP	-	-	-
BCP	5	AAA	Yes	ETL	3			LHFG	5	BBB	Yes	PRECHA	-	-		SQ	-	-		TWPC	5	A	Yes
BPCG	5	AA	Yes	EURO	-	-		LHK	4		Yes	PRG	5		Yes	SR	5			TWZ	-	-	-
BCT	-	-	-	EVER	4			LIT	5	BBB		PRI	3			SRICHA	-	-	Yes	TYCN	-	-	-
BDM5	5	AA		FAD	-	-		LOXLEY	5			PRIME	5										