

Top 20 NVDR Net Buying Value (B m)

Stock	Date					
	24-III.ย.	23-III.ย.	22-III.ย.	21-III.ย.	18-III.ย.	17-III.ย.
KBANK	378.1	-32.1	-306.3	157.4	-207.6	-60.1
BBL	301.5	7.2	176.1	-42.1	-261.4	-56.5
SCB	141.9	-71.5	-167.3	143.2	-42.9	-5.7
BDMS	86.8	-21.8	-210.6	-118.9	67.7	-56.0
PTTGC	70.6	-105.9	-73.9	-75.1	-55.9	-33.3
BTG	55.3	8.4	20.9	4.0	-0.8	0.9
AMATA	28.3	-20.3	66.7	-59.5	-59.6	-53.8
PLANB	26.1	1.8	16.9	-2.1	3.9	5.4
TLI	25.4	13.1	58.0	29.5	-6.0	-0.6
JMT	25.0	-4.6	0.4	3.6	-8.2	-7.2
TFG	18.4	81.2	33.6	19.7	-2.9	25.4
TCAP	17.6	-4.6	5.2	-12.2	-2.1	24.4
BEM	14.9	13.4	18.3	-26.7	32.8	40.3
BAM	14.9	-17.0	-2.4	12.4	6.4	25.8
SCGP	13.6	-65.1	8.2	-14.8	27.8	-21.4
BA	13.2	4.5	-3.9	42.4	-43.1	-7.9
COCOCO	11.5	-4.8	8.4	-3.5	-5.3	6.1
NETBAY	11.3	-3.9	2.5	-2.5	3.2	1.3
HFT	10.6	5.1	6.3	1.2	0.8	1.0
SPRC	10.6	-21.8	1.1	-4.5	-8.4	-6.6

Top 20 NVDR Net Selling Value (B m)

Stock	Date					
	24-III.ย.	23-III.ย.	22-III.ย.	21-III.ย.	18-III.ย.	17-III.ย.
DELTA	-429.7	-238.4	-20.9	-161.8	43.8	-87.5
PTTEP	-337.4	-400.2	138.6	-69.6	-205.3	-146.1
KTB	-302.9	-408.5	10.7	-243.8	-198.9	-301.9
AOT	-280.5	220.6	331.6	71.2	140.8	-189.9
TISCO	-174.3	-181.5	-68.8	-137.6	1.6	37.8
BH	-89.2	-60.6	-110.1	-11.4	20.3	71.5
COM7	-83.2	-24.1	30.2	43.7	-3.7	-6.1
CPF	-70.6	-132.0	-8.6	78.3	43.2	-24.6
ADVANC	-70.2	6.9	458.0	-92.9	9.8	-112.6
PTT	-66.3	85.5	-9.4	-89.0	21.9	-34.1
CPN	-47.0	-68.6	-8.9	-71.5	-19.9	-95.1
GULF	-44.3	-127.5	167.6	-173.6	-81.7	-367.2
BTS	-40.0	-11.6	63.6	-39.0	-15.6	-31.6
TRUE	-39.6	-8.7	-171.0	10.4	158.8	-53.4
HANA	-38.6	-33.9	-10.4	13.8	-29.7	7.6
MINT	-36.7	-22.3	4.6	-18.2	-23.2	-5.1
KTC	-35.1	-6.4	21.2	2.4	2.6	-16.6
OR	-34.1	-27.8	19.4	9.9	14.5	21.3
TTB	-33.4	-113.6	3.5	-278.3	-215.9	67.2
VGI	-27.6	-30.0	2.2	-87.0	-90.5	-33.9

Top 20 NVDR Most Active by Value (B m)

Stock	Total	Buy	Sell	Net	% *
KBANK	1,777.3	1,077.7	699.6	378.1	26.6
SCB	1,548.4	845.1	703.2	141.9	31.7
AOT	1,123.8	421.7	702.1	-280.5	28.4
PTTEP	1,035.1	348.9	686.3	-337.4	31.0
CPALL	896.4	441.5	454.9	-13.3	28.6
BBL	744.3	522.9	221.4	301.5	17.7
ADVANC	711.5	320.7	390.8	-70.2	33.6
KTB	662.4	179.8	482.7	-302.9	25.3
GULF	613.3	284.5	328.8	-44.3	30.4
CPF	535.1	232.2	302.8	-70.6	25.0
TRUE	498.0	229.2	268.8	-39.6	56.6
BDMS	490.9	288.9	202.1	86.8	26.5
TISCO	481.1	153.4	327.7	-174.3	28.1
BH	417.1	163.9	253.1	-89.2	24.7
PTT	409.9	171.8	238.1	-66.3	49.6
PTTGC	339.4	205.0	134.4	70.6	32.2
TOP	257.3	129.7	127.6	2.1	39.6
SCC	231.0	114.5	116.6	-2.1	36.5
COM7	219.1	67.9	151.1	-83.2	30.5

Top 20 NVDR Daily Outstanding

Stock	Thai NVDR's		% of Paid Up Capital **
	Investment *	Paid Up Capital Shares	
TISCO-P	7,300	9,859	74.04
MBK-W4	1,258,913	4,190,067	30.05
MORE	2,128,971,774	7,176,748,441	29.66
BBL	438,138,189	1,908,842,894	22.95
NDR	88,476,240	456,891,630	19.36
AMATA	195,393,194	1,150,000,000	16.99
KKP-W6	11,172,078	70,546,511	15.84
THIP	12,878,215	89,999,686	14.31
KBANK	332,640,597	2,369,327,593	14.04
GBX	147,609,060	1,089,076,392	13.55
CPALL	1,161,783,206	8,983,101,348	12.93
TRUE	4,068,192,777	34,552,100,801	11.77
MFC	14,376,175	125,615,708	11.44
CHO-W4	31,095,500	278,474,616	11.17
RCL	92,274,736	828,750,000	11.13
AH	38,759,023	354,842,012	10.92
CPF	891,080,293	8,413,568,585	10.59
AAV	1,360,905,137	12,849,999,997	10.59
BDMS	1,635,724,306	15,892,001,895	10.29
TISCO	82,270,494	800,645,624	10.28

* % of Trading Volume in Underlying Securities

ที่มา: set.or.th

Note: Paid up capital shares of warrants are the number of issued warrants deduct from the total exercised warrants

* Thai NVDR's investment = จำนวนหุ้นที่ ThaiNVDR ถือครองโดยที่ยังไม่ได้รับรายการที่รอการชำระราคาและเสื่อมมูลค่าหลักทรัพย์

** ตามเกณฑ์ของธนาคารแห่งประเทศไทย บริษัท ไทยเอ็นวีดีอาร์ สามารถถือครองหุ้นได้ไม่เกิน

- 25% ของทุนจดทะเบียนชำระแล้ว สำหรับ BAY CIMBT KKP KTB LHFG SCB TCAP TISCO TMB และ BFIT

35% ของทุนจดทะเบียนชำระแล้ว สำหรับ BBL และ KBANK

รายงานการเปลี่ยนแปลงการถือหลักทรัพย์และสัญญาซื้อขายล่วงหน้าของผู้บริหาร (แบบ 59) ประจำวันที่ 24 เมษายน 2568

ชื่อบริษัท	วิธีรับได้มา/ จำหน่าย	ชื่อผู้บริหาร	ประเภทหลักทรัพย์	วันที่ได้มา/ จำหน่าย	จำนวน	ราคา
TPS	โอน	นาย บุณยณ กิจนิตตสสมพ	หุ้นสามัญ	18/04/2568	4,000,000	-
EP	ซื้อ	นาย ยุทธ บุญสุภักุล	หุ้นสามัญ	22/04/2568	15,000	1.45

ที่มา: sec.or.th

รายงานการได้มา/จำหน่ายหลักทรัพย์ของกิจการ (แบบ 246-2) ประจำวันที่ 24 เมษายน 2568

หลักทรัพย์	ชื่อผู้ได้มา/จำหน่าย	วิธีรับ	ประเภท หลักทรัพย์ 1	% ก่อน ได้มา/ จำหน่าย	% ได้มา/ จำหน่าย	% หลัง ได้มา/ จำหน่าย	วันที่ได้มา/ จำหน่าย	% ก่อน ได้มา/ จำหน่าย (กลุ่ม)2	% ได้มา/ จำหน่าย (กลุ่ม)2	% หลัง ได้มา/ จำหน่าย (กลุ่ม)2	หมายเหตุ3
STX	นาย กฤษณ์ ปิงคลาศัย	ได้มานิติ	หุ้น	0.0227	26.0698	26.0926	23/04/2568	26.0926	26.0698	26.0926	จะลดสัดส่วนการถือ
STX	นาย ณัฐกุล ปิงคลาศัย	ได้มานิติ	หุ้น	0.0000	26.0698	26.0698	23/04/2568	26.0698	26.0698	26.0698	จะลดสัดส่วนการถือหุ้น

- 1 หุ้น หมายถึง หุ้นสามัญหรือหุ้นบุรุษสิทธิ หรือใบแสดงสิทธิในผลประโยชน์ที่เกิดจากหลักทรัพย์อ้างอิงไทย (DFI) หลักทรัพย์แปลงสภาพ หมายถึง ใบสำคัญแสดงสิทธิที่จะซื้อหุ้นสามัญ หุ้นกู้แปลงสภาพ หรือหลักทรัพย์อื่นที่อาจแปลงสภาพได้
 - 2 กรณีที่มีการรายงานเป็นกลุ่ม ชื่อผู้ได้มา/จำหน่าย จะแสดงข้อมูลของบุคคลในกลุ่มที่มีการเปลี่ยนแปลง ส่วน %การได้มา/จำหน่าย และ %หลังการได้มา/จำหน่าย จะแสดงชื่อเฉพาะของแต่ละกลุ่ม และบุคคลตามมาตรา 258 (นิยามตามประมวลมาตรา 258)
 - 3 ข้อมูลเบื้องต้น หมายถึง ข้อมูลยังไม่ครบถ้วน และ/หรือ อยู่ระหว่างการสอบทานฉบับแก้ไข หมายถึง รายงานยื่นเอกสารชุดใหม่ เพื่อทบทวนเพิ่มเติม
- chain principle หมายถึง การได้มาหุ้นโดยทางอ้อม และเป็นการได้มาในจำนวนที่ทำให้ผู้ได้มาต้องทำค่าเสมออื้อหลักทรัพย์ทั้งหมดของกิจการ

ที่มา: sec.or.th

ธุรกรรมขายชอร์ต

ข้อมูลการขายชอร์ตและข้อมูลการขายชอร์ตที่ยังไม่ได้ซื้อคืน ณ วันที่ 24 เมษายน 2568

หลักทรัพย์	ปริมาณการขายชอร์ต (หุ้น)			มูลค่า		% ปริมาณการขายชอร์ตเทียบกับปริมาณการซื้อขาย	ปริมาณการขายชอร์ตที่ยังไม่ได้ซื้อคืน ณ สิ้นวัน (หุ้น)			ปริมาณการขายชอร์ตที่ยังไม่ได้ซื้อคืนของหลักทรัพย์
	Local	NVDR	ทั้งหมด	การขายชอร์ต (บาท)	แบบ Auto Matching		Local	NVDR	ทั้งหมด	
AAI	101,600	-	101,600	437,798	2.10%	336,000	340,600	676,600	0.03%	
AAV	499,700	114,200	613,900	880,001	1.14%	5,604,500	19,063,498	24,667,998	0.19%	
ACE	-	-	-	-	0.00%	-	-	-	0.00%	
ADVANC	115,700	207,500	323,200	90,558,200	8.50%	949,300	6,201,500	7,150,800	0.24%	
AEONTS	4,200	3,000	7,200	793,650	1.62%	14,400	301,200	315,600	0.13%	
AGE	-	-	-	-	0.00%	-	298,556	298,556	0.02%	
AH	-	-	-	-	0.00%	-	34,111	34,111	0.01%	
AIE	35,200	-	35,200	47,070	0.85%	-	-	-	0.00%	
AMATA	208,100	78,900	287,000	4,205,970	1.41%	1,306,700	5,691,150	6,997,850	0.61%	
AOT	1,658,300	478,900	2,137,200	79,433,075	4.01%	13,487,500	95,955,700	109,443,200	0.77%	
AP	56,000	48,100	104,100	832,800	1.30%	6,956,200	10,668,100	17,624,300	0.58%	
AS	-	-	-	-	0.00%	63,200	-	63,200	0.01%	
ASIAN	9,400	-	9,400	70,650	1.66%	-	6,550	6,550	0.00%	
ASK	-	-	-	-	0.00%	-	441,700	441,700	0.08%	
ASW	-	-	-	-	0.00%	35,000	-	35,000	0.00%	
AU	-	-	-	-	0.00%	893,400	88,100	981,500	0.12%	
AURA	-	-	-	-	0.00%	-	27,400	27,400	0.00%	
AWC	600,500	499,600	1,100,100	2,398,218	2.38%	25,821,900	130,984,520	156,806,420	0.48%	
BA	18,000	-	18,000	291,590	0.48%	2,167,900	1,564,004	3,731,904	0.18%	
BAFS	-	-	-	-	0.00%	1,200	983,075	984,275	0.15%	
BAM	239,800	3,700	243,500	1,580,305	1.85%	6,908,100	3,172,800	10,080,900	0.31%	
BANPU	258,400	280,400	538,800	2,266,536	5.40%	28,125,500	89,305,766	117,431,266	1.17%	
BAY	3,800	-	3,800	83,680	3.18%	1,200	46,130	47,330	0.00%	
BBLI	700	-	700	2,186	3.26%	-	326	326	0.00%	
BBK	-	-	-	-	0.00%	-	52,100	52,100	0.03%	
BBL	610,400	327,500	937,900	127,422,500	6.05%	8,365,098	4,528,800	12,893,898	0.68%	
BCH	97,900	59,100	157,000	2,259,050	4.84%	24,917,100	17,830,200	42,747,300	1.71%	
BCP	20,500	166,400	186,900	6,456,975	2.94%	14,096,100	11,362,800	25,458,900	1.85%	
BCPG	30,000	-	30,000	209,120	0.33%	688,900	7,710,300	8,399,200	0.28%	
BDM5	1,650,000	215,000	1,865,000	42,642,330	4.60%	4,752,100	82,371,700	87,123,800	0.55%	
BEG	6,100	-	6,100	158,600	0.00%	33,800	2,126,300	2,159,100	0.11%	
BEM	1,503,000	544,400	2,047,400	11,899,825	4.18%	47,824,012	183,459,796	231,283,808	1.51%	
BGRIM	105,600	-	105,600	1,169,740	0.93%	9,175,800	13,984,004	23,159,804	0.89%	
BH	691,400	709,000	1,400,400	229,131,900	27.16%	3,880,900	6,751,500	10,632,400	1.34%	
BIC	17,900	34,700	52,600	1,256,530	0.88%	20,968,000	5,692,400	26,660,400	0.67%	
BLA	5,500	2,700	8,200	132,840	0.75%	12,000	2,788,596	2,800,596	0.16%	
BLAND	-	-	-	-	0.00%	-	1,376,000	1,376,000	0.01%	
BPP	14,600	29,000	43,600	300,690	3.45%	9,700	2,977,555	2,987,255	0.10%	
BSRC	300	-	300	1,580	0.04%	1,650,900	1,604,100	3,255,000	0.09%	
BTG	74,100	-	74,100	1,614,990	0.89%	88,000	64,500	152,500	0.01%	
BTS	574,400	1,192,400	1,766,800	8,748,498	3.50%	14,598,000	139,052,215	153,650,215	0.95%	
BYD	-	-	-	-	0.00%	-	1,184,400	1,184,400	0.02%	
CBG	81,500	4,200	85,700	5,355,375	1.91%	1,842,330	5,351,200	7,193,530	0.72%	
CCET	455,000	1,102,000	1,557,000	8,676,370	2.70%	34,039,400	7,185,500	41,224,900	0.39%	
CENTEL	6,100	-	6,100	158,600	0.54%	1,482,500	2,688,700	4,171,200	0.31%	
CHG	704,800	-	704,800	1,209,081	1.82%	17,075,600	34,854,950	51,930,550	0.47%	
CK	15,300	6,500	21,800	345,860	3.24%	2,941,600	3,289,000	6,230,600	0.37%	
CKP	36,700	300	37,000	102,830	1.81%	313,300	10,333,714	10,647,014	0.13%	
CN01	-	-	-	-	0.00%	629,056	-	629,056	0.13%	
CNTECH01	-	-	-	-	0.00%	534,453	-	534,453	0.11%	
COCO	64,700	-	64,700	427,995	0.62%	47,000	-	47,000	0.00%	
COCCO	89,700	44,900	134,600	2,689,150	0.75%	4,034,400	10,932,400	14,966,800	0.62%	
COM7	920,400	738,000	1,658,400	82,574,775	5.28%	2,448,500	38,894,153	41,342,653	0.46%	
CPALL	32,700	-	32,700	808,180	0.39%	145,700	3,211,844	3,357,544	0.03%	
CPAXT	733,900	1,441,300	2,175,200	55,708,800	5.20%	8,280,300	38,051,500	46,331,800	0.55%	
CPF	115,900	239,400	355,300	17,045,475	7.42%	2,435,100	15,597,747	18,032,847	0.40%	
CPN	166,100	105,200	271,300	6,344,000	3.26%	6,507,600	33,963,726	40,471,326	0.67%	
CRC	-	-	-	-	0.00%	278,000	-	278,000	0.03%	
CV	-	-	-	-	0.00%	1,634,400	6,038,800	7,673,200	0.09%	
DCC	500	-	500	780	0.00%	6,391,021	57,867,423	64,258,444	0.52%	
DELTA	908,200	3,158,200	4,066,400	317,968,275	8.87%	10,000	699,940	709,940	0.10%	
DITTO	-	-	-	-	0.00%	-	55,200	55,200	0.00%	
DMT	-	-	-	-	0.00%	-	55,200	55,200	0.00%	
DOHOME	170,500	492,600	663,100	3,366,420	15.97%	2,690,400	16,690,384	19,380,784	0.60%	
E1VFN3001	-	-	-	-	0.00%	600,000	-	600,000	0.09%	
EA	903,100	300	903,400	1,948,208	1.21%	16,419,900	63,660,894	80,080,794	1.08%	
EASTW	-	-	-	-	0.00%	4,500	6,800	11,300	0.00%	
EGCO	20,400	4,500	24,900	2,527,650	2.40%	176,600	1,986,900	2,163,500	0.41%	
EKH	-	-	-	-	0.00%	-	24,100	24,100	0.00%	
EP	-	-	-	-	0.00%	2,300	-	2,300	0.00%	
EPG	32,000	-	32,000	86,288	1.22%	10,900	5,398,100	5,409,000	0.19%	
ERW	363,500	173,000	536,500	1,246,656	3.10%	2,305,200	1,142,502	3,447,702	0.07%	
FORTH	-	-	-	-	0.00%	56,700	227,618	284,318	0.03%	
FSMART	-	-	-	-	0.00%	-	400,700	400,700	0.05%	
FUEVFN01	-	-	-	-	0.00%	671,330	-	671,330	0.13%	
GPPT	34,300	-	34,300	337,515	1.01%	225,000	1,737,965	1,962,965	0.16%	
GLOBAL	115,500	15,200	130,700	904,550	1.39%	8,221,597	21,504,686	29,726,283	0.57%	
GPSC	314,900	12,500	327,400	9,936,225	3.56%	3,664,600	9,120,520	12,785,120	0.45%	
GREEN	-	-	-	-	0.00%	1,800	-	1,800	0.00%	
GULF	525,200	540,900	1,066,100	47,519,900	4.70%	1,225,300	3,723,680	4,948,980	0.03%	
GUNKUL	302,600	289,700	602,300	967,832	6.58%	4,049,600	27,498,926	31,548,526	0.36%	
HANA	168,200	-	168,200	3,177,600	0.77%	10,430,100	18,041,921	28,472,021	3.22%	
HKCE01	-	-	-	-	0.00%	143,032	-	143,032	0.03%	
HMPRO	1,150,400	2,563,700	3,714,100	31,277,300	17.19%	7,759,800	161,871,616	169,631,416	1.29%	
ICHI	318,600	-	318,600	3,828,560	8.42%	525,700	4,194,000	4,719,700	0.36%	
ILM	-	-	-	-	0.00%	155,100	-	155,100	0.03%	
INDIA01	-	-	-	-	0.00%	570,112	-	570,112	0.11%	
IRPC	1,699,000	532,700	2,231,700	1,853,426	17.49%	133,064,200	135,885,540	268,949,740	1.32%	
ITC	243,800	97,800	341,600	4,457,910	6.46%	6,010,900	4,224,000	10,234,900	0.34%	
ITD	-	-	-	-	0.00%	-	2,216,700	2,216,700	0.04%	
IVL	1,171,500	12,700	1,184,200	22,274,530	9.08%	9,775,000	24,097,414	33,872,414	0.60%	
JAPAN10001	-	-	-	-	0.00%	78,835	-	78,835	0.02%	
JAS	1,869,700	363,000	2,232,700	3,555,589	1.33%	31,728,957	71,370,742	103,099,699	1.24%	
JMART	-	57,500	57,500	479,535	0.62%	9,389,300	5,916,144	15,305,444	1.04%	
JMT	22,200	20,600	42,800	577,830	0.41%	9,088,100	6,028,538	15,116,638	1.04%	
JTS	-	-	-	-	0.00%	531,100	669,000	1,200,100	0.17%	
KAMART	-	-	-	-	0.00%	1,474,100	219,900	1,694,000	0.13%	
KBANK	154,100	158,300	312,400	47,672,550	1.43%	1,753,900	20,780,600	22,534,500	0.95%	
KCE	224,500	7,000	231,500	3,962,430	1.58%	15,263,900	10,154,400	25,418,300	2.15%	
KEX	175,700	-	175,700	198,430	0.63%	959,600	1,040,000	1,999,600	0.06%	
KFP	262,700	49,500	312,200	14,864,825	4.17%	2,181,100	5,904,938	8,086,038	0.95%	
KSL	-	-	-	-	0.00%	-	2,512,600	2,512,600	0.06%	
KTB	4,746,400	8,169,500	12,915,900	269,907,						

ธุรกรรมขายชอร์ต

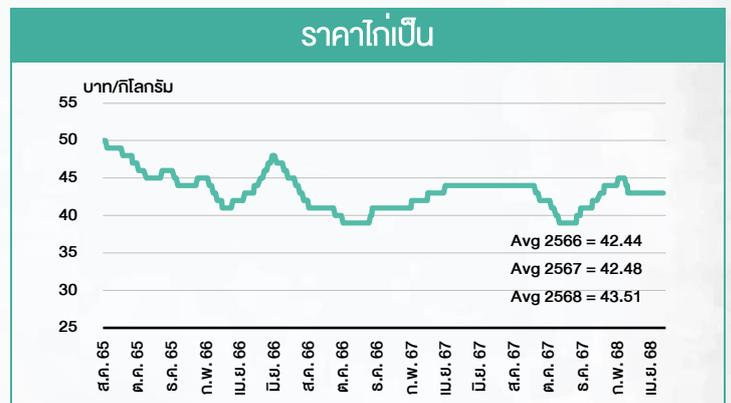
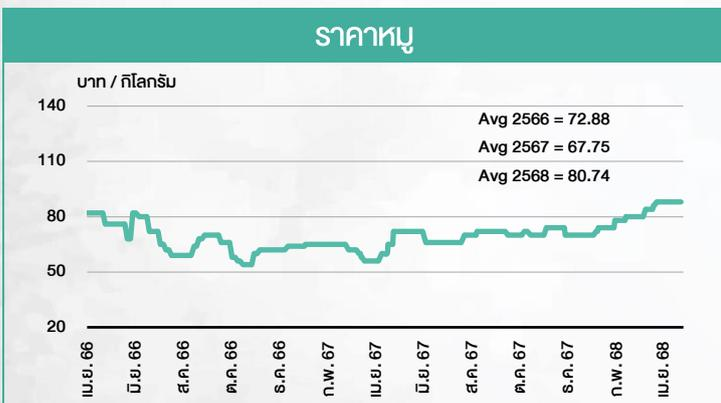
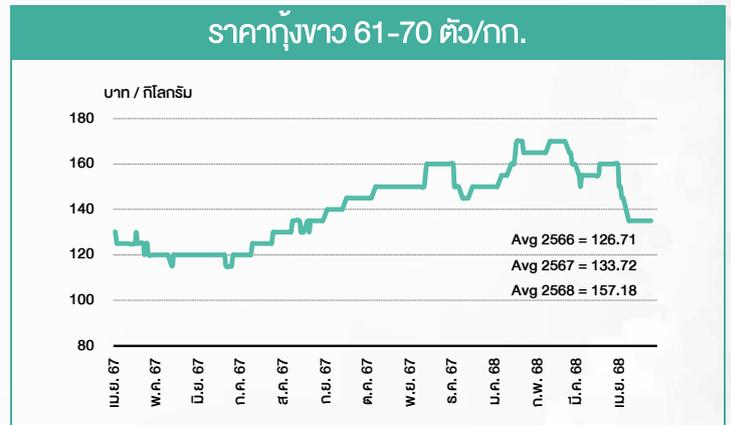
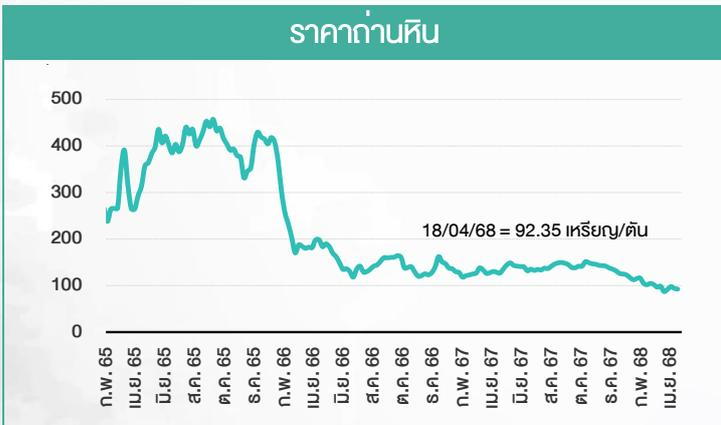
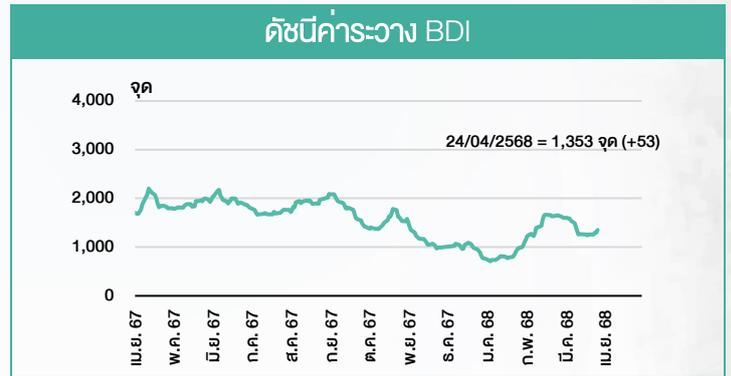
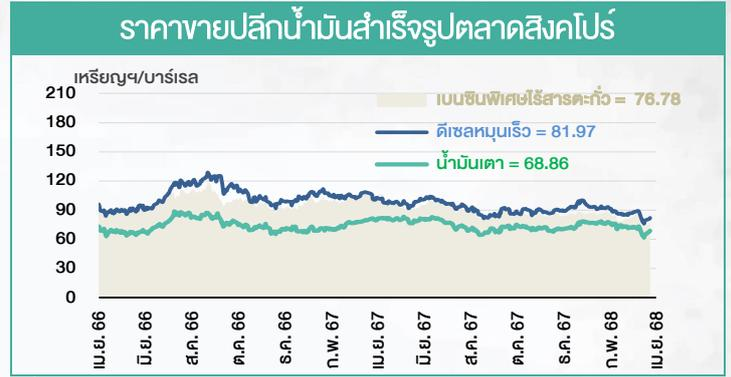
(ต่อ) ข้อมูลการขายชอร์ตและข้อมูลการขายชอร์ตที่ยังไม่ได้ซื้อคืน ณ วันที่ 24 เมษายน 2568

หลักทรัพย์	ปริมาณการขายชอร์ต (หุ้น)			มูลค่า การขายชอร์ต (บาท)	% ปริมาณการขายชอร์ต เทียบกับปริมาณการซื้อขาย แบบ Auto Matching	ปริมาณการขายชอร์ตที่ยังไม่ได้ซื้อคืน ณ สิ้นวัน (หุ้น)			ปริมาณการขายชอร์ต ที่ยังไม่ได้ซื้อคืนของหลักทรัพย์ ทั้งหมด/จำนวนหุ้นชำระแล้ว (%)
	Local	NVDR	ทั้งหมด			Local	NVDR	ทั้งหมด	
							ทั้งหมด/จำนวนหุ้นชำระแล้ว (%)		
ORI	69,600	-	69,600	136,465	2.07%	9,698,500	12,884,850	22,583,350	0.92%
OSP	367,200	67,000	434,200	6,549,830	2.90%	11,530,900	20,523,000	32,053,900	1.07%
PIN	-	-	-	-	0.00%	-	40,200	40,200	0.00%
PLANB	300	-	300	1,555	0.00%	2,073,700	5,134,864	7,208,564	0.17%
PLAT	-	-	-	-	0.00%	-	34,300	34,300	0.00%
PR9	45,000	-	45,000	1,068,290	1.80%	538,200	94,300	632,500	0.08%
PRM	97,400	104,900	202,300	1,212,685	2.93%	239,100	11,902,600	12,141,700	0.49%
PSH	13,500	-	13,500	68,175	2.74%	1,000	1,369,567	1,370,567	0.06%
PSL	86,500	8,500	95,000	579,075	2.53%	2,232,300	5,559,500	7,791,800	0.50%
PTG	98,700	-	98,700	661,745	4.53%	30,300	10,019,107	10,049,407	0.60%
PTL	-	-	-	-	0.00%	-	104,600	104,600	0.01%
PTT	614,900	-	614,900	18,754,450	4.54%	21,274,200	141,442,600	162,716,800	0.57%
PTTEP	522,100	2,638,000	3,160,100	311,825,700	18.67%	1,047,700	34,590,000	35,637,700	0.90%
PTTGC	269,300	43,700	313,000	5,520,740	1.05%	3,603,600	24,464,100	28,067,700	0.62%
QH	21,000	18,000	39,000	62,400	0.55%	14,759,604	34,362,599	49,122,203	0.46%
RAM	-	-	-	-	0.00%	-	32,000	32,000	0.00%
RATCH	135,500	31,000	166,500	4,294,175	9.14%	671,400	9,270,705	9,942,105	0.46%
RBF	71,000	-	71,000	295,692	2.10%	4,125,200	4,473,800	8,599,000	0.43%
RCL	6,000	-	6,000	137,420	0.73%	1,244,900	4,438,200	5,683,100	0.69%
RJH	-	-	-	-	0.00%	-	68,499	68,499	0.02%
ROJNA	68,800	61,900	130,700	720,800	4.07%	223,900	230,900	454,800	0.02%
RS	500	-	500	278	0.00%	1,808,000	443,156	2,251,156	0.10%
S	-	-	-	-	0.00%	-	67,800	67,800	0.00%
SABINA	-	-	-	-	0.00%	-	130,500	130,500	0.04%
SABUY	-	-	-	-	0.00%	114,400	731,500	845,900	0.03%
SAFE	-	-	-	-	0.00%	-	24,400	24,400	0.01%
SAMART	20,300	-	20,300	137,015	0.45%	278,900	743,600	1,022,500	0.10%
SAPPE	-	-	-	-	0.00%	885,100	646,100	1,531,200	0.50%
SAT	8,800	-	8,800	99,440	2.37%	8,000	802,208	810,208	0.19%
SAV	-	-	-	-	0.00%	-	166,200	166,200	0.03%
SAWAD	77,300	258,800	336,100	10,772,300	6.35%	3,607,122	11,405,368	15,012,490	0.99%
SC	-	-	-	-	0.00%	4,744,400	2,033,400	6,777,800	0.16%
SCB	134,000	662,000	796,000	92,367,250	3.78%	3,445,100	8,811,100	12,256,200	0.36%
SCC	255,700	327,300	583,000	86,894,250	27.44%	3,464,900	13,977,562	17,442,462	1.45%
SCCC	200	-	200	29,900	1.13%	1,600	100,235	101,835	0.03%
SCGP	222,600	26,800	249,400	3,268,900	2.86%	1,902,200	11,311,658	13,213,858	0.31%
SGP	-	-	-	-	0.00%	5,700	2,700	8,400	0.00%
SHR	-	-	-	-	0.00%	118,500	-	118,500	0.00%
SINGER	-	-	-	-	0.00%	284,000	-	284,000	0.03%
SIRI	366,500	1,373,000	1,739,500	2,470,429	2.81%	38,443,400	106,688,000	145,131,400	0.83%
SISB	11,400	82,800	94,200	1,700,220	3.76%	412,600	4,379,200	4,791,800	0.51%
SJWD	7,000	-	7,000	50,635	0.89%	307,600	391,200	698,820	0.04%
SKY	3,800	-	3,800	58,160	0.52%	128,800	39,395	168,195	0.02%
SNMP	12,800	-	12,800	148,710	3.13%	1,970,900	827,000	2,797,900	0.29%
SP50001	-	-	-	-	0.00%	525,497	-	525,497	0.11%
SPA	-	-	-	-	0.00%	-	538,100	538,100	0.04%
SPALI	199,100	17,700	216,800	3,680,810	4.52%	1,850,000	9,182,000	11,032,000	0.56%
SPCG	-	-	-	-	0.00%	2,800	226,900	229,700	0.02%
SPPRC	412,500	184,600	597,100	3,083,220	5.35%	3,099,600	60,810,983	63,910,583	1.47%
SSP	100	19,300	19,400	93,508	4.12%	140,000	295,692	435,692	0.03%
STA	169,500	11,800	181,300	2,451,080	5.39%	4,738,000	6,335,875	11,073,875	0.72%
STANLY	-	-	-	-	0.00%	-	10,600	10,600	0.01%
STAR5001	-	-	-	-	0.00%	457,814	-	457,814	0.09%
STECON	-	-	-	-	0.00%	930,700	67,200	997,900	0.07%
STGT	73,300	-	73,300	502,945	4.11%	3,455,500	87,849	3,543,349	0.12%
STPI	-	-	-	-	0.00%	283,700	97,500	381,200	0.02%
SUPER	-	-	-	-	0.00%	4,458,000	38,020,600	42,478,600	0.16%
SUSCO	-	-	-	-	0.00%	-	1,650,500	1,650,500	0.17%
TAIWANA113	-	-	-	-	0.00%	100,000	-	100,000	0.01%
TAIWANHD13	-	-	-	-	0.00%	40,000	-	40,000	0.01%
TASCO	93,400	85,700	179,100	2,606,960	14.05%	395,600	1,427,200	1,822,800	0.12%
TCAP	109,300	22,900	132,200	6,262,025	9.62%	483,400	3,883,528	4,366,928	0.42%
TFG	224,100	-	224,100	1,129,265	2.43%	2,420,100	2,539,100	4,959,200	0.09%
THANI	60,600	-	60,600	86,423	1.10%	52,800	29,118,076	29,170,876	0.47%
THCOM	271,500	-	271,500	2,379,495	1.46%	4,484,000	1,772,700	6,256,700	0.57%
THG	-	-	-	-	0.00%	1,090,000	1,773,901	2,863,901	0.34%
TIDLOR	-	-	-	-	0.00%	5,265,203	13,228,074	18,493,277	0.63%
TIPH	11,700	-	11,700	220,480	1.48%	15,100	1,315,700	1,330,800	0.22%
TISCO	286,100	72,900	359,000	35,810,250	4.19%	7,582,700	3,107,700	10,690,400	1.34%
TKC	-	-	-	-	0.00%	-	4,600	4,600	0.00%
TKN	6,600	-	6,600	50,490	2.11%	4,699,900	7,004,100	11,704,000	0.85%
TLI	203,200	76,300	279,500	3,377,440	3.07%	5,216,400	11,741,200	16,957,600	0.15%
TOA	15,600	-	15,600	157,560	0.29%	-	1,031,006	1,031,006	0.05%
TOP	371,300	8,600	379,900	9,352,030	2.88%	5,105,700	4,472,246	9,577,946	0.43%
TPIPL	8,100	-	8,100	7,640	0.82%	3,353,200	8,606,800	11,960,000	0.63%
TPIPP	34,200	-	34,200	71,820	2.25%	65,700	2,988,398	3,054,098	0.04%
TQM	5,100	-	5,100	77,240	0.68%	4,800	1,098	5,898	0.00%
TRP	-	-	-	-	0.00%	-	29,800	29,800	0.01%
TRUE	2,000	-	2,000	23,600	0.01%	5,587,900	69,227,476	74,815,376	0.22%
TTA	45,100	-	45,100	185,334	1.07%	17,246,900	2,550,900	19,797,800	1.09%
TTB	15,278,000	6,025,900	21,303,900	38,662,398	10.89%	336,947,200	269,902,600	606,849,800	0.62%
TTCL	-	-	-	-	0.00%	-	1,900	1,900	0.00%
TTW	-	-	-	-	0.00%	78,000	4,003,700	4,081,700	0.10%
TU	898,200	26,100	924,300	9,744,220	5.77%	6,391,200	12,827,300	19,218,500	0.43%
TVO	9,900	5,400	15,300	342,140	1.94%	8,200	364,540	372,740	0.04%
UTP	-	-	-	-	0.00%	-	200	200	0.00%
VGI	1,639,500	1,308,300	2,947,800	6,640,940	4.26%	58,709,000	66,726,990	125,435,990	0.63%
VNG	-	-	-	-	0.00%	100	-	100	0.00%
WHA	1,134,900	1,583,900	2,718,800	7,990,072	2.75%	145,251,700	55,717,283	200,968,983	1.34%
WHAUP	700	-	700	2,380	0.03%	10,800	2,678,100	2,688,900	0.07%
WORK	-	-	-	-	0.00%	78,900	-	78,900	0.02%
XO	-	-	-	-	0.00%	30,000	35,400	65,400	0.02%
XPG	-	-	-	-	0.00%	19,167,400	-	19,167,400	0.18%

ข้อมูลการขายชอร์ตที่ยังไม่ได้ซื้อคืน (Outstanding Short Positions) เป็นข้อมูลรายวันที่ตลาดหลักทรัพย์ฯ ได้รับรายงานจากสมาชิก ซึ่งสมาชิกจะปรับปรุงรายการเมื่อได้รับแจ้งข้อมูลการซื้อคืนหลักทรัพย์จากลูกค้าหรือเมื่อเกิน 60 วันนับจากวันที่ลูกค้าขายชอร์ต

- ไม่รวมรายการขายชอร์ตของสมาชิกที่เป็นผู้ร่วมค้ำหน่วยลงทุน หรือผู้ดูแลสภาพคล่องของหน่วยลงทุนของกองทุนรวมอทิโอเพื่อบัญชีบริษัทประเภทเพื่อกำทำไรจากส่วนต่างของราคาหรือเพื่อดูแลสภาพคล่อง แล้วแต่กรณี
- ข้อมูลการขายชอร์ตที่ยังไม่ได้ซื้อคืน - หลักทรัพย์ที่ไม่ใช่หุ้นสามัญจะใช้นับจำนวนหลักทรัพย์จดทะเบียนกับ ตลาด. แทนจำนวนหุ้นชำระแล้ว

ที่มา : set.or.th



April 2025				
Monday	Tuesday	Wednesday	Thursday	Friday
<p>Last trading day MBK-W1 PRG-W2</p> <p>XD KGI @B0.31 THANA @B0.016</p> <p>XR ASK 3:1n @B7.00</p> <p>New shares trading TRITN 10,769,230,767 shr (pp)</p> <p>New shares trading TRITN 10,769,230,767 shr (pp)</p>	<p>New list - Property & Const. > MAI Bangkok Asset Intergroup (BKA) >10m shrs, B0.50 par (PO 60m shrs @B1.80)</p> <p>XD BLA @B0.48 F&D @B2.05 FERRAR@B0 @Bba HMFRO @B0.25 SAPPE @B2.25 SVI @B0.24</p> <p>XE MBK-W1 1,0433.1w @B0.9727 (final, "SP") PRG-W2 1,0498.1w @B4.5518 (final, "SP")</p> <p>New shares trading MBK 1,278,774 shr (w)</p>	<p>Last trading day DITTO-W1 GL SIMAT-W3</p> <p>XD BBL @B6.50 SPA @B0.10</p> <p>Deltat MTW-W1</p> <p>XD APP @B0.13 AURA @B0.42 BIB @B0.09 CM @B0.10 GABLE @B0.2703 QYT @B7.40 HTC @B0.57 NET @B0.119 NETREIT @B0.0667 JURLE @B0.14 RSS @B0.12 LH @B0.17 MALEE @B0.10 MEDIA @B0.03 MFEC @B0.50 MOONS @B0.1261 MOOH @B0.35 MPJ @B0.30 NEO @B1.35 PEJ @B2.10 PREB @B0.20 RPC @B0.01 RPH @B0.18 SALLE @B0.012 SAUCE @B1.79 SCC @B0.05 SMT @B0.04 SSP @B0.3334 SYNEX @B0.34 THP @B1.00 TITLE @B0.05 TKS @B0.33</p> <p>XR VS 1:1n @B0.40</p> <p>XW PROUD 4 : 1 PROUD-W3</p>	<p>Deltat Par decrease M-FAT @B0.75 par (from B9.78) MNF@ B7.55 par (from B7.82)</p> <p>Par split TFM B1 par (from B2)</p> <p>XD LVM-H1 @Bba NER @B0.31 NSL @B0.05</p> <p>XE DITTO-W1 1,201.1w @B33.295 (final, "SP") SIMAT-W3 1:1.3755w @B21.7941 (final, "SP")</p> <p>New shares trading JCR1 5,741,266 shr (pp)</p>	<p>Last trading day SSP-W2</p> <p>XD AHC @B0.43 ASML01 @Bba BAM @B0.25 TISCO @B5.75 TISCO-P @B5.75 TTB @B0.065</p>
<p>Last trading day TM-W1</p> <p>XD ADB @B0.02 AECNTS @B2.95 ALUCON @B12.00 AMARC @B0.02 APOC @B0.092 CIMBT @B0.04 LHFO @B0.03 MEB @B0.75 MTC @B0.25 PUW @B0.03 PROSPECT @B0.3060 QH @B0.08 SITHAI @B0.04 SMART @B0.0485 TWPC @B0.057 UCB19 @Bba WHAUP @B0.1025 WIK @B0.04</p> <p>XE SSP-W2 1.21:1w @B16.529 (final, "SP")</p> <p>XR NEX 1 : 2.50n @B1.00 PROSPECT 1.0.6648n @B8.20</p>	<p>Par change GHO @B2par (from B5)</p> <p>XD BBK @B0.22 BGC @B0.095 BJC @B0.26 COCOCO @B0.30 DDD @B0.03 HK01 @Bba HK13 @Bba H.L @B0.02 III @B0.20 INSURE @B10.00 KCC @B0.02787 KLNIQ @B0.75 LPH @B1.40 POE @B0.15 READY @B0.30 RSP @B0.18 SAK @B0.18 SKR @B0.11 STEG19 @Bba SUN @B0.10 TERA @B0.08 TPCH @B0.037 TPS @B0.20</p> <p>XE TM-W1 1:1w @B2.50 (final, "SP")</p> <p>XR SCN 3:1n @B0.50</p> <p>XW TVDH 8 : 1TVDH-W5</p> <p>Conversion MTW-W1 1:1w @B1.00 (final)</p>	<p>Deltat MTW-W1</p> <p>XD APP @B0.13 AURA @B0.42 BIB @B0.09 CM @B0.10 GABLE @B0.2703 QYT @B7.40 HTC @B0.57 NET @B0.119 NETREIT @B0.0667 JURLE @B0.14 RSS @B0.12 LH @B0.17 MALEE @B0.10 MEDIA @B0.03 MFEC @B0.50 MOONS @B0.1261 MOOH @B0.35 MPJ @B0.30 NEO @B1.35 PEJ @B2.10 PREB @B0.20 RPC @B0.01 RPH @B0.18 SALLE @B0.012 SAUCE @B1.79 SCC @B0.05 SMT @B0.04 SSP @B0.3334 SYNEX @B0.34 THP @B1.00 TITLE @B0.05 TKS @B0.33</p> <p>XR VS 1:1n @B0.40</p> <p>XW PROUD 4 : 1 PROUD-W3</p>	<p>Last trading day SSP-W2</p> <p>XD AHC @B0.43 ASML01 @Bba BAM @B0.25 TISCO @B5.75 TISCO-P @B5.75 TTB @B0.065</p>	

May 2025					
Monday	Tuesday	Wednesday	Thursday	Friday	
<p>PUBLIC HOLIDAY (Substitution for Coronation Day)</p>	<p>XD ACG @B0.0295 ARROW @B0.25 ASIAN @B0.5603 BAY @B0.45 BCC @B0.04 BKG @B0.05 BRR @B0.50 CH3 @B0.05 COLOR @B0.05 CPALL @B1.35 CRC @B0.60 CSS @B0.04 D @B0.045 FLOYD @B0.08 FTE @B0.12 HERMES80 @Bba IVL @B0.175 KCC @B0.41 KUN @B0.01 KUN 25 : 1std KVA @B0.07 L&E @B0.05 LOREAL80 @Bba LPH @B0.10 MEDICE @B0.08 MTSIB @B0.015 NAT @B0.13 NCP @B0.098 NETBAY @B1.1793 NKT @B0.18 NL @B0.04 NYT @B0.42 ONEE @B0.09 ORV @B0.02 PCSGH @B0.15 PH3 @B0.50 PMC @B0.002861 PMC 38 : 1std PRAPAT @B0.03 PRM @B0.04 RBF @B0.175 ROCK @B1.00 SIC @B0.094 SO @B0.18 SPPRIME @B0.11 TACC @B0.18 TEN @B0.19 TGE @B0.00318 TMAY @B0.20 TNL @B0.40 TPB @B0.30 TRY @B0.24 VENTURE19 @Bba WINNER @B0.09 WP @B0.30</p> <p>Last trading day BC-W2 EFORL-W5</p>	<p>XD AMARRN @B0.06 AMATAY @B0.05 AP @B0.60 APO @B0.04 ASSEA @B0.14 AU @B0.38 AYUD @B1.67 BPS @B0.0125 BTC @B0.0425 BTNC @B0.20 CKP @B0.085 CSR @B1.01 EASON @B0.06 ESTAR @B0.01 ICC @B0.53013089821 ICC 2.7037037037 : 1std ILINK @B0.42 JCF @B0.08 KTMAS @B0.0233 KUMWEL @B0.06 M @B1.00 MATI @B0.10 MGT @B0.07 MINT @B0.25 NACL @B0.05 NOBLE @B0.104 OCC @B0.08 PCC @B0.14 PPM @B0.05 PRS @B0.25 PRAYAT @B0.70 S&J @B1.50 SELIC @B0.038 SLAND @B0.26 SK @B0.05 SM @B0.05 SUNP @B0.25 SPAJ @B0.85 SWC @B0.125 TATG @B0.07 TU @B0.50 TOPP @B4.91 TPCS @B0.25 TRP @B0.20 TRU @B0.30 VIBHA @B0.05 WKA @B0.1237</p> <p>XE BC-W2 1:1w @B2.00 (final, "SP") EFORL-W5 1:1w @B2.50 (final, "SP")</p> <p>XW BC 10 : 1BC-W3 BC 5 : 1BC-W4 NOBLE 2 : 1NOBLE-W3</p>	<p>XD ALP @B0.037 ALLY @B0.11 AWC @B0.075 BAPS @B0.20 BAREIT @B0.1650 BR @B0.02 CCP @B0.01 CH @B0.10 CFF @B0.05 HPT @B0.0223 HUMAN @B0.18 KAMART @B0.11 MODERN @B0.18 OSP @B0.30 PIN @B0.75 SAFE @B0.62 SAWAD @B0.04 SAWAD 10 : 1std SCAP @B0.0023 SHANG @B1.00 SORKON @B0.25 SPC @B1.60 SEAFCD @B0.03 SHANG @B1.00 SORKON @B0.25 SPC @B1.60 SRI @B0.20 SRI 2 : 1std TAN @B0.33 TEAM @B0.14 TPAC @B0.38</p> <p>XD CPAXT @B0.53 GTE @B0.05 ILM @B0.75 NEW @B1.80 PB @B1.01 SEBA @B0.111238 SENK @B0.00573 SSBC @B0.165 TUMAMA @B2.82 TOA @B0.27 WACOAL @B0.60</p> <p>XW ORI 4:1ORI-W2 PIN @B0.75 SAFE @B0.62 SAWAD @B0.04 SAWAD 10 : 1std SCAP @B0.0023 SHANG @B1.00 SORKON @B0.25 SPC @B1.60 SRI @B0.20 SRI 2 : 1std TAN @B0.33 TEAM @B0.14 TPAC @B0.38</p> <p>Conversion TTB-W1 1:1w @B0.95 (final)</p>	<p>PUBLIC HOLIDAY (National Labour Day)</p>	<p>XD AAI @B0.2701 BCH @B0.28 BEB @B0.24 CENTEL @B0.59 CHAYO @B0.0018889 CHAYO 40 : 1std CIVIL @B0.02 CPR @B0.078 EASTW @B0.01 EKH @B0.27 FE @B12.00 FFI @B0.04 HARN @B0.12 IND @B0.0562 KHP @B2.75 MCA @B0.045 MFC @B1.05 PACO @B0.10 PIMC @B0.055 ROJINA @B0.50 SABINA @B0.65 SC @B0.11 SINO @B0.0625 SSP @B0.30 TC @B0.30 TKC @B0.20 UBA @B0.10 VYANDA @B0.125</p> <p>XR BR 1:1n @B2.50</p> <p>XW ASW 10 existing: 1ASW-W3 BR 4:1BR-W1 CHAYO 9 : 1 CHAYO-W4</p>

ที่มา: set.or.th

SET ESG Ratings

ระดับคะแนนรวม 90-100 = AAA

ระดับคะแนนรวม 80-89 = AA

ระดับคะแนนรวม 65-79 = A

ระดับคะแนนรวม 50-64 = BBB

บริษัทจดทะเบียนที่ได้รับการประกาศผลประเมินหุ้นยั่งยืน SET ESG Ratings เป็นบริษัทที่มีการนำแนวคิดด้านความยั่งยืนเข้าเป็นส่วนหนึ่งในกระบวนการดำเนินธุรกิจ โดยคำนึงถึงการบริหารความเสี่ยงและเตรียมพร้อมรับความเสี่ยงที่เกิดขึ้นใหม่ (Emerging Risks) พร้อมรับมือกับปัจจัยการเปลี่ยนแปลงด้านสังคมและสิ่งแวดล้อม เพื่อขีดความสามารถในการแข่งขัน และให้ความสำคัญกับผู้มีส่วนได้เสียทุกภาคส่วน

การกำกับดูแลกิจการของบริษัทจดทะเบียน (CGR)

ระดับคะแนน 5 (90-100) : ดีเลิศ

ระดับคะแนน 4 (80-89) : ดีมาก

ระดับคะแนน 3 (70-79) : ดี

ไม่ปรากฏชื่อในรายงาน CGR : -

การสำรวจและให้คะแนนของ CGR จะพิจารณาจากข้อมูลของบริษัทจดทะเบียนเปิดเผยต่อสาธารณะ เช่น รายงานประจำปี แบบแสดงรายการข้อมูลประจำปี ที่นำส่งสำนักงานคณะกรรมการ ก.ล.ต. หนังสือนัดประชุมและรายงานการประชุมผู้ถือหุ้น ข้อมูลเกี่ยวกับบริษัทที่เผยแพร่ผ่านตลาดหลักทรัพย์ฯ และสำนักงานคณะกรรมการ ก.ล.ต. ข้อมูลอื่นๆ ที่เปิดเผยต่อสาธารณะ เช่น เว็บไซต์บริษัท เป็นต้น โดยจะพิจารณาเฉพาะข้อมูลตั้งแต่เดือนมกราคมของปีก่อนปี ที่ทำการสำรวจ จนถึงวันที่ประกาศผลของปีทำการสำรวจเท่านั้น เพื่อสะท้อนให้เห็นพัฒนาการของการกำกับดูแลกิจการของบริษัทจดทะเบียนไทยอย่างชัดเจนมากที่สุด ดังนั้นบริษัทจดทะเบียนจึงควรเปิดเผยข้อมูลการปฏิบัติตามหลักการกำกับดูแลกิจการสู่สาธารณชนในเอกสารเผยแพร่ของบริษัทหรือเว็บไซต์ รวมทั้งช่องทางต่างๆ ให้มากที่สุด และควรจัดทำเอกสารทั้งภาษาไทยและภาษาอังกฤษ ซึ่งเป็นประโยชน์ต่อบริษัททั้งในแง่ของการมีผลการประเมินที่ดีขึ้น และเป็นข้อมูลสำหรับการตัดสินใจลงทุนของนักลงทุน นักวิเคราะห์ และผู้สนใจ อีกทั้งเป็นการช่วยเพิ่มความเชื่อมั่นที่มีต่อบริษัทมากยิ่งขึ้นด้วย

การป้องกันการมีส่วนเกี่ยวข้องทั้งกับคอร์รัปชันในตลาดทุนไทย (Anti-Corruption)

เข้าร่วมปฏิบัติของภาคเอกชนไทยในการต่อต้านการทุจริต (Thailand's Private Sector Collective Action Coalition Against Corruption: CAC)

โครงการที่ได้รับการสนับสนุนการจัดทำโดยรัฐบาลและสำนักงานคณะกรรมการป้องกันและปราบปรามการทุจริตแห่งชาติ (ป.ป.ช.) โดยโครงการนี้เริ่มดำเนินการโดยความร่วมมือของ 8 องค์กรชั้นนำ อันได้แก่ สมาคมส่งเสริมสถาบันกรรมการบริษัทไทย หอการค้าไทย หอการค้านานาชาติ สมาคมบริษัทจดทะเบียนไทย สมาคมธนาคารไทย สภาธุรกิจตลาดทุนไทย สภาอุตสาหกรรมแห่งประเทศไทย และสภาอุตสาหกรรมท่องเที่ยวแห่งประเทศไทย ซึ่งมีวัตถุประสงค์เพื่อผลักดันให้เกิดการต่อต้านการทุจริตในวงกว้าง นอกจากนี้ คณะกรรมการเข้าร่วมปฏิบัติฯ ยังได้แต่งตั้งให้สมาคมส่งเสริมสถาบันกรรมการบริษัทไทย ทำหน้าที่เป็นเลขานุการและองค์กรสนับสนุนดำเนินโครงการ

ก.ล.ต. ได้ดำเนินมาตรการอย่างต่อเนื่องในการสนับสนุนให้บริษัทจดทะเบียน และผู้ประกอบการซึ่งเป็นตัวกลางในการให้บริการในตลาดทุน (ได้แก่ บริษัทหลักทรัพย์ บริษัทหลักทรัพย์จัดการกองทุน และผู้ประกอบการสัญญาซื้อขายล่วงหน้า) มีนโยบายและให้ความสำคัญกับการป้องกันการมีส่วนเกี่ยวข้องทั้งกับคอร์รัปชันอย่างจริงจัง โดยส่งเสริมให้บริษัทจดทะเบียนและผู้ประกอบการเข้าร่วมโครงการเข้าร่วมปฏิบัติของภาคเอกชนไทยในการต่อต้านการทุจริต (THAILAND'S PRIVATE SECTOR COLLECTIVE ACTION COALITION AGAINST CORRUPTION: "CAC") ซึ่งดำเนินการโดยสมาคมส่งเสริมสถาบันกรรมการบริษัทไทย (THAI INSTITUTE OF DIRECTORS)

Security	CG Report	SET ESG Ratings	CAC Anti-Corruption	Security	CG Report	SET ESG Ratings	CAC Anti-Corruption	Security	CG Report	SET ESG Ratings	CAC Anti-Corruption	Security	CG Report	SET ESG Ratings	CAC Anti-Corruption	Security	CG Report	SET ESG Ratings	CAC Anti-Corruption	Security	CG Report	SET ESG Ratings	CAC Anti-Corruption
24CS				CH	4			I2				NATION				SAF				TGH	5	A	Yes
2S	4		Yes	CHAO	3			ICC	5		Yes	NC	4		Yes	SAFARI	-	-	-	TGPRO	5	-	-
3K-BAT	-	-	-	CHARAN	3			ICHI	5	A	Yes	NCAP	4		Yes	SAFE	-	-	-	TH	-	-	-
A	-	-	-	CHASE	5			ICN	3			NCH	5			SAK	5	A	Yes	THAI	-	-	-
A5	3			CHAYO	3			IFS	4		Yes	NCL	4			SALEE	3	-	-	THANA	5	BBB	-
AAI	4		Yes	CHIEWA	5		Yes	IHL	-	-		NCP	-	-		SAM	-	-	-	THANI	5	AA	Yes
AAV	5			CHG	-	-		IG	3			NDR	4	A		SAMART	5	-	-	THCOM	5	AAA	Yes
ABM	5			CHIC	3			III	5	BBB	Yes	NEO	-	-		SAMCO	3	-	-	THE	-	-	-
ACAP	-	-	-	CHO	-	-		ILINK	5		Yes	NEP	-	-	Yes	SAMTEL	5	-	-	THG	5	-	-
ACC	-	-	-	CHOTI	3		Yes	ILM	5	BBB	Yes	NER	5	A	Yes	SANKO	3	-	-	THP	5	A	Yes
ACE	5	AA		CHOW	5			IMH	3			NETBAY	-	-		SAPPE	4	BBB	Yes	THMUJ	-	-	-
ACG	-	-	-	CI	4		Yes	IND	5			NEW	-	-		SAT	5	AA	Yes	THRE	5	-	Yes
ADD	4	A	Yes	CIG	4		Yes	INET	5			SEWS	-	-		SAUCE	-	-	-	THREL	5	A	Yes
ADD	3			CIMBT	5		Yes	INGRS	-	-		NEX	-	-		SAV	5	-	-	TIDLOR	-	-	Yes
ADVANC	5	AAA	Yes	CITY	3			INOX	-	-	Yes	NFC	-	-		SAWAD	5	BBB	-	TIGER	-	-	-
ADVCE	-	-	-	CIVIL	5			INSET	5			NKI	5		Yes	SAWANG	-	-	-	TIPCO	-	-	Yes
AE	5		Yes	OK	5	A		INSURE	4		Yes	NL	-	-		SC	5	AA	Yes	TIPH	5	-	Yes
AEONTS	4			OKP	5	AAA		INTUCH	5	AA	Yes	NWCL	-	-		SCAP	5	-	-	TISCO	4	AAA	Yes
AF	5		Yes	QM	4			IP	5			NOBLE	5	AA	Yes	SCB	5	AA	Yes	TITLE	-	-	-
AFC	-	-	-	OMAN	-	-		IRC	5	A		NOK	-	-		SCC	5	AAA	Yes	TK	5	-	-
AGE	5	BBB		CMC	3		Yes	IRCP	3			NOVA	3			SCCC	5	AA	Yes	TKC	-	-	-
AH	5	A	Yes	CMO	-	-		IRPC	5	AA	Yes	NP	-	-		SCG	5	A	Yes	TKN	4	-	Yes
AHC	4			CMR	-	-		IT	5			NRF	5	A	Yes	SCGD	5	-	-	TKS	5	A	Yes
AI	-	-	Yes	CNT	5			ITC	-	-		NRS	5	-	SCGP	5	AAA	Yes	TKT	5	-	Yes	
AIE	3			COCCO	4			ITD	-	-		NTSC	5			SCI	3	-	-	TU	-	-	-
AIRA	4		Yes	COLOR	5	A		ITEL	5	A	Yes	NTV	3			SCL	-	-	-	TM	5	-	-
AIT	5			COM7	5	A	Yes	ITNS	-	-		NUSA	-	-		SCM	5	-	Yes	TMC	3	-	-
AJ	5	AAA	Yes	COMAN	4			ITTHI	5			NV	3			SCN	5	-	Yes	TMD	4	-	Yes
AJA	-	-	-	CPALL	5	AAA	Yes	IVL	5	AA	Yes	NVD	5	AA		SCP	-	-	-	TMI	3	-	-
AKP	-	-	Yes	CPANEL	3			J	3			NWR	5			SCS	-	-	-	TMLL	5	-	Yes
AKR	5			CPAXT	5	AAA	Yes	JAK	5			NYT	5	A		SE	3	-	-	TMT	5	AA	Yes
AKS	-	-	-	CPF	5	AAA	Yes	JAS	5		Yes	OCC	5	-	Yes	SEAF	5	-	-	TMW	-	-	-
ALLA	5			CPH	-	-		JCK	4			OGC	3		Yes	SEAOL	5	-	Yes	TNDT	5	-	-
ALPHA	-	-	-	CPI	4		Yes	JCKH	3			OHTL	-	-		SECURE	4	-	-	TNH	-	-	-
ALT	5			CPL	5		Yes	JCT	-	-		OKJ	-	-		SE-ED	3	-	Yes	TNTY	5	-	Yes
ALLCON	3			CPN	5	AA	Yes	JDF	4			ONEE	-	-		SEL	5	-	-	TNL	5	-	Yes
AMA	5		Yes	CPR	-	-		JKN	-	-		OR	5	AAA	Yes	SELIC	5	A	Yes	TNP	3	-	Yes
AMANA	-	-	Yes	CPT	-	-		JMART	4			ORI	5	AA	Yes	SENA	5	-	Yes	TNPC	-	-	-
AMARC	-	-	-	CPW	5		Yes	JMT	3			ORN	-	-		SENX	5	-	Yes	TNR	4	-	Yes
AMARIN	5			CRANE	-	-		JPARK	3			OSP	5	AA	Yes	SFLEX	4	-	Yes	TOA	5	A	-
AMATA	5	AAA	Yes	CRG	5	AAA	Yes	JR	3		Yes	PACO	3			SFT	4	-	-	TOG	5	A	Yes
AMATAV	5	AA	Yes	CRD	5			JSP	3			PAF	-	-		SAG	-	-	Yes	TOP	5	AAA	Yes
AMC	3			CREDT	5			JTS	5	BBB	Yes	PANEL	3			SGF	5	-	-	TOPP	3	-	Yes
AMR	3			CSC	5	BBB	Yes	JUBILE	3			PAP	5	A	Yes	SGP	5	AA	Yes	TPA	4	-	Yes
ANAN	5			CSP	3			K	5			PATO	4		Yes	SHANG	-	-	-	TPAC	5	-	-
ANI	-	-	-	CSR	-	-		KAMART	-	-		PB	5	AA	Yes	SHR	5	A	-	TPBI	5	AA	-
AOT	5	A		CSS	4			KASET	-	-	Yes	PCC	5			SIAM	-	-	-	TPCH	4	-	-
AIP	5	AA	Yes	CTW	5			KBAN	5	AA	Yes	PCG	5			SICE	5	A	-	TPCS	4	BBB	Yes
APCO	4			CV	-	-	Yes	KBS	3			PCSGH	5	BBB	Yes	SISS	3	-	-	TPIL	5	AA	-
APCS	4		Yes	CWT	-	-		KC	-	-		PDG	4		Yes	SINGER	3	-	-	TPIPP	5	AA	-
APO	-	-	-	D	-	-		KCAR	3		Yes	PDJ	5		Yes	SINO	4	-	-	TPL	-	-	-
APP	-	-	-	DCC	5		Yes	KCC	5		Yes	PEACE	-	-		SIRI	5	AA	Yes	TPLAS	4	-	Yes
APURE	4			DDON	-	-		KCE	5		Yes	PEER	5	A		SIS	5	-	Yes	TPOLY	4	-	-
AQUA	-	-	-	DDD	5			KCG	5			PERM	-	-		SJ	-	-	-	TPP	-	-	-
ARIN	3			DELTA	5		Yes	KCM	-	-		PF	-	-		SITHAI	5	A	Yes	TPS	5	-	-
ARIP	4			DEMCO	5	A	Yes	KDH	-	-		PG	5	-	Yes	SJWD	5	AA	-	TOM	5	BBB	-
ARROW	4	BBB		DEXON	3			KEX	5	BBB		PHG	3			SK	-	-	-	TOR	5	-	-
AS	-	-	Yes	DHOUSE	-	-		KGEN	-	-	Yes	PHOL	5	A	Yes	SKE	5	-	-	TR	-	-	-
ASAP	-	-	-	DIMET	-	-	Yes	KGI	4		Yes	PICO	-	-		SKN	3	-	-	TRC	-	-	-
ASEFA	3			DITTO	5			KIAT	3			PIMO	-	-	Yes	SKR	5	-	Yes	TRTN	-	-	-
ASIA	3			DMT	5	A	Yes	KISS	3			PIN	3			SKY	3	-	-	TRP	5	-	-
ASIAN	4		Yes	DOD	3			KJL	4			PJW	4	A		SLP	-	-	-	TRT	4	-	Yes
ASIMAR	5			DOHOME	5		Yes	KK	3			PK	-	-	Yes	SM	5	-	Yes	TRU	3	-	Yes
ASK	5		Yes	DPAINT	3			KKC	-	-		PL	-	-	Yes	SMART	-	-	-	TRUBB	5	-	-
ASN	3			DRT	5	AA	Yes	KKP	5	BBB	Yes	PLANS	5	AA	Yes	SMT	3	-	-	TRUE	5	-	Yes
ASP	5		Yes	DTCENT	4			KLNQ	5			PLANET	-	-		SMT	3	-	Yes	TRV	5	-	-
ASW	5	A	Yes	DTCI	-	-		KOOL	-	-		PLAT	5		Yes	SMP	5	AA	Yes	TSC	5	A	Yes
ATP30	4			DUSIT	5		Yes	KSL	5	BBB	Yes	PLE	-	-		SMT	4	-	-	TSE	-	-	-
AU	-	-	-	DV8	3			KTB	5	AAA	Yes	PLT	-	-		SNC	5	A	Yes	TSI	-	-	Yes
AUCT	4			EA	-	-	Yes	KTC	5	AAA	Yes	PLUS	5			SNNP	5	-	-	TSR	-	-	-
AURA	5			EASON	3			KTIS	4			PM	5	A	Yes	SNP	5	A	Yes	TSTE	5	-	Yes
AWC	5	A	Yes	EASTW	5	AA	Yes	KTMS	5			PMO	-	-		SO	-	-	-	TSYH	-	-	-
AYUD	4		Yes	ECF	5		Yes	KUMWEL	5	A		PMTA	-	-		SOLAR	-	-	-	TTA	5	AA	-
B	5		Yes	ECL	5			KUN	4			POLAR	-	-		SONIC	5	-	-	TTB	5	AA	Yes
B52	-	-	-	EE	3			KWC	3			POLY	4			SORKON	3	-	Yes	TTCL	5	A	Yes
BA	4	BBB		EFORL	3			KWI	-	-		PORT	5			SPA	-	-	-	TTI	-	-	-
BAFS	5	AA	Yes	EGCO	5	AA	Yes	KWM	-	-		PPM	-	-		SPACK	-	-	Yes	TTT	-	-	-
BAM	5		Yes	EKH	5			KYE	3			PPK	5	A	Yes	SPALI	5	AA	Yes	TTTP	5	AA	-
BANPU	5	AAA	Yes	EMC	-	-		L&E	4		Yes	PPM	-	-	Yes	SPC	5	-	Yes	TU	5	-	Yes
BAY	5	AAA	Yes	EP	-	-	Yes	LALIN	5	-		PPS	5	AA	Yes	SPCG	4	-	-	TURTLE	4	-	Yes
BBGI	5	AA	Yes	EPG	5	AA	Yes	LANNA	5		Yes	PGS	4			SPG	3	-	-	TVDH	5	BBB	Yes
BBIK	4			ERW	5	A	Yes	LDC	3			PR9	5	AAA	Yes	SPI	5	A	Yes	TVH	4	-	-
BBL	5	AA	Yes	ESTAR	3			LEE	-	-		PRAKIT	-	-		SPRC	5	-	Yes	TVO	5	AA	Yes
BC	4			ETC	5	AA	Yes	LEO	3			PRAPAT	3			SPREME	5	-	-	TVT	5	-	-
BCH	5	AA	Yes	ETE	5		Yes	LH	5	A	Yes	PREB	4		Yes	SPVI	4	-	-	TWP	-	-	-
BCP	5	AAA	Yes	ETL	3			LHFG	5	BBB	Yes	PRECHA	-	-		SQ	-	-	-	TWPC	5	A	Yes
BPCG	5	AA	Yes	EURO	-	-		LHK	4		Yes	PRG	5		Yes	SR	5	-	-	TWZ	-	-	-
BCT	-	-	-	EVER	4			LIT	5	BBB		PRI	3			SRICHA	-	-	Yes	TYCN	-		