

Top 20 NVDR Net Buying Value (B m)

Stock	Date					
	28-III.ย.	25-III.ย.	24-III.ย.	23-III.ย.	22-III.ย.	21-III.ย.
BBL	382.0	113.9	301.5	7.2	176.1	-42.1
PTTEP	352.7	-5.6	-337.4	-400.2	138.6	-69.6
KBANK	333.6	-510.1	378.1	-32.1	-306.3	157.4
AOT	118.1	139.5	-280.5	220.6	331.6	71.2
ADVANC	115.4	72.6	-70.2	6.9	458.0	-92.9
SCB	98.2	-374.6	141.9	-71.5	-167.3	143.2
TFG	90.4	30.7	18.4	81.2	33.6	19.7
BTG	86.3	45.2	55.3	8.4	20.9	4.0
IVL	58.3	-6.0	8.7	22.5	31.7	-3.1
GULF	55.5	63.2	-44.3	-127.5	167.6	-173.6
PLANB	54.7	22.0	26.1	1.8	16.9	-2.1
OR	54.5	18.7	-34.1	-27.8	19.4	9.9
TLI	36.3	-5.3	25.4	13.1	58.0	29.5
COM7	23.4	-15.9	-83.2	-24.1	30.2	43.7
OSP	19.6	10.0	1.6	-34.0	3.5	-16.6
BLA	19.5	10.3	8.2	-4.3	0.0	12.5
CPAXT	19.0	41.2	-9.8	3.6	25.1	4.5
BANPU	17.5	8.5	0.1	-0.9	29.0	-9.7
SAWAD	16.8	16.3	8.0	-31.2	-20.8	-18.7
KKP	14.2	-62.5	-2.6	-27.6	-13.7	-58.5

Top 20 NVDR Net Selling Value (B m)

Stock	Date					
	28-III.ย.	25-III.ย.	24-III.ย.	23-III.ย.	22-III.ย.	21-III.ย.
DELTA	-283.2	16.1	-429.7	-238.4	-20.9	-161.8
KTB	-141.8	-142.6	-302.9	-408.5	10.7	-243.8
CCET	-107.1	53.3	-26.1	1.9	7.0	-24.0
CPALL	-97.7	185.2	-13.3	-119.0	191.7	-43.4
WHA	-60.3	41.8	5.2	-107.7	22.6	-164.0
HANA	-58.7	32.6	-38.6	-33.9	-10.4	13.8
TTB	-58.3	-41.3	-33.4	-113.6	3.5	-278.3
BH	-51.8	274.8	-89.2	-60.6	-110.1	-11.4
AMATA	-51.4	19.9	28.3	-20.3	66.7	-59.5
PTTGC	-43.9	-16.0	70.6	-105.9	-73.9	-75.1
PTT	-35.3	-52.7	-66.3	85.5	-9.4	-89.0
BDMS	-34.1	-13.0	86.8	-21.8	-210.6	-118.9
CPN	-31.1	-48.9	-47.0	-68.6	-8.9	-71.5
MTC	-31.0	2.2	-27.5	-34.3	14.1	-33.1
GPSC	-27.9	-13.6	8.2	-44.0	43.6	-113.1
TISCO	-22.5	73.0	-174.3	-181.5	-68.8	-137.6
KCE	-19.3	59.3	8.5	-7.0	4.1	-5.9
BCP	-18.9	-42.3	-0.7	-10.1	-2.2	-8.4
SCGP	-18.8	19.8	13.6	-65.1	8.2	-14.8
AAI	-16.1	-15.1	-2.0	-7.2	-3.1	-2.9

Top 20 NVDR Most Active by Value (B m)

Stock	Total	Buy	Sell	Net	% *
DELTA	2,269.4	993.1	1,276.3	-283.2	35.6
PTTEP	1,302.3	827.5	474.8	352.7	45.1
KBANK	927.1	630.4	296.8	333.6	27.6
BBL	763.2	572.6	190.6	382.0	30.4
CPALL	686.5	294.4	392.1	-97.7	32.8
AOT	634.4	376.3	258.2	118.1	37.4
SCB	578.9	338.6	240.4	98.2	31.9
KTB	496.1	177.2	318.9	-141.8	19.9
ADVANC	472.5	294.0	178.6	115.4	27.8
BDMS	451.2	208.5	242.7	-34.1	27.1
BH	418.6	183.4	235.2	-51.8	24.3
PTT	405.8	185.2	220.6	-35.3	43.6
TRUE	368.6	189.8	178.9	10.9	57.1
CPF	277.7	142.6	135.1	7.5	36.5
PTTGC	253.3	104.7	148.6	-43.9	27.3
GULF	240.7	148.1	92.6	55.5	25.5
OR	234.1	144.3	89.8	54.5	26.7
CCET	176.1	34.5	141.6	-107.1	19.1
TISCO	175.1	76.3	98.8	-22.5	19.6
IVL	167.7	113.0	54.7	58.3	28.0

Top 20 NVDR Daily Outstanding

Stock	Thai NVDR's		% of Paid Up	
	Investment *	Paid Up Capital Shares	Capital **	Capital **
TISCO-P	7,300	9,859	74.04	
MORE	2,128,970,774	7,176,748,441	29.66	
BBL	440,375,790	1,908,842,894	23.07	
NDR	88,476,240	456,891,630	19.36	
AMATA	195,939,178	1,150,000,000	17.04	
KKP-W6	11,169,178	70,546,511	15.83	
THIP	12,876,715	89,999,686	14.31	
KBANK	331,259,778	2,369,327,593	13.98	
GBX	147,609,060	1,089,076,392	13.55	
CPALL	1,157,616,177	8,983,101,348	12.89	
TRUE	4,062,352,260	34,552,100,801	11.76	
MFC	14,474,375	125,615,708	11.52	
CHO-W4	31,095,500	278,474,616	11.17	
RCL	92,175,036	828,750,000	11.12	
AH	38,761,823	354,842,012	10.92	
CPF	882,067,584	8,406,962,585	10.49	
AAV	1,335,573,437	12,849,999,997	10.39	
BDMS	1,638,372,732	15,892,001,895	10.31	
TISCO	78,700,564	800,645,624	9.83	
MINT	550,297,666	5,669,976,977	9.71	

* % of Trading Volume in Underlying Securities

ที่มา: set.or.th

Note: Paid up capital shares of warrants are the number of issued warrants deduct from the total exercised warrants

* Thai NVDR's investment = จำนวนหุ้นที่ ThaiNVDR ถือครองโดยที่ยังไม่ได้ออกรายการที่รอการชำระราคาและส่งมอบหลักทรัพย์

** ตามเกณฑ์ของธนาคารแห่งประเทศไทย บริษัท ไทยเอ็นวีดีอาร์ สามารถถือครองหุ้นได้ไม่เกิน

- 25% ของทุนจดทะเบียนชำระแล้ว สำหรับ BAY CIMBT KKP KTB LHFG SCB TCAP TISCO TMB และ BFIT

35% ของทุนจดทะเบียนชำระแล้ว สำหรับ BBL และ KBANK

รายงานการเปลี่ยนแปลงการถือหลักทรัพย์และสัญญาซื้อขายล่วงหน้าของผู้บริหาร (แบบ 59) ประจำวันที่ 28 เมษายน 2568

ชื่อบริษัท	วิธีการได้มา/จำหน่าย	ชื่อผู้บริหาร	ประเภทหลักทรัพย์	วันที่ได้มา/จำหน่าย	จำนวน	ราคา
AP	ขาย	นาย พงษ์นลิต จันทร์สงวน	หุ้นสามัญ	28/04/2568	100,000	7.95
CH	ซื้อ	นาย ประวิทย์ ศรีแสงนาม	หุ้นสามัญ	10/04/2568	100,000	1.96
MBK	ขาย	นาย สมพล ศรีภพนารถ	หุ้นสามัญ	25/04/2568	20,000	15.80
MEGA	ซื้อ	นาย วิเวก ดาวัน	หุ้นสามัญ	24/04/2568	150,000	27.50
MEGA	ซื้อ	นาย วิเวก ดาวัน	หุ้นสามัญ	25/04/2568	50,000	28.00
SICT	ขาย	นาย มานพ ธรรมสิริอนันต์	หุ้นสามัญ	1/04/2568	90,000	3.27
SICT	ขาย	นาย มานพ ธรรมสิริอนันต์	หุ้นสามัญ	2/04/2568	101,800	3.29
SICT	ขาย	นาย มานพ ธรรมสิริอนันต์	หุ้นสามัญ	3/04/2568	59,900	3.25
SICT	ขาย	นาย มานพ ธรรมสิริอนันต์	หุ้นสามัญ	4/04/2568	120,200	3.17
SICT	ขาย	นาย มานพ ธรรมสิริอนันต์	หุ้นสามัญ	10/04/2568	90,000	3.01
SICT	ขาย	นาย มานพ ธรรมสิริอนันต์	หุ้นสามัญ	10/04/2568	Revoked by Reporter	
TFMAMA	โอน	นาย กำธร ตติยทวี	หุ้นสามัญ	23/04/2568	150,600	3.00
					98,000	-

ที่มา: sec.or.th

รายงานการได้มา/จำหน่ายหลักทรัพย์ของกิจการ (แบบ 246-2) ประจำวันที่ 28 เมษายน 2568

หลักทรัพย์	ชื่อผู้ได้มา/จำหน่าย	วิธีการ	ประเภทหลักทรัพย์ 1	% ก่อน ได้มา/ จำหน่าย	% ได้มา/ จำหน่าย	% หลัง ได้มา/ จำหน่าย	วันที่ได้มา/ จำหน่าย	% ก่อน ได้มา/ จำหน่าย	% ได้มา/ จำหน่าย	% หลัง ได้มา/ จำหน่าย	หมายเหตุ 3
BVG	นาย สมพงษ์ ชลคดีดำรงกุล	ได้มา	หุ้น	4.9898	0.0152	5.0050	25/04/2568	4.9898	0.0152	5.0050	
GLOCON	บริษัท ไทโรน โฮลดิ้ง จำกัด (มหาชน)	ได้มา	หุ้น	14.6692	0.4482	15.1174	08/04/2568	14.6692	0.4482	15.1174	

- 1 หุ้น หมายถึง หุ้นสามัญหรือหุ้นบุริมสิทธิ หรือใบแสดงสิทธิในผลประโยชน์ที่เกิดจากหลักทรัพย์อ้างอิงไทย (DF) หลักทรัพย์แปลงสภาพ หมายถึง ใบสำคัญแสดงสิทธิที่จะซื้อหุ้นสามัญ หุ้นแปลงสภาพ หรือหลักทรัพย์อื่นที่อาจแปลงสภาพได้
- 2 กรณีที่มีการรายงานเป็นกลุ่ม ชื่อผู้ได้มา/จำหน่าย จะแสดงข้อมูลของแต่ละคนในกลุ่มที่มีการเปลี่ยนแปลง ส่วน %การได้มา/จำหน่าย และ %หลังการได้มา/จำหน่าย จะแสดงตัวเลขของทั้งกลุ่ม และบุคคลตามมาตรา 258 (เทียบตามบุคคลมาตรา 258)
- 3 ข้อมูลเบื้องต้น หมายถึง ข้อมูลยังไม่ครบถ้วน และ/หรือ อยู่ระหว่างการสอบทานฉบับแก้ไข หมายถึง รายงานยื่นเอกสารชุดใหม่ เพื่อแก้ไขชุดเดิม chain principle หมายถึง การได้มาหุ้นโดยทางอ้อม และเป็นการได้มาในจำนวนที่ทำให้ผู้ได้มาต้องทำค่าเสมอซื้อหลักทรัพย์ทั้งหมดของกิจการ

ที่มา: sec.or.th

ธุรกรรมขายชอร์ต

ข้อมูลการขายชอร์ตและข้อมูลการขายชอร์ตที่ยังไม่ได้ซื้อคืน ณ วันที่ 28 เมษายน 2568

หลักทรัพย์	ปริมาณการขายชอร์ต (หุ้น)			มูลค่า การขายชอร์ต (บาท)	% ปริมาณการขายชอร์ต เทียบกันปริมาณการซื้อขาย แบบ Auto Matching	ปริมาณการขายชอร์ตที่ยังไม่ได้ซื้อคืน ณ สิ้นวัน (หุ้น)			ปริมาณการขายชอร์ต ที่ยังไม่ได้ซื้อคืนของหลักทรัพย์ ทั้งหมด/จำนวนหุ้นชำระแล้ว (%)
	Local	NVDR	ทั้งหมด			Local	NVDR	ทั้งหมด	
AAI	206,900	-	206,900	898,332	2.02%	336,000	340,600	676,600	0.03%
AAV	3,103,000	5,800	3,108,800	4,373,718	6.35%	6,759,000	18,919,198	25,678,198	0.20%
ACE	21,500	-	21,500	28,594	0.70%	-	-	4,419,500	0.04%
ADVANC	48,800	125,900	174,700	48,544,300	5.71%	822,600	6,262,700	7,085,300	0.24%
AEDINTS	600	200	800	84,850	0.33%	-	294,600	294,600	0.12%
AGE	-	-	-	-	0.00%	-	298,556	298,556	0.02%
AH	-	-	-	-	0.00%	-	31,411	31,411	0.01%
AIE	7,000	-	7,000	9,281	0.69%	-	-	-	0.00%
AMATA	253,500	63,500	317,000	4,754,140	1.74%	1,559,300	5,851,850	7,411,150	0.64%
AOT	1,319,000	409,000	1,728,000	63,286,975	7.45%	13,683,800	92,709,100	106,392,900	0.74%
AP	264,800	78,300	343,100	2,709,360	3.29%	6,806,100	9,554,500	16,360,600	0.52%
AS	-	-	-	-	0.00%	63,200	-	63,200	0.01%
ASIAN	8,100	-	8,100	62,570	1.26%	-	6,550	6,550	0.00%
ASK	-	-	-	-	0.00%	-	441,700	441,700	0.08%
ASW	-	-	-	-	0.00%	20,000	-	20,000	0.00%
AU	-	-	-	-	0.00%	893,400	72,000	965,400	0.12%
AURA	-	-	-	-	0.00%	-	27,100	27,100	0.00%
AWC	537,100	706,800	1,243,900	2,748,466	2.72%	26,089,000	128,825,720	154,914,720	0.48%
BA	120,400	50,100	170,500	2,816,700	8.20%	2,291,100	1,765,504	4,056,604	0.19%
BANS	-	-	-	-	0.00%	1,200	978,175	979,375	0.15%
BAM	555,800	-	555,800	3,434,850	4.52%	7,313,000	3,178,800	10,491,800	0.32%
BANPU	52,100	73,700	125,800	535,974	0.90%	27,915,500	89,140,966	117,056,466	1.17%
BAY	1,000	-	1,000	22,100	1.29%	500	46,130	46,630	0.00%
BBGI	4,100	-	4,100	12,670	0.43%	-	326	326	0.00%
BBIK	-	-	-	-	0.00%	-	52,100	52,100	0.03%
BBL	227,300	101,800	329,100	44,748,400	3.56%	7,881,888	4,359,500	12,241,388	0.64%
BCH	89,800	44,800	134,600	1,961,760	4.93%	24,450,800	17,840,400	42,291,200	1.70%
BCP	140,000	146,700	286,700	9,922,025	4.78%	13,676,800	11,556,600	25,233,400	1.83%
BCPG	100	18,100	18,200	124,670	0.79%	688,900	7,670,300	8,359,200	0.28%
BDMS	960,200	1,041,600	2,001,800	46,124,610	5.54%	4,927,800	83,838,800	88,766,600	0.56%
BEC	-	-	-	-	0.00%	33,800	2,125,300	2,159,100	0.11%
BEM	74,900	97,300	172,200	1,027,615	1.13%	47,780,812	173,912,796	221,693,608	1.45%
BGRIM	138,300	-	138,300	1,548,960	1.92%	9,352,900	13,832,304	23,185,204	0.89%
BH	155,700	337,200	492,900	79,053,050	9.17%	3,942,900	6,888,700	10,831,600	1.36%
BIC	591,700	-	591,700	13,938,940	13.25%	20,495,600	5,564,900	26,060,400	0.85%
BLA	52,700	-	52,700	869,700	2.28%	112,000	2,785,896	2,897,896	0.17%
BLAND	-	-	-	-	0.00%	-	1,376,000	1,376,000	0.01%
BPP	33,500	-	33,500	233,700	4.04%	9,200	3,026,155	3,035,355	0.10%
BSRC	-	-	-	-	0.00%	1,650,900	1,604,100	3,255,000	0.09%
BTG	76,500	-	76,500	1,735,650	1.14%	87,500	47,600	135,100	0.01%
BTS	148,700	80,100	228,800	1,125,662	0.96%	13,195,000	137,599,815	150,794,815	0.94%
BYD	-	-	-	-	0.00%	-	1,184,400	1,184,400	0.02%
CBG	36,600	8,000	44,600	2,833,475	3.00%	1,817,530	5,211,500	7,029,030	0.70%
CCET	140,800	956,900	1,097,700	6,517,220	1.41%	34,039,400	8,746,700	42,786,100	0.41%
CENTEL	23,200	4,900	28,100	723,575	1.50%	1,401,700	2,693,600	4,095,300	0.30%
CHG	467,200	11,400	478,600	858,350	2.77%	17,370,300	33,739,290	51,109,590	0.46%
CK	30,700	5,000	35,700	550,110	2.35%	2,931,800	3,236,500	6,168,300	0.36%
CKP	27,100	600	27,700	76,048	1.04%	276,900	10,309,514	10,586,414	0.13%
CNO1	-	-	-	-	0.00%	629,056	-	629,056	0.13%
CNTECH01	-	-	-	-	0.00%	534,453	-	534,453	0.11%
COM7	44,100	53,900	98,000	1,981,690	1.33%	4,084,800	10,953,300	15,038,100	0.63%
CPALL	261,700	643,400	905,100	45,075,575	4.31%	2,439,100	39,245,453	41,684,553	0.46%
CPAXT	39,300	-	39,300	974,640	0.88%	120,600	2,596,444	2,717,044	0.03%
CPF	422,700	47,800	470,500	12,166,825	3.19%	7,236,700	34,536,000	41,772,700	0.50%
CPN	46,800	490,800	537,600	26,314,150	14.15%	1,952,900	15,932,947	17,885,847	0.40%
CRC	93,100	202,800	295,900	6,925,180	5.99%	6,531,200	33,316,026	39,847,226	0.66%
CV	-	-	-	-	0.00%	278,000	-	278,000	0.03%
DCC	9,300	-	9,300	14,607	0.00%	1,539,000	6,038,800	7,577,800	0.05%
DELTA	617,800	4,226,300	4,844,100	410,376,850	12.86%	6,628,521	61,871,363	68,499,884	0.55%
DITTO	-	-	-	-	0.00%	10,000	631,640	641,640	0.09%
DMT	-	-	-	-	0.00%	-	55,200	55,200	0.00%
DOHOME	41,300	-	41,300	218,880	0.90%	3,118,400	16,654,384	19,772,784	0.61%
E1VFN3001	-	-	-	-	0.00%	600,000	-	600,000	0.09%
EA	484,100	900	485,000	1,064,972	1.07%	16,379,900	60,421,294	76,801,194	1.03%
EASTW	-	-	-	-	0.00%	4,500	6,800	11,300	0.00%
EGCO	5,200	300	5,500	566,750	1.81%	173,700	1,966,000	2,139,700	0.41%
EKH	-	-	-	-	0.00%	-	24,100	24,100	0.00%
EP	-	-	-	-	0.00%	900	-	900	0.00%
EPG	-	-	-	-	0.00%	18,900	5,398,100	5,417,000	0.19%
ERW	278,500	12,800	291,300	681,780	1.65%	2,974,600	1,255,002	4,229,602	0.09%
FORTH	-	-	-	-	0.00%	56,700	226,730	283,430	0.03%
FSMART	-	-	-	-	0.00%	400,700	400,700	400,700	0.05%
FUEVFN001	-	-	-	-	0.00%	671,330	-	671,330	0.13%
GFT	45,200	-	45,200	450,205	0.86%	100,000	1,737,965	1,837,965	0.15%
GLOBAL	139,100	30,400	169,500	1,220,855	1.95%	8,164,797	21,383,186	29,547,983	0.57%
GPSC	92,100	-	92,100	2,844,975	2.92%	3,669,100	9,093,220	12,762,320	0.45%
GULF	91,300	22,400	113,700	5,200,475	1.10%	1,313,100	3,182,783	4,495,883	0.03%
GUNKUL	289,400	93,400	382,800	622,624	8.21%	4,448,100	27,524,726	31,972,826	0.36%
HANA	130,800	-	130,800	2,613,150	1.18%	10,604,300	18,041,921	28,646,221	3.24%
HKCE01	102	-	102	2,448	0.00%	143,443	-	143,443	0.03%
HMPRO	1,423,300	915,700	2,339,000	19,396,155	11.07%	9,092,700	158,684,416	167,777,116	1.28%
ICHI	42,700	500	43,200	522,670	1.18%	525,800	4,195,500	4,721,300	0.36%
ILM	-	-	-	-	0.00%	-	155,100	155,100	0.03%
INDIA01	-	-	-	-	0.00%	570,112	-	570,112	0.11%
IRPC	1,211,500	50,000	1,261,500	1,066,035	8.29%	134,148,500	135,885,540	270,034,040	1.32%
ITC	148,700	2,300	151,000	1,980,520	4.43%	6,069,100	4,073,000	10,142,100	0.34%
ITD	-	-	-	-	0.00%	-	2,216,700	2,216,700	0.04%
IVL	297,100	11,500	308,600	5,874,240	1.96%	10,951,500	23,366,314	34,317,814	0.61%
JAPAN10001	-	-	-	-	0.00%	78,835	-	78,835	0.02%
JAS	394,800	14,300	409,100	674,679	0.86%	30,181,757	71,472,242	101,653,999	1.23%
JMART	-	2,100	2,100	17,805	0.07%	9,380,700	6,045,325	15,426,025	1.05%
JMT	43,800	6,300	50,100	686,290	0.76%	8,997,900	6,026,938	15,024,838	1.03%
JTS	-	-	-	-	0.00%	531,100	668,300	1,199,400	0.17%
KAMART	-	-	-	-	0.00%	1,474,100	219,900	1,694,000	0.13%
KBANK	1,349,400	220,200	1,569,600	242,516,650	14.44%	2,900,100	20,795,500	23,695,600	1.00%
KCE	68,900	2,700	71,600	1,285,610	0.80%	15,182,000	10,146,900	25,328,900	2.14%
KEX	85,500	-	85,500	97,720	0.92%	959,600	1,040,000	1,999,600	0.06%
KKP	92,100	53,200	145,300	7,127,400	2.58%	2,168,600	5,650,338	7,818,938	0.92%
KSL	-	-	-	-	0.00%	-	2,512,600	2,512,600	0.06%
KTB	2,710,800	2,444,300	5,155,100	108,325,490	8.71%	15,082,200	70,458,900	85,541,100	0.61%
KTC	9,400	143,500	152,900	6,994,975	10.76%	3,075,600	11,114,700	14,190,300	0.55%
LANNA	-	-	-	-	0.00%	1,500	351,800	353,300	0.07%
LH	1,094,900	309,100	1,404,000	6,094,922	5.61%	18,376,300	60,910,998	79,287,298	0.66%
LPN	30,900	-	30,900	63,036	4.86%	474,000	73,900	547,900	0.04%
LVMH01	-	-	-	-	0.00%	10,035	-	10,035	0.00%
M	11,500	22,200	33,700	635,030	5.35%	10,800	2,179,200	2,190,000	0.24%
MAJOR	500	-	500	4,955	0.10%	1,714,200	3,978,360	5,692,560	0.69%
MALEE	-	-	-	-	0.00%	15,900	9,700	25,600	0.00%
MASTER	-	-	-	-	0.00%	-	109,000	109,000	0.04%
MBK	13,000	-	13,000	201,480	1.29%	396,600	1,915,958	2,312,558	0.12%
MC	-	-	-	-	0.00%	-	293,500	293,500	0.03%
MEGA	21,000	1,300	22,300	654,175	1.49%	429,800	1,629,802	2,059,602	0.24%
MGC	-	-	-	-	0.00%	-	373,500	373,500	0.03%
MINT	100,300	242,000	342,300	8,899,800	7.52%	3,017,400	39,793,992	42,811,392	0.76%
MOSHI	-	-	-	-	0.00%	31,100	27,600	58,700	0.02%
MTC									

ธุรกรรมขายชอร์ต

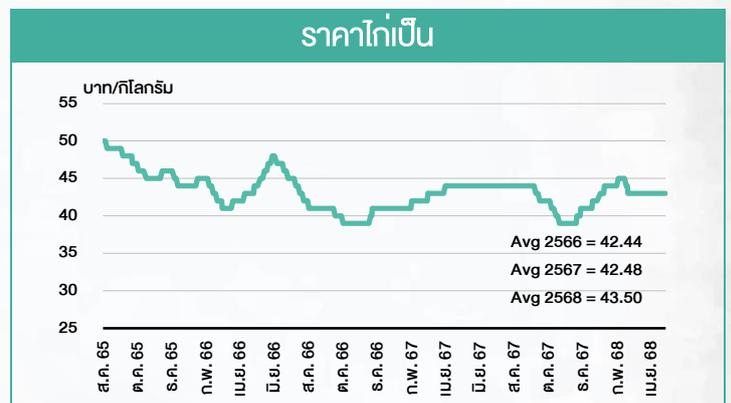
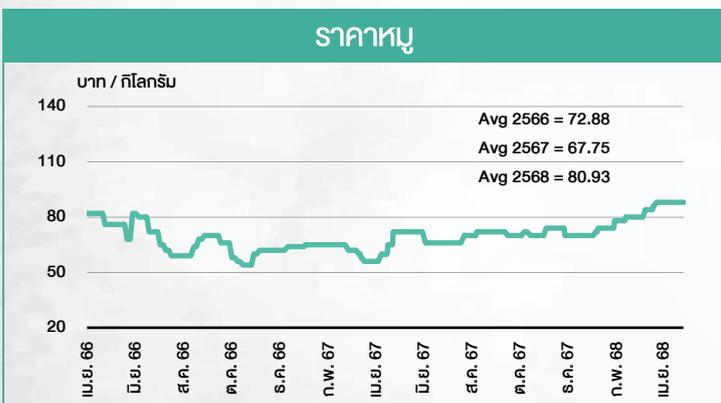
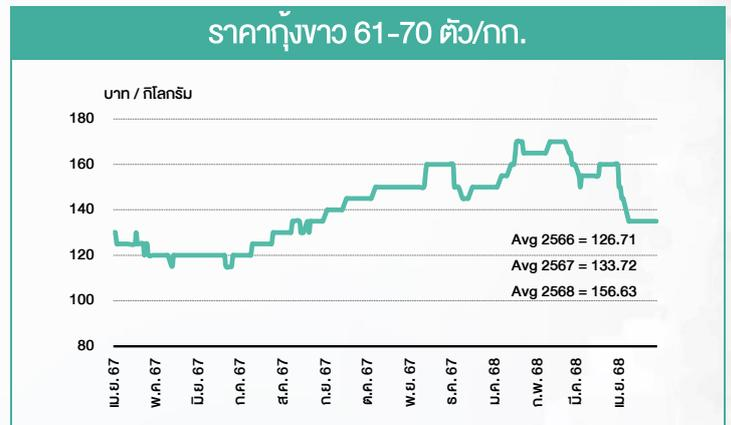
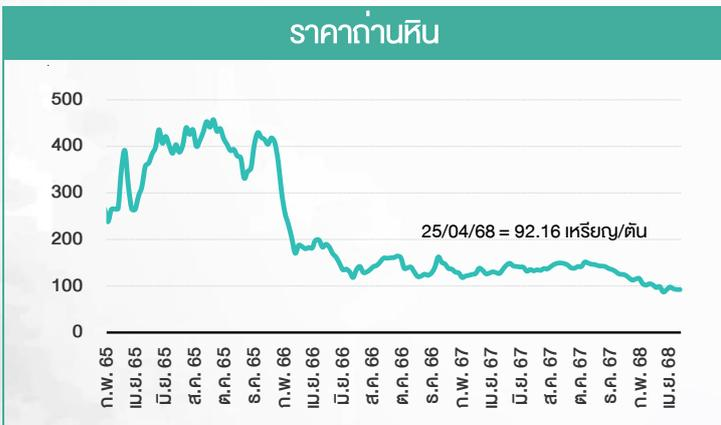
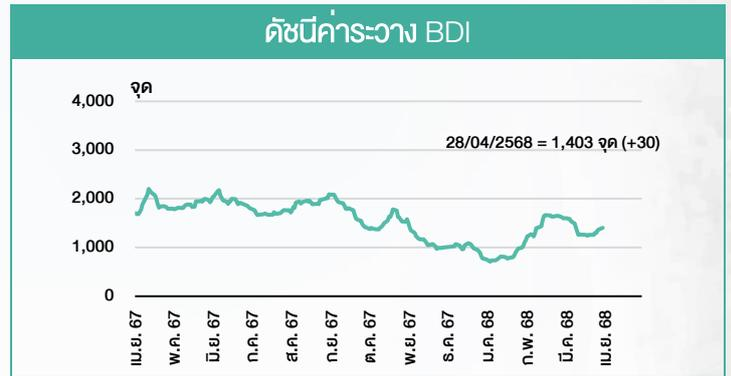
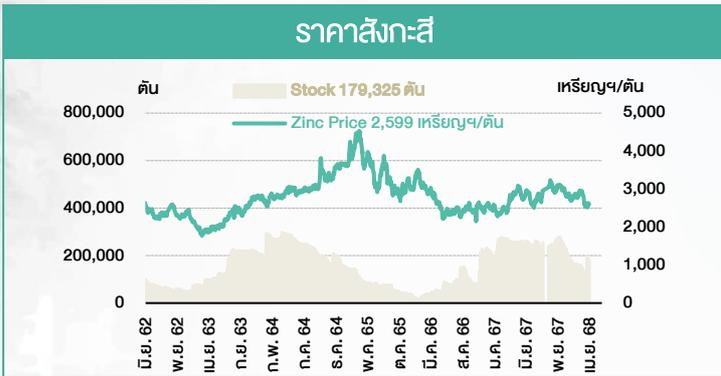
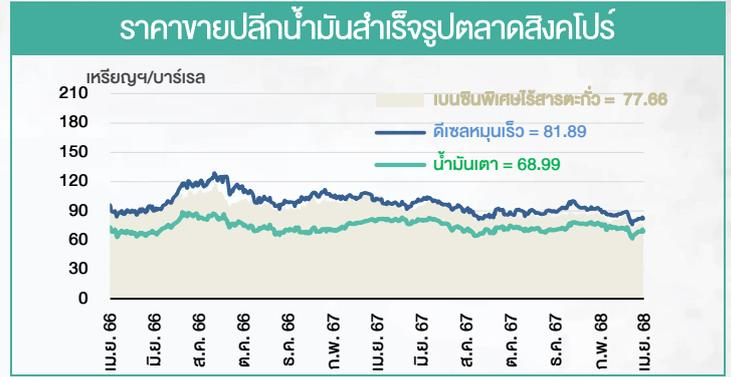
(ต่อ) ข้อมูลการขายชอร์ตและข้อมูลการขายชอร์ตที่ยังไม่ได้ซื้อคืน ณ วันที่ 28 เมษายน 2568

หลักทรัพย์	ปริมาณการขายชอร์ต (หุ้น)			มูลค่า การขายชอร์ต (บาท)	% ปริมาณการขายชอร์ต เทียบกับปริมาณการซื้อขาย รวม Auto Matching	ปริมาณการขายชอร์ตที่ยังไม่ได้ซื้อคืน ณ สิ้นวัน (หุ้น)			ปริมาณการขายชอร์ต ที่ยังไม่ได้ซื้อคืนของหลักทรัพย์ ทั้งหมด/จำนวนหุ้นชำระแล้ว (%)
	Local	NVDR	ทั้งหมด			Local	NVDR	ทั้งหมด	
OSP	146,000	124,900	270,900	4,243,350	2.50%	11,521,000	20,683,200	32,204,200	1.07%
PIN	-	-	-	-	0.00%	-	40,200	40,200	0.00%
PLANB	212,900	314,900	527,800	2,596,015	1.82%	1,894,300	3,712,548	5,606,848	0.13%
PLAT	-	-	-	-	0.00%	-	34,300	34,300	0.00%
PR9	20,200	-	20,200	490,380	0.83%	547,700	19,800	567,500	0.07%
PRM	59,800	49,000	108,800	666,730	1.81%	294,200	12,074,200	12,368,400	0.49%
PSH	10,000	-	10,000	51,500	2.14%	20,000	1,368,467	1,388,467	0.06%
PSL	49,400	-	49,400	304,275	3.08%	2,178,300	5,559,500	7,737,800	0.50%
PTG	56,400	-	56,400	389,460	2.74%	42,500	9,944,307	9,986,807	0.60%
PTL	-	-	-	-	0.00%	-	104,600	104,600	0.01%
PTT	227,300	406,200	633,500	19,480,125	4.18%	20,827,700	139,440,300	160,268,000	0.56%
PTTGP	289,400	2,161,200	2,450,600	243,672,250	16.88%	1,052,800	37,497,900	38,550,700	0.97%
PTTGC	203,500	245,100	448,600	7,880,820	1.70%	3,460,900	23,572,502	27,033,402	0.60%
QH	537,300	1,004,700	1,542,000	2,356,730	5.85%	12,780,104	35,634,399	48,414,503	0.45%
RAM	-	-	-	-	0.00%	-	32,000	32,000	0.00%
RATCH	33,300	25,500	58,800	1,558,175	4.47%	647,300	8,974,905	9,622,105	0.44%
RBF	30,100	-	30,100	124,934	0.84%	4,105,000	4,473,800	8,578,800	0.43%
RCL	53,100	-	53,100	1,234,220	2.81%	1,294,900	4,399,800	5,694,700	0.69%
RJH	-	-	-	-	0.00%	-	68,499	68,499	0.02%
ROUNA	149,600	-	149,600	862,660	3.30%	222,400	97,800	320,200	0.02%
RS	58,400	-	58,400	36,793	0.46%	1,808,000	443,156	2,251,156	0.10%
S	-	-	-	-	0.00%	-	67,800	67,800	0.00%
SABINA	4,100	-	4,100	77,080	1.63%	2,700	130,500	133,200	0.04%
SABUY	-	-	-	-	0.00%	114,400	731,500	845,900	0.03%
SAFE	-	-	-	-	0.00%	-	24,400	24,400	0.01%
SAMART	-	-	-	-	0.00%	278,900	743,600	1,022,500	0.10%
SAPPE	6,600	-	6,600	237,050	1.05%	885,100	646,100	1,531,200	0.50%
SAT	5,000	-	5,000	56,500	0.20%	5,000	802,208	807,208	0.19%
SAV	-	-	-	-	0.00%	-	166,200	166,200	0.03%
SAWAD	59,800	62,700	122,500	3,880,975	1.31%	3,601,870	10,634,068	14,235,938	0.94%
SC	-	-	-	-	0.00%	4,744,400	2,033,100	6,777,500	0.16%
SCB	12,300	278,200	290,500	33,865,350	3.73%	3,271,500	9,046,800	12,318,300	0.37%
SCC	131,500	125,800	257,300	38,973,100	15.54%	3,838,900	14,568,562	18,407,462	1.53%
SCCC	500	-	500	74,350	0.62%	2,100	93,735	95,835	0.03%
SCGP	100	19,100	19,200	257,280	0.34%	1,809,700	11,311,658	13,121,358	0.31%
SGP	-	-	-	-	0.00%	5,100	2,700	7,800	0.00%
SHR	-	-	-	-	0.00%	118,500	-	118,500	0.00%
SINGER	-	-	-	-	0.00%	284,000	-	284,000	0.03%
SIRI	725,200	441,800	1,167,000	1,645,470	6.79%	35,765,200	108,147,400	143,912,600	0.83%
SISB	21,200	92,100	113,300	2,103,930	7.87%	421,200	4,467,500	4,888,700	0.52%
SIWD	78,400	-	78,400	578,010	4.34%	353,600	383,920	737,520	0.04%
SKY	24,200	-	24,200	362,700	2.49%	133,500	39,395	172,895	0.02%
SNNP	19,400	-	19,400	237,800	1.61%	1,976,600	827,000	2,803,600	0.29%
SPS0001	-	-	-	-	0.00%	525,497	-	525,497	0.11%
SPA	-	-	-	-	0.00%	-	537,400	537,400	0.04%
SPALI	101,000	78,700	179,700	2,939,730	4.59%	1,847,200	9,098,300	10,935,500	0.56%
SPGC	-	-	-	-	0.00%	2,800	226,900	229,700	0.02%
SPRC	61,700	214,600	276,300	1,419,335	6.52%	3,045,500	61,309,883	64,355,383	1.48%
SSP	4,900	6,500	11,400	54,720	3.62%	65,200	268,432	333,632	0.03%
STA	82,800	-	82,800	1,116,220	2.40%	4,589,000	5,845,675	10,434,675	0.68%
STANLY	-	-	-	-	0.00%	-	10,600	10,600	0.01%
STARS001	-	-	-	-	0.00%	457,814	-	457,814	0.09%
STECON	5,000	-	5,000	37,500	0.05%	930,700	67,200	997,900	0.07%
STGT	248,100	-	248,100	1,701,050	6.38%	3,675,100	87,849	3,762,949	0.13%
STPI	-	-	-	-	0.00%	283,700	97,500	381,200	0.02%
SUPER	-	-	-	-	0.00%	4,205,600	38,020,600	42,226,200	0.15%
SUSCO	3,800	-	3,800	10,184	0.42%	-	1,650,500	1,650,500	0.17%
TAIWANA13	-	-	-	-	0.00%	100,000	-	100,000	0.01%
TAIWANH13	-	-	-	-	0.00%	40,000	-	40,000	0.01%
TASCO	51,000	-	51,000	759,940	3.43%	282,000	1,427,200	1,709,200	0.11%
TCAP	33,600	9,300	42,900	2,043,275	5.01%	572,200	3,441,628	4,013,828	0.38%
TFG	258,600	-	258,600	1,361,840	1.00%	2,440,100	2,539,100	4,979,200	0.09%
THANI	22,000	-	22,000	32,721	0.45%	-	29,088,255	29,088,255	0.47%
THCOM	101,600	-	101,600	928,380	1.33%	4,447,300	1,759,000	6,206,300	0.57%
THG	-	-	-	-	0.00%	1,090,000	1,773,901	2,863,901	0.34%
TIDLOR	-	-	-	-	0.00%	5,265,203	9,494,997	14,760,200	0.51%
TIPH	13,900	-	13,900	262,710	1.18%	-	1,315,000	1,315,000	0.22%
TISCO	185,500	34,100	219,600	21,218,575	4.76%	7,920,300	2,960,900	10,881,200	1.36%
TKC	-	-	-	-	0.00%	-	4,600	4,600	0.00%
TKN	-	-	-	-	0.00%	4,699,900	7,002,600	11,702,500	0.85%
TLI	134,700	-	134,700	1,656,790	1.33%	4,489,900	11,157,400	15,647,300	0.14%
TOA	50,300	-	50,300	516,640	1.46%	24,800	1,013,906	1,038,706	0.05%
TOP	346,600	-	346,600	8,649,760	3.29%	3,369,900	4,393,946	7,763,846	0.35%
TPILP	51,100	-	51,100	48,034	4.09%	3,362,200	8,123,400	11,485,600	0.06%
TPIPP	-	-	-	-	0.00%	65,700	2,979,898	3,045,598	0.04%
TQM	3,500	-	3,500	54,600	1.24%	4,800	1,098	5,898	0.00%
TRP	-	-	-	-	0.00%	-	29,800	29,800	0.01%
TRUE	-	-	-	-	0.00%	5,574,900	63,151,576	68,726,476	0.20%
TTA	16,100	-	16,100	68,034	1.44%	15,684,200	2,550,900	18,235,100	1.00%
TTB	11,062,200	5,606,300	16,668,500	29,684,014	7.11%	333,918,100	276,399,800	610,317,900	0.63%
TTCL	-	-	-	-	0.00%	-	1,900	1,900	0.00%
TTW	-	-	-	-	0.00%	78,000	3,999,600	4,077,600	0.10%
TU	74,000	27,000	101,000	1,080,710	1.38%	6,320,600	12,747,200	19,067,800	0.43%
TVO	9,100	3,000	12,100	276,600	1.92%	2,900	360,740	363,640	0.04%
UTP	-	-	-	-	0.00%	-	200	200	0.00%
VGI	125,600	261,500	387,100	882,588	0.87%	53,334,900	66,802,690	120,137,590	0.60%
WHA	1,621,000	1,301,700	2,922,700	8,865,950	4.04%	122,472,100	54,980,483	177,452,583	1.19%
WHAUP	26,500	-	26,500	88,512	1.35%	10,800	2,089,600	2,100,400	0.05%
WORK	-	-	-	-	0.00%	78,900	-	78,900	0.02%
XO	-	-	-	-	0.00%	30,000	35,400	65,400	0.02%
XPG	-	-	-	-	0.00%	19,167,400	-	19,167,400	0.18%

ข้อมูลการขายชอร์ตที่ยังไม่ได้ซื้อคืน (Outstanding Short Positions) เป็นข้อมูลรายวันที่ตลาดหลักทรัพย์ฯ ได้รับรายงานจากสมาชิก ซึ่งสมาชิกจะ
ปรับปรุงรายการเมื่อได้รับแจ้งข้อมูลการซื้อคืนหลักทรัพย์จากลูกค้าหรือเมื่อเกิน 60 วันนับจากวันที่ลูกค้าขายชอร์ต

- ไม่รวมรายการขายชอร์ตของสมาชิกที่เป็นผู้ร่วมคำนวณต้นทุน หรือผู้ดูแลสภาพคล่องของหน่วยลงทุนของกองทุนรวมอิทีเอฟเพื่อบัญชีบริษัทประเภทเพื่อกำไร
จากส่วนต่างของราคาหรือเพื่อดูแลสภาพคล่อง แล้วแต่กรณี
- ข้อมูลการขายชอร์ตที่ยังไม่ได้ซื้อคืน - หลักทรัพย์ที่ใช้หุ้นสามัญจะใช้นับจำนวนหลักทรัพย์จดทะเบียนกับ ตลท. แทนจำนวนหุ้นชำระแล้ว

ที่มา : set.or.th



April 2025				
Monday	Tuesday	Wednesday	Thursday	Friday
<p>28</p> <p>Last trading day TM-W1</p> <p>XD ADB @B0.02 AECNTS @B2.95 ALUCON @B12.00 AMARS @B0.02 APCO @B0.092 CIMBT @B0.04 LHFG @B0.03 MEB @B0.75 MTC @B0.25 PJV @B0.03 PROSPECT @B0.3050 QH @B0.06 SITHA @B0.04 SMART @B0.0485 TWPC @B0.057 UCB19 @B0.04 WHAUP @B0.1925 WIK @B0.04</p> <p>XE SSP-W2 1:21:1w @B16.529 (final, "SP")</p> <p>XR NEX 1 : 2:50n @B1.00 PROSPECT 1:0.6648n @B8.20</p>	<p>29</p> <p>Par change CHO B25par (from B5)</p> <p>XD BEIK @B0.22 BGC @B0.095 BUC @B0.56 COCOCO @B0.30 DDD @B0.03 HK01 @B0.04 HK13 @B0.04 IHL @B0.02 III @B0.20 INSURE @B10.00 KCC @B0.02787 KLINIQ @B0.75 LPH @B1.40 PCE @B0.15 READY @B0.30 RSP @B0.18 SAK @B0.15 SKR @B0.11 STEG19 @B0.04 SUN @B0.10 TEPA @B0.08 TPCH @B0.037 TPS @B0.20</p> <p>XE TM-W1 1:1w @B2.50 (final, "SP")</p> <p>XR SCN 3:1n @B0.50</p> <p>XW TVDH 8 : 1TVDH-W5</p> <p>Conversion MTW-W1 1:1w @B1.00 (final)</p>	<p>30</p> <p>Dellist MTW-W1</p> <p>XD APP @B0.13 AURA @B0.42 BS @B0.09 CAI @B0.10 GABLE @B0.2703 GYT @B7.40 HTC @B0.57 INET @B0.119 INETREIT @B0.0967 JUBILE @B0.14 KISS @B0.12 LH @B0.17 MALEE @B0.10 MENA @B0.03 MFEC @B0.50 MOONG @B0.1261 MOSHI @B0.30 MPJ @B0.30 NEO @B1.35 PDJ @B0.10 PREB @B3.20 RPC @B0.01 RPH @B0.18 SALEE @B0.012 SAUCE @B1.79 SCG @B0.05 SMT @B0.04 SSF @B0.3334 SYNEX @B0.34 THP @B1.00 TITLE @B0.05 TKS @B0.33</p> <p>XR VS 1:1n @B0.40</p> <p>XW PROUD 4 : 1 PROUD-W3</p>		

May 2025					
Monday	Tuesday	Wednesday	Thursday	Friday	
			<p>1</p> <p>Co's symbol change Nqem Tid Lor (IDLOR) > Nqem Tid Lor (NTL)</p> <p>XD AAI @B0.2701 BCH @B0.28 BEB @B0.24 CENTEL @B0.59 CHAYO @B0.0013889 CHAYO 40 : 1std CIVIL @B0.02 CPR @B0.078 EASTW @B0.01 EYH @B0.27 FE @B12.00 FPI @B0.04 HARN @B0.12 IND @B0.0862 KXP @B2.75 MCA @B0.045 MFC @B1.05 PACCO @B0.10 PMD @B0.355 ROJNA @B0.50 SABINA @B0.65 SC @B0.11 SND @B0.0625 SSP @B0.20 TC @B0.30 TKC @B0.20 UBA @B0.10 VRANDA @B0.125</p> <p>XR BRI 1:1n @B2.50</p> <p>XW ASW 10 existing: 1ASW-W3 BRI 4:1BRI-W1 CHAYO 9:1 CHAYO-W4</p>		<p>2</p>
			<p>6</p> <p>PUBLIC HOLIDAY (Substitution for Coronation Day)</p>		
	<p>5</p> <p>XD ACG @B0.0286 ARRCOW @B0.25 ASIAN @B0.5903 BAY @B0.45 BEC @B0.04 BKGI @B0.05 BRK @B0.50 CHG @B0.05 COLOR @B0.05 CPALL @B1.35 CRC @B0.60 CSS @B0.04 D @B0.045 FLOYD @B0.08 FTE @B0.12 HERMES80 @B0.04 IVL @B0.175 KCG @B0.41 KUN @B0.01 KUN 25 : 1std KYM @B0.07 LSE @B0.05 LOREAL90 @B0.04 LPH @B0.10 MEDZE @B0.08 MITSB @B0.015 NAT @B0.13 NCP @B0.068 NETBAY @B1.1793 NKT @B0.15 NL @B0.04 NYT @B0.42 ONEE @B0.09 ORN @B0.02 PCSGH @B0.15 PHG @B0.50 PMC @B0.02881 PMC 38 : 1std PRAPAT @B0.03 PRAPAT 10 existing: 1std PRM @B0.24 RBF @B0.175 ROCK @B1.00 SICT @B0.084 SO @B0.18 SPRME @B0.11 TACC @B0.19 TBN @B0.19 TGE @B0.00318 TMAN @B0.20 TNL @B0.40 TPBI @B0.30 TRT @B0.24 VENTURE19 @B0.04 WINNER @B0.09 WP @B0.30</p> <p>Last trading day BC-W2 EFORL-W6</p>	<p>6</p> <p>XD AMARIN @B0.06 AMATAV @B0.05 AP @B0.50 APO @B0.04 ASEFA @B0.14 AU @B0.33 AYUD @B1.67 BPS @B0.0125 BTC @B0.0125 BTNC @B0.20 CKP @B0.085 CSR @B1.91 EASON @B0.06 ESTAR @B0.01 ICC @B0.63013698631 ICC 2:7037037037 : 1std ILINK @B0.42 JDF @B0.08 KTMS @B0.0233 KJMWEL @B0.05 M @B1.00 MATI @B0.10 MGT @B0.07 MINT @B0.35 NINCL @B0.06 NOBLE @B0.104 OCC @B0.08 PCC @B0.14 PPM @B0.05 PR9 @B0.25 PRAKIT @B0.70 SBJ @B1.50 SELIC @B0.038 SJKW @B0.28 SK @B0.05 SM @B0.03 SHNP @B0.35 SPALI @B0.85 SWC @B0.125 TATG @B0.07 TJI @B0.50 TOPP @B4.91 TPCS @B0.25 TRP @B0.20 TRU @B0.30 VIEHA @B0.05 WHA @B0.1237</p> <p>XE BC-W2 1:1w @B2.00 (final, "SP") EFORL-W6 1:1w @B2.50 (final, "SP")</p> <p>XW BC 10 :1BC-W3 BC 5 :1BC-W4 NOBLE 2 :1NOBLE-W3</p>	<p>7</p> <p>XD AKP @B0.037 ALLY @B0.11 AWO @B0.075 BAFS @B0.20 BAREIT @B0.1950 BR @B0.02 CCP @B0.01 CH @B0.10 CPF @B0.55 HPT @B0.0223 HUMAN @B0.18 KAMART @B0.11 MODERN @B0.18 OSP @B0.30 PN @B0.76 SAFE @B0.02 SAWAD @B0.04 SAWAD 10 :1std SCAP @B0.0023 SCAP 50 :1std SEAFCC @B0.03 SHANG @B1.00 SORKON @B0.25 SPC @B1.60 SPI @B0.20 SPI 2 :1std TAN @B0.33 TEAMG @B0.14 TPAC @B0.38</p>	<p>8</p> <p>XD CPAXT @B0.53 GTB @B0.05 ILM @B0.75 NEW @B1.50 PB @B1.01 SENA @B0.111238 SENK @B0.00573 SSSC @B0.165 TFMAMA @B2.52 TOA @B0.27 WACCAL @B0.60</p> <p>XW ORI 4:1ORI-W2</p> <p>Conversion TTB-W1 1:1w @B0.95 (final)</p>	

url: set.or.th

SET ESG Ratings

ระดับคะแนนรวม 90-100 = AAA

ระดับคะแนนรวม 80-89 = AA

ระดับคะแนนรวม 65-79 = A

ระดับคะแนนรวม 50-64 = BBB

บริษัทจดทะเบียนที่ได้รับการประกาศผลประเมินหุ้นยั่งยืน SET ESG Ratings เป็นบริษัทที่มีการนำแนวคิดด้านความยั่งยืนเข้าเป็นส่วนหนึ่งในกระบวนการดำเนินธุรกิจ โดยคำนึงถึงการบริหารความเสี่ยงและเตรียมพร้อมรับความเสี่ยงที่เกิดขึ้นใหม่ (Emerging Risks) พร้อมรับมือกับปัจจัยการเปลี่ยนแปลงด้านสังคมและสิ่งแวดล้อม เพื่อขีดความสามารถในการแข่งขัน และให้ความสำคัญกับผู้มีส่วนได้เสียทุกภาคส่วน

การกำกับดูแลกิจการของบริษัทจดทะเบียน (CGR)

ระดับคะแนน 5 (90-100) : ดีเลิศ

ระดับคะแนน 4 (80-89) : ดีมาก

ระดับคะแนน 3 (70-79) : ดี

ไม่ปรากฏชื่อในรายงาน CGR : -

การสำรวจและให้คะแนนของ CGR จะพิจารณาจากข้อมูลของบริษัทจดทะเบียนเปิดเผยต่อสาธารณะ เช่น รายงานประจำปี แบบแสดงรายการข้อมูลประจำปี ที่นำส่งสำนักงานคณะกรรมการ ก.ล.ด. หนังสือนัดประชุมและรายงานการประชุมผู้ถือหุ้น ข้อมูลเกี่ยวกับบริษัทที่เผยแพร่ผ่านตลาดหลักทรัพย์ฯ และสำนักงานคณะกรรมการ ก.ล.ด. ข้อมูลอื่นๆ ที่เปิดเผยต่อสาธารณะ เช่น เว็บไซต์บริษัท เป็นต้น โดยจะพิจารณาเฉพาะข้อมูลตั้งแต่เดือนมกราคมของปีก่อนปี ที่ทำการสำรวจ จนถึงวันที่ประกาศผลของปีทำการสำรวจเท่านั้น เพื่อสะท้อนให้เห็นพัฒนาการของการกำกับดูแลกิจการของบริษัทจดทะเบียนไทยอย่างชัดเจนมากที่สุด ดังนั้นบริษัทจดทะเบียนจึงควรเปิดเผยข้อมูลการปฏิบัติตามหลักการกำกับดูแลกิจการสู่สาธารณชนในเอกสารเผยแพร่ของบริษัทหรือเว็บไซต์ รวมทั้งช่องทางต่างๆ ให้มากที่สุด และควรจัดทำเอกสารทั้งภาษาไทยและภาษาอังกฤษ ซึ่งเป็นประโยชน์ต่อบริษัททั้งในแง่ของการมีผลการประเมินที่ดีขึ้น และเป็นข้อมูลสำหรับการตัดสินใจลงทุนของนักลงทุน นักวิเคราะห์ และผู้สนใจ อีกทั้งเป็นการช่วยเพิ่มความเชื่อมั่นที่มีต่อบริษัทมากยิ่งขึ้นด้วย

การป้องกันการมีส่วนเกี่ยวข้องคอร์รัปชันในตลาดทุนไทย (Anti-Corruption)

เข้าร่วมปฏิบัติของภาคเอกชนไทยในการต่อต้านการทุจริต (Thailand's Private Sector Collective Action Coalition Against Corruption: CAC)

โครงการที่ได้รับการสนับสนุนการจัดทำโดยรัฐบาลและสำนักงานคณะกรรมการป้องกันและปราบปรามการทุจริตแห่งชาติ (ป.ป.ช.) โดยโครงการนี้เริ่มดำเนินการโดยความร่วมมือของ 8 องค์กรชั้นนำ อันได้แก่ สมาคมส่งเสริมสถาบันกรรมการบริษัทไทย หอการค้าไทย หอการค้านานาชาติ สมาคมบริษัทจดทะเบียนไทย สมาคมธนาคารไทย สภาธุรกิจตลาดทุนไทย สภาอุตสาหกรรมแห่งประเทศไทย และสภาอุตสาหกรรมท่องเที่ยวแห่งประเทศไทย ซึ่งมีวัตถุประสงค์เพื่อผลักดันให้เกิดการต่อต้านการทุจริตในวงกว้าง นอกจากนี้ คณะกรรมการเข้าร่วมปฏิบัติฯ ยังได้แต่งตั้งให้สมาคมส่งเสริมสถาบันกรรมการบริษัทไทย ทำหน้าที่เป็นเลขานุการและองค์กรสนับสนุนดำเนินโครงการ

ก.ล.ด. ได้ดำเนินมาตรการอย่างต่อเนื่องในการสนับสนุนให้บริษัทจดทะเบียน และผู้ประกอบการซึ่งเป็นตัวกลางในการให้บริการในตลาดทุน (ได้แก่ บริษัทหลักทรัพย์ บริษัทหลักทรัพย์จัดการกองทุน และผู้ประกอบการสัญญาซื้อขายล่วงหน้า) มีนโยบายและให้ความสำคัญกับการป้องกันการมีส่วนเกี่ยวข้องคอร์รัปชันอย่างจริงจัง โดยส่งเสริมให้บริษัทจดทะเบียนและผู้ประกอบการเข้าร่วมโครงการเข้าร่วมปฏิบัติของภาคเอกชนไทยในการต่อต้านการทุจริต (THAILAND'S PRIVATE SECTOR COLLECTIVE ACTION COALITION AGAINST CORRUPTION: "CAC") ซึ่งดำเนินการโดยสมาคมส่งเสริมสถาบันกรรมการบริษัทไทย (THAI INSTITUTE OF DIRECTORS)

Security	CG Report	SET ESG Ratings	CAC Anti-Corruption	Security	CG Report	SET ESG Ratings	CAC Anti-Corruption	Security	CG Report	SET ESG Ratings	CAC Anti-Corruption	Security	CG Report	SET ESG Ratings	CAC Anti-Corruption	Security	CG Report	SET ESG Ratings	CAC Anti-Corruption	Security	CG Report	SET ESG Ratings	CAC Anti-Corruption
24CS				CH	4			I2				NATION				SAF				TGH	5	A	Yes
2S	4		Yes	CHAO	3			ICC	5		Yes	NC	4		Yes	SAFARI	-	-	-	TGPRO	5		
3K-BAT	-	-	-	CHARAN	3			ICHI	5	A	Yes	NCAP	4		Yes	SAFE	-	-	-	TH	-	-	-
A	-	-	-	CHASE	5			ICN	3			NCH	5			SAK	5	A	Yes	THAI	-	-	-
A5	3			CHAYO	3			IFS	4		Yes	NCL	4			SALEE	3			THANA	5	BBB	
AAI	4		Yes	CHIEWA	5		Yes	IHL	-	-		NCP	-	-		SAM	-	-		THANI	5	AA	Yes
AAV	5			CHG	-	-		IG	3			NDR	4	A		SAMART	5			THCOM	5	AAA	Yes
ABM	5			CHIC	3			III	5	BBB	Yes	NEO	-	-		SAMCO	3			THE	-	-	-
ACAP	-	-	-	CHO	-	-		ILINK	5		Yes	NEP	-	-	Yes	SAMTEL	5			THG	5		
ACC	-	-	-	CHOTI	3		Yes	ILM	5	BBB	Yes	NER	5	A	Yes	SANKO	3			THP	5	A	Yes
ACE	5	AA		CHOW	5			IMH	3			NETBAY	-	-		SAPPE	4	BBB	Yes	THMUJ	-	-	-
ACG	-	-	-	CI	4		Yes	IND	5			NEW	-	-		SAT	5	AA	Yes	THRE	5		Yes
ADD	4	A	Yes	CIG	4		Yes	INET	5			SEWS	-	-		SAUCE	-	-		THREL	5	A	Yes
ADD	3			CIMBT	5		Yes	INGRS	-	-		NEX	-	-		SAV	5			TIDLOR	-	-	Yes
ADVANC	5	AAA	Yes	CITY	3			INOX	-	-	Yes	NFC	-	-		SAWAD	5	BBB		TIGER	-	-	-
ADVCE	-	-	-	CIVIL	5			INSET	5			NKI	5		Yes	SAWANG	-	-		TIPCO	-	-	Yes
AE	5		Yes	OK	5	A		INSURE	4		Yes	NL	-	-		SC	5	AA	Yes	TIPH	5		Yes
AEONTS	4			OKP	5	AAA		INTUCH	5	AA	Yes	NWCL	-	-		SCAP	5			TISCO	4	AAA	Yes
AF	5		Yes	QM	4			IP	5			NOBLE	5	AA	Yes	SCB	5	AA	Yes	TITLE	-	-	-
AFC	-	-	-	OMAN	-	-		IRC	5	A		NOK	-	-		SCC	5	AAA	Yes	TK	5		-
AGE	5	BBB		CMC	3		Yes	IRCP	3			NOVA	3			SCCC	5	AA	Yes	TKC	-	-	-
AH	5	A	Yes	CMO	-	-		IRPC	5	AA	Yes	NPX	-	-		SCG	5	A	Yes	TKN	4		Yes
AHC	4			CMR	-	-		IT	5			NRF	5	A	Yes	SCGD	5			TKS	5	A	Yes
AI	-	-	Yes	CNT	5			ITC	-	-		NRL	5	SCGP		SCGP	5	AAA	Yes	TKT	5		Yes
AIE	3			COCCO	4			ITD	-	-		NTSC	5			SCI	3			TU	-	-	-
AIRA	4		Yes	COLOR	5	A		ITEL	5	A	Yes	NTV	3			SCL	-	-		TM	5		-
AIT	5			COM7	5	A	Yes	ITNS	-	-		NUSA	-	-		SCM	5		Yes	TMC	3		-
AJ	5	AAA	Yes	COMAN	4			ITTHI	5			NV	3			SCN	5		Yes	TMD	4		Yes
AJA	-	-	-	CPALL	5	AAA	Yes	IVL	5	AA	Yes	NVD	5	AA		SCP	-	-		TMI	3		-
AKP	-	-	Yes	CPANEL	3			J	3			NWR	5			SCS	-	-		TMLL	5		Yes
AKR	5			CPAXT	5	AAA	Yes	JAK	5			NYT	5	A		SE	3			TMT	5	AA	Yes
AKS	-	-	-	CPF	5	AAA	Yes	JAS	5		Yes	OCC	5		Yes	SEAF	5			TMW	-	-	-
ALLA	5			CPH	-	-		JCK	4			OGC	3		Yes	SEAOL	5		Yes	TNDT	5		-
ALPHA	-	-	-	CPI	4		Yes	JCKH	3			OHTL	-	-		SECURE	4			TNH	-	-	-
ALT	5			CPL	5		Yes	JCT	-	-		OKJ	-	-		SE-ED	3		Yes	TNTY	5		Yes
ALLCON	3			CPN	5	AA	Yes	JDF	4			ONEE	-	-		SEL	5			TNL	5		Yes
AMA	5		Yes	CPR	-	-		JKN	-	-		OR	5	AAA	Yes	SELIC	5	A	Yes	TNP	3		Yes
AMANA	-	-	Yes	CPT	-	-		JMART	4			ORI	5	AA	Yes	SENA	5		Yes	TNPC	-	-	-
AMARC	-	-	-	CPW	5		Yes	JMT	3			ORN	-	-		SENX	5		Yes	TNR	4		Yes
AMARIN	5			CRANE	-	-		JPARK	3			OSP	5	AA	Yes	SFLEX	4		Yes	TOA	5	A	-
AMATA	5	AAA	Yes	CRC	5	AAA	Yes	JR	3		Yes	PACO	3			SFT	4			TOG	5	A	Yes
AMATAV	5	AA	Yes	CRD	5			JSP	3			PAF	-	-		SAG	-	-	Yes	TOP	5	AAA	Yes
AMC	3			CREDT	5			JTS	5	BBB	Yes	PANEL	3			SGF	5			TOPP	3		Yes
AMR	3			CSC	5	BBB	Yes	JUBILE	3			PAP	5	A	Yes	SGP	5	AA	Yes	TPA	4		Yes
ANAN	5			CSP	3			K	5			PATO	4		Yes	SHANG	-	-		TPAC	5		-
ANI	-	-	-	CSR	-	-		KAMART	-	-		PB	5	AA	Yes	SHR	5	A		TPBI	5	AA	-
AOT	5	A		CSS	4			KASET	-	-	Yes	PCC	5			SIAM	-	-		TPCH	4		-
AIP	5	AA	Yes	CTW	5			KBAN	5	AA	Yes	PCG	5			SICE	5	A		TPCS	4		BBB
APCO	4			CV	-	-	Yes	KBS	3			PCSGH	5	BBB	Yes	SIEM	3			TPIL	5	AA	Yes
APCS	4		Yes	CWT	-	-		KC	-	-		PDG	4		Yes	SINGER	3			TPIPP	5	AA	-
APO	-	-	-	D	-	-		KCAR	3		Yes	PDJ	5		Yes	SINO	4			TPL	-	-	-
APP	-	-	-	DCC	5		Yes	KCC	5		Yes	PEACE	-	-		SIRI	5	AA	Yes	TPLAS	4		Yes
APURE	4			DDON	-	-		KCE	5		Yes	PEER	5	A		SIS	5		Yes	TPOLY	4		-
AQUA	-	-	-	DDD	5			KCG	5			PERM	-	-		SISB	3			TPP	-	-	-
ARIN	3			DELTA	5		Yes	KCM	-	-		PF	-	-		SITHAI	5	A	Yes	TPS	5		-
ARIP	4			DEMCO	5	A	Yes	KDH	-	-		PG	5		Yes	SJWD	5	AA		TOM	5	BBB	-
ARROW	4	BBB		DEXON	3			KEX	5	BBB		PHG	3			SK	-	-		TOR	5		-
AS	-	-	Yes	DHOUSE	-	-		KGEN	-	-	Yes	PHOL	5	A	Yes	SKE	5			TR	-	-	-
ASAP	-	-	-	DIMET	-	-	Yes	KGI	4		Yes	PICO	-	-		SKN	3			TRC	-	-	-
ASEFA	3			DITTO	5			KIAT	3			PIKO	-	-	Yes	SMO	5		Yes	TRTN	-	-	-
ASIA	3			DMT	5	A	Yes	KISS	3			PIN	3			SKY	3			TRP	5		-
ASIAN	4		Yes	DOD	3			KJL	4			PJW	4	A		SLP	-	-		TRT	4		Yes
ASIMAR	5			DOHOME	5		Yes	KK	3			PK	-	-	Yes	SM	5		Yes	TRU	3		Yes
ASK	5		Yes	DPAINT	3			KKC	-	-		PL	-	-	Yes	SMART	-	-		TRUBB	5		-
ASN	3			DRT	5	AA	Yes	KKP	5	BBB	Yes	PLANS	5	AA	Yes	SMT	3			TRUE	5		Yes
ASP	5		Yes	DTCENT	4			KLNQ	5			PLANET	-	-		SMT	3		Yes	TRV	5		-
ASW	5	A	Yes	DTCI	-	-		KOOL	-	-		PLAT	5		Yes	SMP	5	AA	Yes	TSC	5	A	Yes
ATP30	4			DUSIT	5		Yes	KSL	5	BBB	Yes	PLE	-	-		SMT	4			TSE	-	-	-
AU	-	-	-	DV8	3			KTB	5	AAA	Yes	PLT	-	-		SNC	5	A	Yes	TSI	-	-	Yes
AUCT	4			EA	-	-	Yes	KTC	5	AAA	Yes	PLUS	5			SNNP	5			TSR	-	-	-
AURA	5			EASON	3			KTIS	4			PM	5	A	Yes	SNP	5	A	Yes	TSTE	5		Yes
AWC	5	A	Yes	EASTW	5	AA	Yes	KTMS	5			PMO	-	-		SO	-	-		TSYH	-	-	-
AYUD	4		Yes	ECF	5		Yes	KUMWEL	5	A		PMTA	-	-		SOLAR	-	-		TTA	5	AA	-
B	5		Yes	ECL	5			KUN	4			POLAR	-	-		SONIC	5			TTB	5	AA	Yes
B52	-	-	-	EE	3			KWC	3			POLY	4			SORKON	3		Yes	TTCL	5	A	Yes
BA	4	BBB		EFORL	3			KWI	-	-		PORT	5			SPA	-	-		TTI	-	-	-
BAFS	5	AA	Yes	EGCO	5	AA	Yes	KWM	-	-		PPM	-	-		SPACK	-	-	Yes	TTT	-	-	-
BAM	5		Yes	EKH	5			KYE	5			PPK	5	A	Yes	SPALI	5	AA	Yes	TTTP	5	AA	-
BANPU	5	AAA	Yes	EMC	-	-		L&E	4		Yes	PPM	-	-	Yes	SPC	5		Yes	TU	5		Yes
BAY	5	AAA	Yes	EP	-	-	Yes	LALIN	5			PPS	5	AA	Yes	SPCG	4			TURTLE	4		Yes
BBGI	5	AA	Yes	EPG	5	AA	Yes	LANNA	5		Yes	PGS	4			SPG	3			TVDH	5	BBB	Yes
BBIK	4			ERW	5	A	Yes	LDC	3			PR9	5	AAA	Yes	SPI	5	A	Yes	TVH	4		-
BBL	5	AA	Yes	ESTAR	3			LEE	-	-		PRAKIT	-	-		SPRC	5		Yes	TVO	5	AA	Yes
BC	4			ETC	5	AA	Yes	LEO	3			PRAPAT	3			SPREME	5			TVT	5		-
BCH	5	AA	Yes	ETE	5		Yes	LH	5	A	Yes	PREB	4		Yes	SPVI	4			TWP	-	-	-
BCP	5	AAA	Yes	ETL	3			LHFG	5	BBB	Yes	PRECHA	-	-		SQ	-	-		TWPC	5	A	Yes
BPCG	5	AA	Yes	EURO	-	-		LHK	4		Yes	PRG	5		Yes	SR	5			TWZ	-	-	-
BCT	-	-	-	EVER	4			LIT	5	BBB		PRI	3			SRICHA	-	-	Yes	TYCN	-	-	-
BDM5	5	AA		FAD	-	-		LOXLEY	5			PRIME	5			SRS	-	-		UAC			